

ZÁKLADNÍ ČÁST

CELKOVÁ TABULKA 1993–2022

TÝM	S	U	V	R	P	V/P	P/P	V/SN	P/SN	VG	OG	VG/U	OG/U	B	%
SPARTA	29	1484	836	87	561	73	58	46	51	4860	3795	3,27	2,56	2405	59,27
HRADEC KRÁLOVÉ	10	516	287	11	218	29	21	24	31	1445	1271	2,80	2,46	858	56,69
LIBEREC	20	1044	573	20	451	64	53	43	47	2979	2683	2,85	2,57	1732	55,84
TRINEC	27	1396	733	64	599	58	42	42	66	4328	3882	3,10	2,78	2152	54,80
PLZEŇ	29	1484	743	110	631	57	61	51	51	4368	4054	2,94	2,73	2185	53,77
VSETÍN	13	656	307	84	265	19	11	2	1	1868	1726	2,85	2,63	823	53,20
SLAVIA	21	1072	525	89	458	51	27	35	32	3112	2934	2,90	2,74	1530	53,13
ZLÍN	29	1484	727	91	666	54	63	65	42	4201	4163	2,83	2,81	2106	52,06
VÍTKOVICE	29	1484	712	111	661	57	58	54	38	4184	4037	2,82	2,72	2093	51,72
ZNOJMO	10	520	240	43	237	29	23	11	11	1376	1410	2,65	2,71	741	50,29
ČESKÉ BUDĚJOVICE	21	1068	487	98	483	33	41	31	24	3026	2948	2,83	2,76	1409	50,19
PARDOBICE	29	1484	696	84	704	45	72	33	53	4296	4176	2,89	2,81	2082	49,73
KOMETA	14	720	348	5	367	31	35	41	38	1937	2028	2,69	2,82	1042	48,68
LITVÍNŮV	29	1484	661	101	722	53	60	65	42	4100	4313	2,76	2,91	1929	47,94
OLOMOUC	12	600	265	36	299	32	28	21	24	1463	1629	2,44	2,72	761	47,17
MLADÁ BOLESLAV	12	628	288	0	340	24	37	36	36	1645	1719	2,62	2,74	855	45,86
KLADNO	22	1120	433	89	598	45	43	30	30	2955	3508	2,64	3,13	1261	42,63
KARLOVY VARY	24	1252	483	64	705	52	67	42	54	3211	3760	2,56	3,00	1503	41,13
CHOMUTOV	6	312	119	0	193	20	20	17	20	745	996	2,39	3,19	360	38,14
JIHLAVA	8	388	107	54	227	6	10	2	2	924	1299	2,38	3,35	294	34,54
HAVÍŘOV	4	208	59	18	131	8	7	0	0	513	781	2,47	3,75	180	32,69
JINDŘICHŮV HRADEC	1	44	10	6	28	1	1	0	0	107	193	2,43	4,39	26	29,55
OPAVA	3	156	32	23	101	0	0	0	0	323	572	2,07	3,67	87	27,88
ÚSTÍ NAD LABEM	1	52	13	0	39	3	6	4	2	107	196	2,06	3,77	40	25,00

Seřazeno podle procentuální úspěšnosti.

LEGENDA: S – sezony, U – utkání, V – výhry, R – remízy, P – prohry, V/P – výhry v prodloužení, P/P – prohry v prodloužení, V/SN – výhry v nájezdech, P/SN – prohry v nájezdech, VG – vstřelené góly, OG – obdržené góly, VG/U – průměr vstřelených gólů na utkání, OG/U – průměr obdržných gólů na utkání, B – body, % – celková procentuální úspěšnost v utkáních základní části.

VÍTĚZOVÉ ZÁKLADNÍ ČÁSTI

29 SEZON

SEZONA	TÝM	TRENÉR
1993/94	KLADNO	JAN NELIBA
1994/95	VSETÍN	HORST VALÁŠEK
1995/96	SPARTA	FRANTIŠEK VÝBORNÝ
1996/97	VSETÍN	JAN NELIBA
1997/98	VSETÍN	ZDISLAV TABARA
1998/99	VSETÍN	ZDISLAV TABARA
1999/00	SPARTA	FRANTIŠEK VÝBORNÝ
2000/01	VSETÍN	ZDISLAV TABARA / JAN NELIBA*
2001/02	SPARTA	VÁCLAV SÝKORA
2002/03	PARDOBICE	MILOŠ ŘÍHA ST.
2003/04	PARDOBICE	MILOŠ ŘÍHA ST.
2004/05	ZLÍN	ERNEST BOKROŠ
2005/06	LIBEREC	JOSEF PALEČEK
2006/07	LIBEREC	JOSEF PALEČEK
2007/08	ČESKÉ BUDĚJOVICE	JOSEF JANDAČ
2008/09	SLAVIA	VLADIMÍR RŮŽIČKA
2009/10	PLZEŇ	MARIAN JELÍNEK
2010/11	TRINEC	PAVEL MAREK
2011/12	SPARTA	JOSEF JANDAČ
2012/13	ZLÍN	ROSTISLAV VLACH
2013/14	SPARTA	JOSEF JANDAČ
2014/15	TRINEC	JIRÍ KALOUS
2015/16	LIBEREC	FILIP PEŠÁN
2016/17	LIBEREC	FILIP PEŠÁN
2017/18	PLZEŇ	MARTIN STRAKA
2018/19	LIBEREC	FILIP PEŠÁN
2019/20	LIBEREC	PATRIK AUGUSTA
2020/21	SPARTA	MILOSLAV HOŘAVA / JOSEF JANDAČ*
2021/22	HRADEC KRÁLOVÉ	TOMÁŠ MARTINEC

Od sezony 2009/10 získává nejlepší tým základní části formální ocenění: Pohár prezidenta Českého svazu ledního hokeje, resp. Českého hokeje (od roku 2018).

* Tabara a Neliba (Vsetín 2000/01), resp. Hořava a Jandač (Sparta 2020/21) vedli tým jako dva hlavní trenéři s rovnocennými kompetencemi a odpovědností.



Hradec Králové vytvořil ve své jubilejní 10. sezoně v ELH klubové rekordy – mj. v počtu výher (40) či získaných bodů (116) – a poprvé v historii získal Prezidentský pohár.

Stanislav Souček

KONEČNÉ POŘADÍ

NEJVÍCE PRVENSTVÍ V ZÁKLADNÍ ČÁSTI*:

6 - Liberec, 2005/06, 2006/07, 2015/16, 2016/17, 2018/19, 2019/20

6 - Sparta, 1995/96, 1999/00, 2001/02, 2011/12, 2013/14, 2020/21

5 - Vsetín, 1994/95, 1996/97, 1997/98, 1998/99, 2000/01

2 - Pardubice, 2002/03, 2003/04

2 - Zlín, 2004/05, 2012/13

2 - Třinec, 2010/11, 2014/15

2 - Plzeň, 2009/10, 2017/18

* Podrobněji viz tabulka **Vítězové základní části**.

NEJVÍCE BODŮ, SEZONA (TŘÍBODOVÝ SYSTÉM):

118 - Liberec, 2015/16, 52 kol, průměr 2,27 bodu na zápas

→ **116** - Hradec Králové**, 2021/22, 56 kol, průměr 2,07 bodu na zápas

→ **112** - Třinec**, 2021/22, 56 kol, průměr 2,00 bodu na zápas

111* - Pardubice, 2002/03, 52 kol, průměr 2,13 bodu na zápas

110 - Sparta, 2013/14, 52 kol, průměr 2,12 bodu na zápas

110 - Sparta, 2015/16, 52 kol, průměr 2,12 bodu na zápas

* 11. 2. 2003 vedení ELH zpětně odečetlo Pardubicím 3 body za pozitivní dopingový nález obránce Michaela Vyhlídalá (6. kolo SLA-PCE 1:3). Na ledě Pardubice získaly 114 bodů.

** V sezoně 2021/22 figurovalo v základní části ELH poprvé v historii 15 týmů: každý absolvoval 56 utkání (celkem 60 kol včetně volných losů). Tato poznámka se vztahuje i na další výkony z uvedeného ročníku.

→ Modrá šipka u příslušného řádku označuje rekordy (výkony), které se změnil v sezoně 2021/22 - platí pro všechny statistické přehledy v Knize rekordů ELH.

NEJVÍCE BODŮ - DOMA, SEZONA (TŘÍBODOVÝ SYSTÉM):

73 - Liberec, 2013/14, 26 utkání, 69 % z celkem 106 bodů

69 - Pardubice, 2002/03, 26 utkání, 62 % z celkem 111 bodů

67 - Sparta, 2013/14, 26 utkání, 62 % z celkem 110 bodů

NEJVÍCE BODŮ - VENKU, SEZONA (TŘÍBODOVÝ SYSTÉM):

→ **54 - Hradec Králové**, 2021/22, 28 utkání, 47 % z celkem 116 bodů

→ **54 - Třinec**, 2021/22, 28 utkání, 48 % z celkem 112 bodů

52 - Liberec, 2015/16, 26 utkání, 44 % z celkem 118 bodů

51 - Sparta, 2011/12, 26 utkání, 48 % z celkem 107 bodů

51 - Sparta, 2020/21, 26 utkání, 47 % z celkem 108 bodů

NEJVÍCE BODŮ, SEZONA (DVOUBODOVÝ SYSTÉM*):

78 - Vsetín, 1998/99, 52 kol, průměr 1,50 bodu na zápas

76 - Sparta, 1999/00, 52 kol, průměr 1,46 bodu na zápas

75 - Vsetín, 1996/97, 52 kol, průměr 1,44 bodu na zápas

* Dvoubodový systém – dva body za výhru, jeden za remízu, žádný za prohru (vč. porážky v prodloužení v letech 1993–1996) - platil v ELH v období 1993–2000; od sezony 2000/01 se vítězi utkání v základní hrací době udělují body tři.

NEJMÉNĚ BODŮ, SEZONA (TŘÍBODOVÝ SYSTÉM):

20* - Havířov, 2002/03, 52 kol, průměr 0,38 bodu na zápas

24 - Jihlava, 2004/05, 52 kol, průměr 0,46 bodu na zápas

27 - Chomutov, 2013/14, 52 kol, průměr 0,52 bodu na zápas

32 - Vsetín, 2005/06, 52 kol, průměr 0,62 bodu na zápas

33** - Mladá Boleslav, 2010/11, 52 kol, průměr 0,63 bodu na zápas

33 - České Budějovice, 2020/21, 52 kol, průměr 0,63 bodu na zápas

* 20. 2. 2003 vedení ELH zpětně odečetlo Havířovu 3 body za pozitivní dopingový nález útočníka Martina Lamicha (32. kolo PLZ-HAV 4:5). Na ledě Havířov získal 23 bodů.

** 19. 11. 2010 odebral tehdejší ředitel ELH Stanislav Šulc Mladé Boleslavi 22 bodů za start hráčů s neplatnými registracemi (Plzní odečteno 19 a Kladnu 6 bodů). Na ledě Mladá Boleslav získala 55 bodů.

NEJMÉNĚ BODŮ, SEZONA (DVOUBODOVÝ SYSTÉM):

22 - Opava, 1997/98, 52 kol, průměr 0,42 bodu na zápas

23 - Kometa, 1995/96, 40 kol, průměr 0,58 bodu na zápas

26 - Jindřichův Hradec, 1993/94, 44 kol, průměr 0,59 bodu na zápas

VÝHRY

NEJVÍCE VÝHER, SEZONA:

41 - Liberec, 2015/16, 79 % z 52 utkání

→ **40 - Hradec Králové**, 2021/22, 71 % z 56 utkání

37* - Pardubice, 2002/03, 71 % z 52 utkání

37 - Sparta, 2015/16, 71 % z 52 utkání

→ **37 - Třinec**, 2021/22, 66 % z 56 utkání

36 - Třinec, 2014/15, 69 % z 52 utkání

36 - Litvínov, 2014/15, 69 % z 52 utkání

* 11. 2. 2003 vedení ELH zpětně odečetlo Pardubicím 3 body a přisoudilo skóre 0:5 (prohru) za pozitivní dopingový nález obránce Michaela Vyhlídalá (6. kolo SLA-PCE 1:3). Na ledě Pardubice nasbíraly 38 výher.

NEJVÍCE VÝHER - DOMA, SEZONA:

24 - Liberec, 2005/06, 26 utkání, úspěšnost 94 %

23 - Pardubice, 2002/03, 26 utkání, úspěšnost 88 %

23 - Liberec, 2006/07, 26 utkání, úspěšnost 85 %

23 - České Budějovice, 2006/07, 26 utkání, úspěšnost 83 %

23 - Sparta, 2015/16, 26 utkání, úspěšnost 85 %

23 - Liberec, 2015/16, 26 utkání, úspěšnost 85 %

NEJVÍCE VÝHER - VENKU, SEZONA:

→ **19 - Hradec Králové**, 2021/22, 28 utkání, úspěšnost 64 %

18 - Liberec, 2015/16, 26 utkání, úspěšnost 67 %

18 - Plzeň, 2018/19, 26 utkání, úspěšnost 62 %

17 - Vsetín, 1996/97, 26 utkání, úspěšnost 71 %

17 - Sparta, 2011/12, 26 utkání, úspěšnost 65 %

17 - Třinec, 2014/15, 26 utkání, úspěšnost 64 %

17 - Liberec, 2020/21, 26 utkání, úspěšnost 60 %

17 - Třinec, 2021/22, 28 utkání, úspěšnost 64 %

NEJVÍCE VÝHER V ZÁKLADNÍ HRACÍ DOBĚ, SEZONA:

34 - Vsetín, 1996/97, 52 utkání

34 - Sparta, 1999/00, 52 utkání

34 - Sparta, 2013/14, 52 utkání

33 - Vsetín, 1997/98, 52 utkání

33 - Vsetín, 1998/99, 52 utkání

33 - Pardubice, 2002/03, 52 utkání

33 - Liberec, 2015/16, 52 utkání

NEJMÉNĚ VÝHER, SEZONA:

6* - Havířov, 2002/03, 52 utkání, úspěšnost 12 %

6 - Jihlava, 2004/05, 52 utkání, úspěšnost 12 %

6 - Chomutov, 2013/14, 52 utkání, úspěšnost 12 %

7 - Opava, 1997/98, 52 utkání, úspěšnost 13 %

7 - Jihlava, 1998/99, 52 utkání, úspěšnost 13 %

7 - Vsetín, 2005/06, 52 utkání, úspěšnost 13 %

* 20. 2. 2003 vedení ELH zpětně odečetlo Havířovu 3 body a přisoudilo skóre 0:5 (prohru) za pozitivní dopingový nález útočníka Martina Lamicha (32. kolo PLZ-HAV 4:5). Na ledě Havířov nasbíral 7 výher.

Četnost výsledků

Základní část 1993–2022

VÝSLEDEK	VÝSKYT (100+)	PODÍL (V %)	VÝSLEDEK	VÝSKYT (10-99)	PODÍL (V %)	VÝSLEDEK	VÝSKYT (10-)	PODÍL (V %)
3:2	1331	12,89	7:1	84	0,81	9:0	7	0,07
2:1	1033	10,00	7:3	82	0,79	9:4	7	0,07
4:3	815	7,89	6:5	81	0,78	10:2	6	0,06
3:1	784	7,59	4:4	79	0,76	10:4	6	0,06
4:2	776	7,51	7:2	77	0,75	6:6	5	0,05
4:1	723	7,00	6:0	59	0,57	8:6	5	0,05
5:2	482	4,67	7:0	51	0,49	9:5	5	0,05
5:3	366	3,54	7:4	41	0,40	10:3	5	0,05
3:0	365	3,53	7:5	38	0,37	10:0	4	0,04
5:1	323	3,13	8:3	37	0,36	10:1	4	0,04
5:4	302	2,92	8:1	28	0,27	11:1	3	0,03
2:0	298	2,89	8:2	28	0,27	8:7	2	0,02
1:0	233	2,26	0:0	26	0,25	11:0	2	0,02
4:0	228	2,21	5:5	25	0,24	7:7	1	0,01
2:2	210	2,03	8:4	21	0,20	8:8	1	0,01
6:2	210	2,03	7:6	19	0,18	9:6	1	0,01
6:3	209	2,02	9:2	19	0,18	9:7	1	0,01
6:1	165	1,60	9:1	16	0,15	10:5	1	0,01
3:3	160	1,55	9:3	15	0,15	10:7	1	0,01
1:1	137	1,33	8:5	12	0,12	11:2	1	0,01
5:0	135	1,31	8:0	11	0,11	11:3	1	0,01
6:4	121	1,17				11:4	1	0,01
						12:3	1	0,01
						13:2	1	0,01
						13:4	1	0,01

10 328
UTKÁNÍ
CELKEM

12 utkání bylo zkontumováno výsledkem
5:0. Tabulka nerozlišuje výsledky z pohledu
domácích/hostů, resp. po základní hrací době /
prodloužení / nájezdech.

NEJVÍCE GŮLŮ
V UTKÁNÍ

KAMEŠVOKOUN
HUDÁČEK/KUČERA

13 17 4

19. 10. 1993, 13. kolo

CHLAD
HLINKA/LUCÁK

7 17 10

26. 9. 1995, 6. kolo

A. SVOBODA
BLAŽEK

8 16 8

28. 1. 1997, 39. kolo

KACETL/ŠTĚPÁNEK
ČILIAK

9 16 7

24. 1. 2021, 39. kolo

Série výher od začátku sezony

1993–2022

REKORD

9 2020/21

8 2008/09

8 2014/15

8 2016/17

7 2009/10

7 2013/14

5:2

6:3

4:3

7:2

3:1

5:2

5:2

6:3

3:1

TipSport ELH

Další rekordy a zajímavosti:
<https://rekordy.hokej.cz/book>
 @telhstats
 TELH stats

PROHRY

NEJMÉNĚ PROHER, SEZONA:

- 7 - Vsetín, 1998/99, 13 % z 52 utkání
- 9 - Zlín, 1998/99, 17 % z 52 utkání
- 9 - Vsetín, 1995/96, 23 % ze 40 utkání
- 10 - Sparta, 1990/00, 19 % z 52 utkání
- 10 - Sparta, 1995/96, 25 % ze 40 utkání

NEJMÉNĚ PROHER - DOMA, SEZONA:

- 0 - České Budějovice, 1999/00, 19 výher a 7 remíz
- 0 - Liberec, 2005/06, 24 výher a 2 remízy
- 1 - Vítkovice, 1997/98, 21 výher a 4 remízy
- 1 - Zlín, 1998/99, 18 výher a 7 remíz
- 1 - Třinec, 1999/00, 22 výher a 3 remízy

NEJMÉNĚ PROHER - VENKU, SEZONA:

- 4 - České Budějovice, 1995/96, 9 výher a 7 remíz
- 4 - Vsetín, 1998/99, 14 výher a 8 remíz
- 6 - celkem 5 týmů, naposledy Sparta, 2001/02, 15 výher a 5 remíz

NEJVÍCE PROHER, SEZONA:

- 46 - Chomutov, 2013/14, 88 % z 52 utkání
- 43* - Havířov, 2002/03, 83 % z 52 utkání
- 42 - České Budějovice, 2020/21, 81 % z 52 utkání
- 41 - Jihlava, 2004/05, 79 % z 52 utkání
- 41 - Vsetín, 2006/07, 79 % z 52 utkání
- 41 - Pardubice, 2018/19, 79 % z 52 utkání
- 41 - Zlín, 2021/22, 73 % z 56 utkání

* 20. 2. 2003 vedení ELH zpětně odečetlo Havířovu 3 body a přisoudilo skóre 0:5 (prohru) za pozitivní dopingový nález útočníka Martina Lamicha (32. kolo PLZ-HAV 4:5). Na ledě Havířov nasbíral 42 proher.

NEJVÍCE PROHER V ZÁKLADNÍ HRACÍ DOBĚ, SEZONA:

- 42* - Havířov, 2002/03, 52 utkání
- 40 - Jihlava, 2004/05, 52 utkání
- 37 - Opava, 1997/98, 52 utkání
- 37 - Vsetín, 2006/07, 52 utkání
- 37 - Chomutov, 2013/14, 52 utkání

* Kontumační výsledek (32. kolo PLZ-HAV 5:0, na ledě 4:5) hodnocen jako prohra v normální hrací době.

REMÍZY

NEJVÍCE REMÍZ, SEZONA (TŘÍBODOVÝ SYSTÉM - PO 60 MINUTÁCH HRY):

- 21 - Plzeň, 2007/08, 40 % z 52 utkání
- 19 - Karlovy Vary, 2007/08, 37 % z 52 utkání
- 19 - Liberec, 2007/08, 37 % z 52 utkání
- 19 - České Budějovice, 2009/10, 37 % z 52 utkání
- 19 - Karlovy Vary, 2010/11, 37 % z 52 utkání
- 19 - Chomutov, 2017/18, 37 % z 52 utkání

NEJVÍCE REMÍZ, SEZONA (DVOUBODOVÝ SYSTÉM):

- 17 - Zlín, 1998/99, 33 % z 52 utkání
- 15 - Kladno, 1998/99, 29 % z 52 utkání
- 14 - Plzeň, 1994/95, 32 % z 44 utkání

14 - České Budějovice, 1998/99, 27 % z 52 utkání

14 - Plzeň, 1998/99, 27 % z 52 utkání

SÉRIE UTKÁNÍ

SÉRIE VÝHER, SEZONA VČETNĚ PLAY OFF ČI PLAY OUT*:

- 14** - Liberec, 2015/16, 47. kolo - 4. semifinále
- 13 - Třinec, 2014/15, 27. - 39. kolo
- 12*** - Pardubice, 2009/10, 2. čtvrtfinále - 4. finále
- 12 - Liberec, 2016/17, 13. - 26. kolo (včetně dohrávky 7. kola)
- 11 - Sparta, 2012/13, 36. - 45. kolo (včetně dohrávky 13. kola)

11**** - Třinec, 2021/22, 59. kolo - 1. finále

* Přehled sérií výher a proher zahrnuje výkony v rámci jedné sezony.

** 6 výher v základní části, 8 v play off (4 ve čtvrtfinále i v semifinále).

*** V celém play off pouze jedna prohra (1. čtvrtfinále PCE-TRI 1:3).

**** 2 výhry v základní části, 9 v play off (4 ve čtvrtfinále i v semifinále, 1 ve finále).

SÉRIE PROHER, SEZONA VČETNĚ PLAY OFF ČI PLAY OUT:

- 24 - Chomutov, 2013/14, 27. - 51. kolo
- 17 - Vsetín, 2006/07, 26. - 42. kolo
- 15 - Olomouc, 2014/15, 37. - 51. kolo
- 14 - Kladno, 2010/11, 41. kolo - 2. kolo play out
- 13 - Litvínov, 2017/18, 35. - 46. kolo (včetně předehrávky 49. kola)
- 13 - Pardubice, 2018/19, 17. - 29. kolo

SÉRIE BEZ PROHRY (VÝHRY, REMÍZY), SEZONA VČETNĚ PLAY OFF ČI PLAY OUT:

- 19 - Vsetín, 1998/99, 37. kolo - 2. čtvrtfinále, 13 výher a 6 remíz
- 16 - Sparta, 2001/02, 31. - 47. kolo, 12 výher a 4 remízy
- 15 - Vsetín, 1996/97, 43. kolo - 2. semifinále, 12 výher a 3 remízy
- 15 - Pardubice, 2003/04, 17. - 31. kolo, 11 výher a 4 remízy

SÉRIE BEZ VÝHRY (PROHRY, REMÍZY), SEZONA:

- 24 - Chomutov, 2013/14, 27. - 51. kolo, 24 proher
- 23 - Jihlava, 2004/05, 16. - 38. kolo, 3 remízy a 20 proher
- 18 - Opava, 1997/98, 33. - 50. kolo, 3 remízy a 15 proher
- 18* - Vsetín, 2005/06, 1. - 18. kolo, 2 remízy a 16 proher

* 1. výhra v 19. kole - záporný rekord ELH v počtu utkání bez výhry od začátku sezony.

SÉRIE VÝHER OD ZAČÁTKU SEZONY*:

- 9 - Třinec, 2020/21, 2. - 19. kolo**
- 8 - Slavia, 2008/09, 1. - 8. kolo
- 8 - Litvínov, 2014/15, 1. - 9. kolo (8. kolo odloženo)
- 8 - Třinec, 2016/17, 1. - 8. kolo
- 7 - Vítkovice, 2009/10, 1. - 7. kolo
- 7 - Slavia, 2013/14, 1. - 7. kolo

* Podrobněji viz tabulka **Série výher od začátku sezony**.

** Prvních 9 utkání od začátku sezony. Program ELH narušen odkládáním utkání, resp. přerušením soutěže vinou pandemie covidu-19 a vládních omezení pro pořádání hromadných akcí.

SÉRIE PROHER OD ZAČÁTKU SEZONY:

- 11 - Kometa, 2009/10, 1. - 11. kolo
- 10 - České Budějovice, 2020/21, 1. - 13. kolo*
- 9 - České Budějovice, 2003/04, 1. - 9. kolo
- 8 - Kladno, 2010/11, 1. - 8. kolo
- 8 - Chomutov, 2018/19, 1. - 8. kolo

* Prvních 10 utkání od začátku sezony. Program ELH narušen odkládáním utkání, resp. přerušením soutěže vinou pandemie covidu-19 a vládních omezení pro pořádání hromadných akcí.

Průměry gólů na utkání

Základní část 1993–2022

SEZONA	GÓLY	PRŮMĚR	ROZDÍL	POSUN	TÝM	GÓLY	PRŮMĚR
1993/94	1 745	6,61	0,000				
1994/95	1 667	6,31	-0,295				
1995/96	1 738	6,21	-0,107				
1996/97	2 269	6,23	0,026	↑			
1997/98	2 164	5,95	-0,288				
1998/99	2 036	5,59	-0,352				
1999/00	2 090	5,74	0,148	↑			
2000/01	2 024	5,56	-0,181				
2001/02	2 115	5,81	0,250	↑			
2002/03	2 023	5,56	-0,253				
2003/04	1 918	5,27	-0,288				
2004/05	1 950	5,36	0,088	↑			
2005/06	1 799	4,94	-0,415				
2006/07	2 123	5,83	0,890	↑			
2007/08	2 057	5,65	-0,181				
2008/09	2 096	5,76	0,107	↑			
2009/10	2 057	5,65	-0,107				
2010/11	2 012	5,53	-0,124				
2011/12	1 995	5,48	-0,047				
2012/13	2 104	5,78	0,299	↑			
2013/14	1 893	5,20	-0,580				
2014/15	2 027	5,57	0,368	↑			
2015/16	1 950	5,36	-0,212				
2016/17	1 922	5,28	-0,077				
2017/18	1 890	5,19	-0,088				
2018/19	1 948	5,35	0,159	↑			
2019/20	2 092	5,75	0,396	↑			
2020/21	2 048	5,63	-0,121				
2021/22	2 321	5,53	-0,100				
CELKEM	58 059	5,62	MIN. 4,94 / MAX. 6,61				

Tabulka vpravo znázorňuje 5 týmů s nejvyšším dlouhodobým průměrem gólů na utkání v základní části (odehráno min. 10 sezon v ELH).

V tabulce vlevo jsou ve světlém rámečku vyznačeny 3 nejvýznamnější vzestupy v průměru gólů mezi dvěma sezonami, které následovaly po sobě.

Foto (zdroj): hcsparta.cz



Třinecký drak prokázal v posledních dvou sezonách konstantní formu. Oceláři natáhli sérii, ve kterých bodovali, na 20, resp. 17 utkání.

Lukáš Filipec

- SÉRIE UTKÁNÍ S BODEM:**
- 20 - Třinec, 2020/21, 2. - 3. kolo*, 17 výher a 3 prohry v prodloužení či na nájezdy
 - 17 - Vsetín, 1998/99, 37. - 52. kolo, 11 výher a 6 remíz
 - 17 - Zlín, 2004/05, 4. - 18. kolo (včetně 2 dohrávek), 14 výher, 1 remíza a 2 prohry v prodloužení
 - 17 - Sparta, 2004/05, 5. - 19. kolo (včetně 2 dohrávek), 14 výher, 2 remízy a 1 prohra v prodloužení
 - 17 - Sparta, 2020/21, 8. - 45. kolo*, 14 výher a 3 prohry v prodloužení či na nájezdy
 - 17 - Třinec, 2021/22, 3. - 21. kolo, 14 výher a 3 prohry v prodloužení či na nájezdy

* Program ELH narušen odkládáním utkání, resp. přerušením soutěže vinou pandemie covidu-19 a vládních omezení pro pořádání hromadných akcí, takže jednotlivá kola nenásledovala číselně za sebou. Série Třince trvala od 20. 9. do 15. 12. 2021.

VSTŘELENÉ GÓLY

- NEJVÍCE VSTŘELENÝCH GÓLŮ, TÝM, SEZONA:**
- 227 - Sparta, 1996/97, 52 kol, průměr 4,37 gólu na zápas
 - 208 - Sparta, 2013/14, 52 kol, průměr 4,00 gólu na zápas
 - 203 - Sparta, 2021/22, 56 kol, průměr 3,63 gólu na zápas
 - 200 - Sparta, 2015/16, 52 kol, průměr 3,85 gólu na zápas
 - 198 - Vsetín, 1996/97, 52 kol, průměr 3,81 gólu na zápas

- NEJVÍCE VSTŘELENÝCH GÓLŮ - DOMA, TÝM, SEZONA:**
- 137 - Sparta, 1996/97, 26 utkání, průměr 5,27 gólu na zápas
 - 125 - Třinec, 2002/03, 26 utkání, průměr 4,81 gólu na zápas
 - 119 - Sparta, 2015/16, 26 utkání, průměr 4,58 gólu na zápas

- NEJVÍCE VSTŘELENÝCH GÓLŮ - VENKU, TÝM, SEZONA:**
- 102 - Sparta, 2014/15, 26 utkání, průměr 3,92 gólu na zápas
 - 97 - Sparta, 2021/22, 28 utkání, průměr 3,46 gólu na zápas
 - 95 - Sparta, 2001/02, 26 utkání, průměr 3,65 gólu na zápas
 - 94 - Sparta, 2013/14, 26 utkání, průměr 3,62 gólu na zápas
 - 94 - Sparta, 2020/21, 26 utkání, průměr 3,62 gólu na zápas

- NEJVÍCE VSTŘELENÝCH GÓLŮ, TÝM, UTKÁNÍ:**
- 13* - Kladno, 19. 10. 1993, 13. kolo, Kladno - Jindřichův Hradec (13:4)
 - 13* - Sparta, 7. 12. 1993, 30. kolo, Pardubice-Sparta (2:13)
 - 12 - Sparta, 29. 1. 2017, 43. kolo, Sparta-Třinec (12:3)
 - 11 - celkem 8 případů, naposledy Mladá Boleslav, 24. 11. 2020, 14. kolo, Mladá Boleslav - Karlovy Vary (11:4)

* Absolutní rekord ELH.

- NEJVÍCE VSTŘELENÝCH GÓLŮ, TÝM, TŘETINA:**
- 8* - Liberec, 2. třetina, 12. 11. 2009, 23. kolo, Liberec-Kladno (8:1)
 - 7 - Sparta, 2. třetina, 7. 12. 1993, 30. kolo, Pardubice-Sparta (2:13)
 - 7 - Zlín, 3. třetina, 19. 2. 1999, 43. kolo, Zlín - Karlovy Vary (8:2)
 - 6 - celkem 22 případů, naposledy Hradec Králové, 1. třetina, 21. 12. 2021, 33. kolo, Kladno - Hradec Králové (2:9)

* Absolutní rekord ELH.

- NEJVÍCE VSTŘELENÝCH GÓLŮ, OBA TÝMY, UTKÁNÍ:**
- 17* - Kladno - Jindřichův Hradec (13:4), 19. 10. 1993, 13. kolo
 - 17* - Kladno-Třinec (7:10), 26. 9. 1995, 6. kolo
 - 16 - Sparta-Olomouc (8:8), 28. 1. 1997, 39. kolo
 - 16 - Třinec - České Budějovice (9:7), 24. 1. 2021, 39. kolo
 - 15 - celkem 7 případů, naposledy Mladá Boleslav - Karlovy Vary (11:4), 24. 11. 2020, 14. kolo

* Absolutní rekord ELH. Podrobněji viz tabulka Četnost výsledků na straně 2.

- NEJMÉNĚ VSTŘELENÝCH GÓLŮ, TÝM, SEZONA:**
- 80 - Vsetín, 2005/06, 52 kol, průměr 1,54 gólu na zápas
 - 81* - Havířov, 2002/03, 52 kol, průměr 1,56 gólu na zápas
 - 88 - Jihlava, 1998/99, 52 kol, průměr 1,69 gólu na zápas
 - 88 - Vsetín, 2006/07, 52 kol, průměr 1,69 gólu na zápas
 - 90 - Jihlava, 2004/05, 52 kol, průměr 1,73 gólu na zápas

* Včetně skóre 0:5 za kontumační prohru nařízenou za pozitivní dopingový nález útočníka Martina Lamicha (32. kolo PLZ-HAV 4:5).

SÉRIE UTKÁNÍ S MINIMÁLNĚ JEDNÍM VSTŘELENÝM GÓLEM, HISTORIE ELH*:

- 131 - Sparta, 26. 10. 2011 - 24. 1. 2014, konec série: Plzeň-Sparta (1:0)
 - 100 - Plzeň, 26. 10. 2014 - 14. 10. 2016, konec série: Plzeň-Sparta (0:5)
 - 91 - Kladno, 14. 9. 1993 - 15. 9. 1995, konec série: Kladno-Sparta (0:2)
- * Nezahrnuje utkání play off či play out.

OBDRŽENÉ GÓLY

- NEJMÉNĚ OBDRŽENÝCH GÓLŮ, TÝM, SEZONA:**
- 85 - České Budějovice, 1995/96, 40 kol, průměr 2,13 gólu na zápas
 - 85 - Vsetín, 1995/96, 40 kol, průměr 2,13 gólu na zápas
 - 92 - Vsetín, 1998/99, 52 kol, průměr 1,77 gólu na zápas
 - 93 - Slavia, 2002/03, 52 kol, průměr 1,79 gólu na zápas
 - 94 - Liberec, 2005/06, 52 kol, průměr 1,81 gólu na zápas

- NEJMÉNĚ OBDRŽENÝCH GÓLŮ - DOMA, TÝM, SEZONA:**
- 29 - Liberec, 2005/06, 26 utkání, průměr 1,12 gólu na zápas
 - 33 - Sparta, 2013/14, 26 utkání, průměr 1,27 gólu na zápas
 - 36 - Slavia, 2002/03, 26 utkání, průměr 1,38 gólu na zápas
 - 36 - Zlín, 2003/04, 26 utkání, průměr 1,38 gólu na zápas

- NEJMÉNĚ OBDRŽENÝCH GÓLŮ - VENKU, TÝM, SEZONA:**
- 42 - České Budějovice, 1995/96, 20 utkání, průměr 2,10 gólu na zápas
 - 42 - Vsetín, 1995/96, 20 utkání, průměr 2,10 gólu na zápas
 - 50 - Vsetín, 1998/99, 26 utkání, průměr 1,92 gólu na zápas
 - 50 - Zlín, 2004/05, 26 utkání, průměr 1,92 gólu na zápas

- NEJVÍCE OBDRŽENÝCH GÓLŮ, TÝM, SEZONA:**
- 239* - Havířov, 2002/03, 52 kol, průměr 4,60 gólu na zápas
 - 211 - Opava, 1997/98, 52 kol, průměr 4,06 gólu na zápas
 - 203 - Opava, 1996/97, 52 kol, průměr 3,90 gólu na zápas
 - 202 - Karlovy Vary, 1997/98, 52 kol, průměr 3,88 gólu na zápas
 - 196 - Ústí nad Labem, 2007/08, 52 kol, průměr 3,77 gólu na zápas

* Včetně skóre 0:5 za kontumační prohru nařízenou za pozitivní dopingový nález útočníka Martina Lamicha (32. kolo PLZ-HAV 4:5).

UTKÁNÍ S 10 A VÍCE GÓLY ZÁKLADNÍ ČÁST

SEZONA	DATUM	KOLO	DOMÁCÍ HOSTÉ	VÝSLEDEK
1993/94	19. 10. 1993	13	KLADNO JINDŘICHŮV HRADEC	13:4
1993/94	7. 12. 1993	30	PARDUBICE SPARTA	2:13
1995/96	26. 9. 1995	6	KLADNO TŘINEC	7:10
1995/96	6. 11. 1995	18	KOMETA VSETÍN	4:10
1995/96	30. 1. 1996	38	ČESKÉ BUDĚJOVICE KOMETA	11:1
1995/96	2. 2. 1996	39	PLZEŇ Kladno	3:10
1996/97	25. 10. 1996	15	ZLÍN LITVÍNOV	11:2
1996/97	1. 11. 1996	17	SPARTA JIHLAVA	10:2
1996/97	3. 12. 1996	26	PARDUBICE LITVÍNOV	10:3
1996/97	23. 1. 1997	37	VSETÍN SLAVIA	11:1
1997/98	18. 1. 1998	40	PLZEŇ SPARTA	0:10
1997/98	3. 3. 1998	47	ZLÍN OPAVA	10:2
1998/99	11. 9. 1998	2	SPARTA PLZEŇ	11:3
1998/99	27. 11. 1998	24	SLAVIA ZLÍN	5:10
1998/99	29. 12. 1998	30	SPARTA OPAVA	10:1
1998/99	17. 1. 1999	35	LITVÍNOV SLAVIA	10:1
1998/99	14. 3. 1999	51	OPAVA ČESKÉ BUDĚJOVICE	3:10
2001/02	28. 9. 2001	8	KARLOVY VARY LITVÍNOV	10:3
2002/03	27. 12. 2002	33	TŘINEC VSETÍN	10:4
2003/04	10. 10. 2003	11	SPARTA ZLÍN	10:4
2003/04	14. 11. 2003	22	ZLÍN Kladno	10:0
2006/07	22. 12. 2006	34	KLADNO PLZEŇ	10:4
2006/07	21. 1. 2007	43	LIBEREC LITVÍNOV	10:1
2007/08	18. 11. 2007	22	KARLOVY VARY ÚSTÍ NAD LABEM	11:0
2009/10	3. 1. 2010	37	PARDUBICE VÍTKOVICE	10:3
2010/11	3. 10. 2010	7	ZLÍN LITVÍNOV	10:2
2010/11	17. 11. 2010	21	TŘINEC LITVÍNOV	10:1
2010/11	10. 12. 2010	30	ČESKÉ BUDĚJOVICE MLADÁ BOLESLAV	10:2
2011/12	15. 1. 2012	39	PLZEŇ LIBEREC	10:4
2013/14	3. 11. 2013	18	SPARTA KARLOVY VARY	11:0
2013/14	2. 3. 2014	50	TŘINEC KOMETA	10:2
2016/17	29. 1. 2017	43	SPARTA TŘINEC	12:3
2017/18	12. 9. 2017	3	PLZEŇ OLOMOUC	10:0
2017/18	24. 9. 2017	7	PLZEŇ PARDUBICE	10:2
2018/19	4. 1. 2019	32	PLZEŇ PARDUBICE	11:1
2020/21	24. 11. 2020	14	MLADÁ BOLESLAV KARLOVY VARY	11:4
2020/21	22. 12. 2020	28	SPARTA ZLÍN	10:0
2020/21	26. 12. 2020	29	KOMETA ČESKÉ BUDĚJOVICE	10:4

Tabulka zobrazuje všechna utkání v historii základní části, ve kterých jeden z týmů nastřílel 10, příp. více gólů.

BEZGÓLOVÁ UTKÁNÍ ZÁKLADNÍ ČÁST

SEZONA	DATUM	KOLO	DOMÁCÍ HOSTÉ	VÝSLEDEK
1994/95	7. 10. 1994	7	VSETÍN PLZEŇ	0:0 p
1996/97	8. 12. 1996	28	JIHLAVA PLZEŇ	0:0
1997/98	3. 3. 1998	47	LITVÍNOV TŘINEC	0:0
1998/99	25. 9. 1998	6	KARLOVY VARY SPARTA	0:0
1998/99	22. 1. 1999	37	KLADNO PARDUBICE	0:0
1998/99	24. 1. 1999	38	JIHLAVA Kladno	0:0
1998/99	24. 1. 1999	38	VSETÍN TŘINEC	0:0
1998/99	5. 2. 1999	41	LITVÍNOV ZLÍN	0:0
1999/00	31. 10. 1999	18	KLADNO VÍTKOVICE	0:0
1999/00	31. 10. 1999	18	PLZEŇ SLAVIA	0:0
1999/00	6. 2. 2000	43	LITVÍNOV PLZEŇ	0:0
1999/00	18. 2. 2000	44	PLZEŇ SLAVIA	0:0
2000/01	8. 10. 2000	12	ČESKÉ BUDĚJOVICE SLAVIA	0:0 p
2000/01	14. 1. 2001	37	ZLÍN PLZEŇ	0:0 p
2001/02	5. 2. 2002	47	LITVÍNOV KARLOVY VARY	0:0 p
2002/03	20. 10. 2002	14	SLAVIA VÍTKOVICE	0:0 p
2002/03	27. 10. 2002	17	ZLÍN SLAVIA	0:0 p
2003/04	14. 10. 2003	13	ČESKÉ BUDĚJOVICE SLAVIA	0:0 p
2004/05	3. 10. 2004	9	TŘINEC VÍTKOVICE	0:0 p
2004/05	31. 10. 2004	19	PARDUBICE PLZEŇ	0:0 p
2005/06	11. 9. 2005	2	KARLOVY VARY ZNOJMO	0:0 p
2005/06	30. 9. 2005	9	ČESKÉ BUDĚJOVICE KARLOVY VARY	0:0 p
2005/06	2. 10. 2005	10	KLADNO ZNOJMO	0:0 p
2005/06	2. 10. 2005	10	LIBEREC KARLOVY VARY	0:0 p
2005/06	23. 10. 2005	17	PLZEŇ SLAVIA	0:0 p
2005/06	22. 11. 2005	26	LITVÍNOV KARLOVY VARY	0:0 p

Tabulka zobrazuje všechna utkání v historii základní části, ve kterých ani jeden tým neskóroval. Zahnuje období 1993–2006. Od sezony 2006/07 ELH remízy zrušila, v případě skóre 0:0 po prodloužení následují samostatné nájezdy, které musí určit vítěze.

PŘESILOVKY SEZONY – ZÁKLADNÍ ČÁST

SEZONA	GP	U	GP/U	G	GP/G
1993/94	287	264	1,09	1745	16 %
1994/95	334	264	1,27	1667	20 %
1995/96	351	280	1,25	1738	20 %
1996/97	415	364	1,14	2269	18 %
1997/98	444	364	1,22	2164	21 %
1998/99	468	364	1,29	2036	23 %
1999/00	516	364	1,42	2090	25 %
2000/01	507	364	1,39	2024	25 %
2001/02	587	364	1,61	2115	28 %
2002/03	547	364	1,50	2023	27 %
2003/04	557	364	1,53	1918	29 %
2004/05	496	364	1,36	1950	25 %
2005/06	560	364	1,54	1799	31 %
2006/07	795	364	2,18	2123	37 %
2007/08	744	364	2,04	2057	36 %
2008/09	667	364	1,83	2096	32 %
2009/10	650	364	1,79	2057	32 %
2010/11	597	364	1,64	2012	30 %
2011/12	541	364	1,49	1995	27 %
2012/13	610	364	1,68	2104	29 %
2013/14	560	364	1,54	1893	30 %
2014/15	670	364	1,84	2027	33 %
2015/16	532	364	1,46	1950	27 %
2016/17	512	364	1,41	1922	27 %
2017/18	494	364	1,36	1890	26 %
2018/19	488	364	1,34	1948	25 %
2019/20	491	364	1,35	2092	25 %
2020/21	498	364	1,37	2048	24 %
2021/22	574	420	1,37	2321	25 %

LEGENDA: GP - góly vstřelené v přesilovkách (celkově všechny týmy v ELH), U - utkání v sezoně, GP/U - průměr gólů v přesilovkách na utkání, G - vstřelené góly celkem, GP/G - podíl gólů v přesilovkách na celkovém počtu vstřelených gólů.

PŘESILOVKY TÝMY – ZÁKLADNÍ ČÁST 1993-2022

TÝM	GP-D	GP-V	OG-D	OG-V	GP	GP/U	OG
SPARTA	708	552	440	595	1260	0,85	1035
PLZEŇ	749	484	449	638	1233	0,83	1087
PARDUBICE	724	467	478	604	1191	0,80	1082
TRINEC	693	495	375	631	1188	0,85	1006
ZLÍN	680	446	471	637	1126	0,76	1108
LITVÍNŮV	670	441	419	694	1111	0,75	1113
VÍTKOVICE	627	438	403	683	1065	0,72	1086
KARLOVY VARY	554	363	430	629	917	0,73	1059
LIBEREC	535	369	329	496	904	0,87	825
KLADNO	483	316	332	563	799	0,71	895
SLAVIA	488	305	370	504	793	0,74	874
ČESKÉ BUDĚJOVICE	479	281	310	454	760	0,71	764
KOMETA	286	207	214	319	493	0,68	533
MLADÁ BOLESLAV	257	197	226	298	454	0,72	524
VSETÍN	285	143	172	249	428	0,65	421
ZNOJMO	268	148	138	246	416	0,80	384
HRADEC KRÁLOVÉ	206	150	135	192	356	0,69	327
OLOMOUC	196	157	152	238	353	0,59	390
CHOMUTOV	112	85	126	166	197	0,63	292
JIHLAVA	107	71	110	168	178	0,46	278
HAVÍŘOV	85	50	75	115	135	0,65	190
OPAVA	41	26	35	71	67	0,43	106
ÚSTÍ NAD LABEM	22	24	26	57	46	0,88	83
JINDŘICHŮV HRADEC	13	9	9	21	22	0,50	30

Seřazeno podle počtu gólů vstřelených v přesilovkách.

LEGENDA: GP-D - góly vstřelené v přesilovkách (doma), GP-V - góly vstřelené v přesilovkách (venku), OG-D - góly obdržené v oslabeních (doma), OG-V - góly obdržené v oslabeních (venku), GP - góly vstřelené v přesilovkách celkem (doma + venku), GP/U - průměr gólů vstřelených v přesilovkách na utkání, OG - góly obdržené v oslabeních celkem (doma + venku).

TÝMOVÉ NULY (SHUTOUTY)

NEJVÍCE UTKÁNÍ BEZ VSTŘELENÉHO GÓLU*, CELKOVĚ, SEZONA:

73 - 2013/14, 364 utkání

67 - 2017/18, 364 utkání

59 - 2004/05, 364 utkání

59 - 2007/08, 364 utkání

* Statistika počítá zápasy, ve kterých jeden z týmů neskóroval v základní hrací době či prodloužení, resp. zahrnuje jeho prohru 0:1 po nájezdech.

NEJVÍCE UTKÁNÍ BEZ VSTŘELENÉHO GÓLU, HISTORIE ELH:

117 - Karlovy Vary, 24 sezon, 1252 utkání

104 - Zlín, 29 sezon, 1484 utkání

101 - Vítkovice, 29 sezon, 1484 utkání

100 - Litvínov, 29 sezon, 1484 utkání

98 - Kladno, 22 sezon, 1120 utkání

NEJVÍCE UTKÁNÍ BEZ VSTŘELENÉHO GÓLU, SEZONA:

11 - Chomutov, 2013/14, 52 kol*

11 - Kladno, 2013/14, 52 kol

11 - Mladá Boleslav

10 - Karlovy Vary, 2001/02, 52 kol

10 - Havířov, 2002/03, 52 kol

10 - Jihlava, 2004/05, 52 kol

10 - Vsetín, 2005/06, 52 kol

10 - Vsetín, 2006/07, 52 kol

10 - Karlovy Vary, 2016/17, 52 kol

* Všechny týmy v přehledu: bez gólu v průměru každých 5 zápasů.

NEJDELŠÍ SÉRIE MINUT BEZ VSTŘELENÉHO GÓLU, HISTORIE ELH:

287:57* - Karlovy Vary, 2016/17, 15. - 19. kolo, 4 utkání bez gólu

254:00 - Kladno, 2013/14, 45. - 50. kolo, 4 utkání bez gólu

244:36 - Mladá Boleslav, 2010/11, 14. - 17. kolo, 4 utkání bez gólu

234:47 - Pardubice, 2013/14, 11. - 15. kolo, 3 utkání bez gólu

* Čas v minutách a sekundách.

NEJVÍCE UTKÁNÍ BEZ OBDRŽENÉHO GÓLU (NULY), HISTORIE ELH:

123 - Sparta, 29 sezon, 1484 utkání

113 - Třinec, 27 sezon, 1396 utkání

109 - Zlín, 29 sezon, 1484 utkání

103 - Litvínov, 29 sezon, 1484 utkání

101 - Vítkovice, 29 sezon, 1484 utkání

NEJVÍCE UTKÁNÍ BEZ OBDRŽENÉHO GÓLU (NULY), SEZONA:

13 - Sparta, 2013/14, 52 kol, nula v průměru každé 4 zápasy

11 - Slavia, 2002/03, 52 kol, nula v průměru každých 5 zápasů

11 - Zlín, 2003/04, 52 kol, nula v průměru každých 5 zápasů

PŘESILOVKY

NEJVÍCE GÓLŮ VSTŘELENÝCH V PŘESILOVKÁCH, SEZONA:

83 - Kladno, 2006/07, 52 kol, průměr 1,60 gólu na zápas

77 - Sparta, 2014/15, 52 kol, průměr 1,48 gólu na zápas

68 - Sparta, 2006/07, 52 kol, průměr 1,31 gólu na zápas

64 - Liberec, 2006/07, 52 kol, průměr 1,23 gólu na zápas

64 - Karlovy Vary, 2007/08, 52 kol, průměr 1,23 gólu na zápas

NEJMÉNĚ GÓLŮ VSTŘELENÝCH V PŘESILOVKÁCH, SEZONA:

12 - Jihlava, 1994/95, 44 kol, průměr 0,27 gólu na zápas

13 - Jihlava, 1993/94, 44 kol, průměr 0,30 gólu na zápas

16 - České Budějovice, 1993/94, 44 kol, průměr 0,36 gólu na zápas

16 - Vítkovice, 1995/96, 40 kol, průměr 0,40 gólu na zápas

NEJVÍCE GÓLŮ OBDRŽENÝCH V PŘESILOVKÁCH, SEZONA:

18 - Vsetín, 2006/07, 52 kol, průměr 0,35 gólu na zápas

15 - Havířov, 2002/03, 52 kol, průměr 0,29 gólu na zápas

14 - Litvínov, 2004/05, 52 kol, průměr 0,27 gólu na zápas

NEJVÍCE GÓLŮ VSTŘELENÝCH V PŘESILOVKÁCH*, TÝM, UTKÁNÍ:

7 - Karlovy Vary**, 18. 11. 2007, 22. kolo, Karlovy Vary - Ústí nad Labem (11:0)

7 - Sparta**, 1. 2. 2015, 44. kolo, Slavia-Sparta (4:9)

6 - Vítkovice, 6. 12. 1994, 26. kolo, Vítkovice-Slavia (9:2)

6 - České Budějovice, 25. 2. 2000, 47. kolo, České Budějovice - Karlovy Vary (8:4)

6 - Litvínov, 8. 12. 2013, 29. kolo, Litvínov-Liberec (8:3)

5 - celkem 21 případů, naposledy Plzeň, 7. 2. 2014, 28. kolo, Plzeň-Litvínov (6:5p)

* Podrobněji viz tabulka **Nejvíce přesilovkových gólů v utkání**.

** Absolutní rekord ELH.

OSLABENÍ

NEJVÍCE GÓLŮ VSTŘELENÝCH V OSLABENÍCH*, SEZONA:

13 - Pardubice, 2006/07, 52 kol, průměr 0,25 gólu na zápas

13 - Třinec, 2014/15, 52 kol, průměr 0,25 gólu na zápas

12 - Třinec, 2003/04, 52 kol, průměr 0,23 gólu na zápas

12 - Ústí nad Labem, 2007/08, 52 kol, průměr 0,23 gólu na zápas

12 - Liberec, 2009/10, 52 kol, průměr 0,23 gólu na zápas

12 - Litvínov, 2009/10, 52 kol, průměr 0,23 gólu na zápas

12 - Sparta, 2020/21, 52 kol, průměr 0,23 gólu na zápas

* Metodika uznávání gólů v oslabení se změnila podle pravidel ledního hokeje. V období 1993-2006 jsou do statistik zahrnuty i góly z trestných střelení, které padly v době početního oslabení skórujícího týmu. Od úpravy pravidel IIHF v roce 2006 už tato situace jako gól v oslabení neplatí.

NEJVÍCE GÓLŮ OBDRŽENÝCH V OSLABENÍCH, SEZONA:

83 - Ústí nad Labem, 2007/08, 52 kol, průměr 1,60 gólu na zápas

74 - Plzeň, 2006/07, 52 kol, průměr 1,42 gólu na zápas

69 - Zlín, 2007/08, 52 kol, průměr 1,33 gólu na zápas

68 - Litvínov, 2006/07, 52 kol, průměr 1,31 gólu na zápas

67 - Slavia, 2014/15, 52 kol, průměr 1,29 gólu na zápas

NEJMÉNĚ GÓLŮ OBDRŽENÝCH V OSLABENÍCH, SEZONA:

12 - České Budějovice, 1996/97, 52 kol, průměr 0,23 gólu na zápas

14 - Vsetín, 1998/99, 52 kol, průměr 0,27 gólu na zápas

14 - Sparta, 1993/94, 44 kol, průměr 0,32 gólu na zápas

14 - Vsetín, 1995/96, 40 kol, průměr 0,35 gólu na zápas

15 - Plzeň, 2018/19, 52 kol, průměr 0,29 gólu na zápas

Nejvíce přesilovkových gólů v utkání

Základní část 1993-2022

7

10 (12:53)

18. 11. 2007, 22. kolo
Karlovy Vary - Ústí nad Labem (11:0)

Karlovy Vary využily **první 4 přesilovky** v utkání. ✓ Přesilovkové góly (GP) dle situací: **6x 5/4, 1x 5/3**. ✓ **Martin Réway** se podílel na **4 gólech (1+3)**, **2 asistence** si připočetl brankář **Filip Novotný**.

7

10 (14:14)

1. 2. 2015, 44. kolo
Slavia-Sparta (4:9)

Sparta využila **prvních 6 přesilovek** v utkání. ✓ GP dle situací: **6x 5/4, 1x 5/3**. ✓ **Martin Réway** se podílel na **4 gólech (1+3)**, **2 asistence** si připočetl brankář **Filip Novotný**.

6

10 (12:03)

6. 12. 1994, 26. kolo
Vítkovice-Slavia (9:2)

Vítkovice využily **první 4 přesilovky** v utkání. ✓ GP dle situací: **6x 5/4**. ✓ Trestné minuty: **45-88**. ✓ U všech 6 GP byla **přiznána jen jedna asistence**; na 3 z nich se podílel obránce **Daniel Kysela (1+2)**.

6

9 (11:46)

25. 2. 2000, 47. kolo
České Budějovice - Karlovy Vary (8:4)

České Budějovice skórovaly **jen jednou při standardním počtu hráčů** - góly dle situací: **6x 5/4, 1x 4/5, 1x 5/5**. ✓ Bilance v přesilovkách: **Filip Turek 3+0, Peter Bartoš 0+4, Radek Martínek 0+3**.

6

13 (19:14)

8. 12. 2013, 29. kolo
Litvínov-Liberec (8:3)

Litvínov využil **3 přesilovky** do času **8:37**. ✓ GP dle situací: **2x 5/4, 4x 5/3**. ✓ **Viktor Hübl** skóroval **dvakrát v rozmezí 1:50 min.** ✓ **Liberecký Tomáš Bulík** se prosadil v **oslabení 3/5** a stejně jako Hübl to dotáhl k **hatricku**.

počet přesilovek (čas v přesilovkách)

Foto (zdroj): hokejiv.cz, hc-slavia.cz, hcverva.cz



OSLABENÍ

SEZONY – ZÁKLADNÍ ČÁST

SEZONA	GO	GO-D	GO-V	U	G	GO/G
1993/94	59	29	30	264	1745	3 %
1994/95	57	27	30	264	1667	3 %
1995/96	51	26	25	280	1738	3 %
1996/97	74	43	31	364	2269	3 %
1997/98	67	44	23	364	2164	3 %
1998/99	67	35	32	364	2036	3 %
1999/00	78	38	40	364	2090	4 %
2000/01	80	42	38	364	2024	4 %
2001/02	90	39	51	364	2115	4 %
2002/03	78	37	41	364	2023	4 %
2003/04	75	39	36	364	1918	4 %
2004/05	85	38	47	364	1950	4 %
2005/06	81	47	34	364	1799	5 %
2006/07	111	53	58	364	2123	5 %
2007/08	93	43	50	364	2057	5 %
2008/09	75	29	46	364	2096	4 %
2009/10	86	36	50	364	2057	4 %
2010/11	61	32	29	364	2012	3 %
2011/12	75	39	36	364	1995	4 %
2012/13	64	27	37	364	2104	3 %
2013/14	69	33	36	364	1893	4 %
2014/15	80	42	38	364	2027	4 %
2015/16	61	19	42	364	1950	3 %
2016/17	68	42	26	364	1922	4 %
2017/18	69	32	37	364	1890	4 %
2018/19	72	39	33	364	1948	4 %
2019/20	60	26	34	364	2092	3 %
2020/21	67	29	38	364	2048	3 %
2021/22	68	33	35	420	2321	3 %

LEGENDA: GO - góly vstřelené v oslabeních (celkově všechny týmy v ELH), GO-D - góly vstřelené v oslabeních (doma), GO-V - góly vstřelené v oslabeních (venku), U - utkání v sezoně, G - vstřelené góly celkem, GO/G - podíl gólů v oslabeních na celkovém počtu vstřelených gólů.

OSLABENÍ

TÝMY – ZÁKLADNÍ ČÁST 1993-2022

TÝM	GO-D	GO-V	GO	GO/U	OG
LITVÍNOV	91	80	171	0,12	147
PARDOBICE	100	69	169	0,11	172
TŘINEC	79	86	165	0,12	133
SPARTA	69	92	161	0,11	128
PLZEŇ	88	71	159	0,11	143
VÍTKOVICE	71	78	149	0,10	132
ZLÍN	63	80	143	0,10	151
LIBEREC	63	62	125	0,12	89
KARLOVY VARY	57	57	114	0,09	128
SLAVIA	49	55	104	0,10	90
ČESKÉ BUDĚJOVICE	47	52	99	0,09	108
KLADNO	49	50	99	0,09	167
KOMETA	30	48	78	0,11	75
VSETÍN	33	39	72	0,11	71
ZNOJMO	28	33	61	0,12	62
MLADÁ BOLESLAV	24	31	55	0,09	78
HRADEC KRÁLOVÉ	23	26	49	0,09	37
OLOMOUC	23	20	43	0,07	53
JIHLAVA	18	13	31	0,08	51
HAVÍŘOV	11	18	29	0,14	40
CHOMUTOV	9	9	18	0,06	32
ÚSTÍ NAD LABEM	5	7	12	0,23	12
OPAVA	7	5	12	0,08	12
JINDŘICHŮV HRADEC	1	2	3	0,07	10

Seřazeno podle počtu gólů vstřelených v oslabeních, příp. podle gólů vstřelených v oslabeních venku.

LEGENDA: GO-D - góly vstřelené v oslabeních (doma), GO-V - góly vstřelené v oslabeních (venku), GO - góly vstřelené v oslabeních (celkem), GO/U - průměr gólů vstřelených v oslabení na utkání, OG - góly obdržené v přesilovkách (oslabeních soupeře).

NEJVÍCE GÓLŮ VSTŘELENÝCH V OSLABENÍCH, TÝM, UTKÁNÍ:

- 3* - Pardubice**, 10. 11. 1995, 19. kolo, Pardubice-Slavia (8:4)
- 3* - Pardubice**, 26. 1. 2007, 45. kolo, Sparta-Pardubice (3:6)
- 3* - Karlovy Vary**, 23. 11. 2021, 27. kolo, České Budějovice - Karlovy Vary (2:5)

- 2 - celkem 111 případů, naposledy Karlovy Vary, 21. 9. 2021, 6. kolo, Karlovy Vary - Kladno (7:4)

* Sdílený absolutní rekord ELH (viz část týmové rekordy - play off).

DVA NEJRYCHLEJŠÍ GÓLY V OSLABENÍ ZA SEBOU, TÝM, UTKÁNÍ:

- 00:13* - Třinec**, 19. 1. 2014, 40. kolo, Liberec-Třinec (2:6) / 39:11 Daniel Rákos, 39:24 Martin Růžička
- 00:17 - Hradec Králové, 1. 10. 1993, 7. kolo, Hradec Králové - Zlín (9:1) / 25:30 Patrik Martinec, 25:47 Karel Pavlíček
- 00:17 - Třinec, 12. 1. 2015, 35. kolo, Třinec - Hradec Králové (8:6) / 40:50 Marek Růžička, 41:07 Martin Adamský
- 00:23 - Liberec, 6. 10. 2018, 8. kolo, Liberec-Olomouc (4:3p) / 55:16 Jakub Valský, 55:39 Michal Bulíř
- 00:27 - Kladno, 2. 11. 2003, 20. kolo, Slavia-Kladno (4:2) / 12:25 Jaroslav Kalla, 12:52 Josef Zajíc

* Čas v minutách a sekundách. / Absolutní rekord ELH.

NEJRYCHLEJŠÍ GÓLY

DVA NEJRYCHLEJŠÍ GÓLY OD ZAČÁTKU UTKÁNÍ*, TÝM:

- 00:26** - České Budějovice**, 13. 3. 1994, 44. kolo, České Budějovice - Olomouc (8:3) / 00:09 Roman Horák st., 00:26 Radek Bělohlav
- 00:40 - Liberec, 9. 1. 2009, 39. kolo, Liberec - České Budějovice (3:2) / 00:11 Zdeněk Blatný, 00:40 Lukáš Derner
- 00:41 - Znojmo, 23. 9. 2005, 6. kolo, Litvínov-Znojmo (1:2) / 00:23 Peter Pucher, 00:41 Tomáš Chlubna
- 00:49 - České Budějovice, 17. 2. 1995, 40. kolo, České Budějovice - Litvínov (8:3) / 00:32 Roman Horák st., 00:49 Radek Bělohlav
- 00:49 - Slavia, 3. 1. 2006, 38. kolo, Pardubice-Slavia (4:7) / 00:38 Marek Tomica, 00:49 Radek Duda

* Přehled nejrychlejších gólů od začátku utkání zařazen v části individuální rekordy - hráči - základní část.

** Čas hry v minutách a sekundách.

DVA NEJRYCHLEJŠÍ GÓLY OD ZAČÁTKU UTKÁNÍ, OBA TÝMY:

- 00:31 - Plzeň-Litvínov** (4:5), 4. 10. 2009, 12. kolo / 00:10 Mark Bomersback (PLZ), 00:31 Jakub Černý (LIT)
- 00:35 - Zlín-Znojmo (3:2), 28. 12. 2003, 34. kolo / 00:10 Martin Hamrlík (ZLN), 00:35 David Ludvík (ZNO)
- 00:38 - Kladno-Sparta (4:4p), 28. 10. 2001, 19. kolo / 00:19 Radek Gardoň (KLA), 00:38 Martin Chabada (SPA)

STŘELY NA BRANKU

NEJVÍCE STŘEL NA BRANKU*, TÝM, UTKÁNÍ:

- 70 - Zlín**, 18. 11. 2001, 23. kolo, Zlín-Znojmo (6:3)
- 69 - Liberec, 23. 11. 2007, 24. kolo, Pardubice-Liberec (4:3)
- 68 - Zlín, 30. 1. 2004, 44. kolo, Zlín-Plzeň (5:0)
- 68 - Hradec Králové, 1. 2. 2022, 48. kolo, Hradec Králové - Kladno (3:4)

* Od sezony 2013/14 se střely počítají podle jednotného systému elektronického sběru statistik, do té doby je manuálně zaznamenávali činovníci v boxu pomocných rozhodčích (v dřívějších dobách ve spolupráci s vedoucími mužstev, kteří zapisovali zásahy svým brankářům).

NEJVÍCE STŘEL NA BRANKU, OBA TÝMY, UTKÁNÍ:

- 111 (55-56) - Karlovy Vary - Zlín** (2:3n), 29. 9. 2006, 5. kolo
- 111 (66-45) - Litvínov-Zlín** (2:3n), 4. 12. 2008, 29. kolo

- 105 (57-48) - Sparta-Havířov (6:5), 20. 1. 2002, 42. kolo
- 104 (68-36) - Zlín-Plzeň (5:0), 30. 1. 2004, 44. kolo

NEJMÉNĚ STŘEL NA BRANKU, TÝM, UTKÁNÍ:

- 7* - Zlín**, 6. 2. 2022, 50. kolo, Hradec Králové - Zlín (4:0)
- 10 - Slavia, 6. 11. 2011, 20. kolo, Slavia-Plzeň (0:3)
- 10 - Karlovy Vary, 23. 10. 2016, 15. kolo, Liberec - Karlovy Vary (2:0)
- 10 - Plzeň, 28. 10. 2016, 16. kolo, Plzeň-Chomutov (2:1)
- 10 - Litvínov, 4. 3. 2022, 58. kolo, Hradec Králové - Litvínov (3:0)
- 11 - Litvínov, 19. 1. 2014, 40. kolo, Zlín-Litvínov (2:1)
- 11 - Olomouc, 11. 10. 2015, 10. kolo, Liberec-Olomouc (0:1)
- 11 - Litvínov, 26. 2. 2016, 49. kolo, Pardubice-Litvínov (2:1)
- 11 - Hradec Králové, 19. 2. 2021, 46. kolo, Litvínov - Hradec Králové (2:3)
- 11 - Kladno, 4. 3. 2022, 58. kolo, Kladno - Mladá Boleslav (2:0)

* Absolutní rekord ELH.

ROZŠÍŘENÉ STATISTIKY*

* Data, která ELH oficiálně shromažďuje a vyhodnocuje od sezony 2013/14: střely (podle typu a u jednotlivých hráčů), vzhazování (úspěšnost hráčů a týmů), zblokované střely (bloky) a hity (srážky se soupeřem vedoucí k jeho zastavení či k odebrání puku).

NEJVÍCE HITŮ, SEZONA:

- 922 - Sparta**, 2015/16, 52 kol, průměr 17,73 hitu na zápas
- 892 - Mladá Boleslav, 2015/16, 52 kol, průměr 17,15 hitu na zápas
- 851 - Liberec, 2015/16, 52 kol, průměr 16,37 hitu na zápas

NEJVÍCE HITŮ, TÝM, UTKÁNÍ:

- 58* - Vítkovice**, 20. 9. 2013, 3. kolo, Kladno-Vítkovice (6:5n)
- 49 - Mladá Boleslav, 20. 11. 2015, 21. kolo, Mladá Boleslav - Vítkovice (4:2)
- 45 - Sparta, 26. 1. 2016, 40. kolo, Sparta-Olomouc (2:1n)
- 45 - Pardubice, 19. 1. 2014, 40. kolo, Pardubice-Kometa (3:2)

* Absolutní rekord ELH.

NEJVÍCE BLOKŮ STŘEL SOUPEŘE, SEZONA:

- 880 - Karlovy Vary**, 2021/22, 56 kol, průměr 15,71 bloku na zápas
- 856 - Olomouc, 2021/22, 56 kol, průměr 15,29 bloku na zápas
- 839 - Kometa, 2021/22, 56 kol, průměr 14,98 bloku na zápas
- 800 - České Budějovice, 2021/22, 56 kol, průměr 14,29 bloku na zápas
- 795 - Třinec, 2021/22, 56 kol, průměr 14,20 bloku na zápas
- 788 - Zlín, 2021/22, 56 kol, průměr 14,07 bloku na zápas
- 777 - České Budějovice, 2020/21, 52 kol, průměr 14,94 bloku na zápas

NEJVÍCE BLOKŮ STŘEL SOUPEŘE, TÝM, UTKÁNÍ:

- 39* - Karlovy Vary**, 8. 3. 2022, 60. kolo, Karlovy Vary - Litvínov (3:1)
- 33 - Pardubice, 19. 1. 2021, 37. kolo, Pardubice-Vítkovice (3:0)
- 33 - Litvínov, 3. 2. 2022, 51. kolo, Pardubice-Litvínov (6:5p)
- 30 - Kometa, 4. 1. 2022, 38. kolo, Sparta-Kometa (3:2p)
- 29 - celkem 4 případy, naposledy Hradec Králové, 29. 10. 2021, 19. kolo, Karlovy Vary - Hradec Králové (1:4)

* Absolutní rekord ELH.

PRODLOUŽENÍ

NEJVÍCE PRODLOUŽENÍ*, CELKOVĚ, SEZONA:

- 97 - 2017/18**, 27 % z 364 utkání
- 94 - 2021/22, 22 % z 420 utkání

GÓLY V 1. MINUTĚ UTKÁNÍ

TÝMY – ZÁKLADNÍ ČÁST 1993-2022

TÝM	G1-D	G1-V	OG-D	OG-V	G1	OG
SPARTA	24	25	7	28	49	35
LITVÍNOV	28	20	23	28	48	51
VÍTKOVICE	29	17	17	22	46	39
PARDOBICE	22	23	19	25	45	44
ZLÍN	26	19	29	29	45	58
TŘINEC	21	22	22	25	43	47
ČESKÉ BUDĚJOVICE	30	13	15	14	43	29
PLZEŇ	26	16	10	15	42	25
KARLOVY VARY	21	20	20	23	41	43
SLAVIA	21	17	13	10	38	23
HRADEC KRÁLOVÉ	12	15	8	8	27	16
LIBEREC	13	14	10	12	27	22
VSETÍN	15	8	11	10	23	21
KLADNO	12	9	19	20	21	39
OLOMOUC	9	11	5	14	20	19
KOMETA	10	9	9	15	19	24
JIHLAVA	7	5	9	16	12	25
ZNOJMO	2	9	9	8	11	17
MLADÁ BOLESLAV	6	3	12	6	9	18
CHOMUTOV	4	4	9	5	8	14
HAVÍŘOV	2	5	4	7	7	11
OPAVA	4	0	4	3	4	7
JINDŘICHŮV HRADEC	1	0	0	1	1	1
ÚSTÍ NAD LABEM	0	0	0	1	0	1

Seřazeno podle počtu gólů vstřelených v 1. minutě utkání celkově, příp. venku (od nejvyššího), příp. podle počtu gólů obdržených v 1. minutě celkově (od nejnižšího).

LEGENDA: G1-D - góly vstřelené v 1. minutě (doma), G1-V - góly vstřelené v 1. minutě (venku), OG-D - góly obdržené v 1. minutě (doma), OG-V - góly obdržené v 1. minutě (venku), G1 - góly vstřelené v 1. minutě celkem (doma + venku), OG - góly obdržené v 1. minutě celkem (doma + venku).



Hráči Hradce Králové vstřelili v základní části 2021/22 sedm gólů v 1. minutě (stihli to za prvních 32 utkání) a stanovili nový rekord sezony ELH (dosud Vsetín, České Budějovice, Karlovy Vary: 6 branek v časovém úseku 00:01-01:00).

Roman Mares

Prodloužení: četnost, bilance, střelci

Základní část 1993–2022

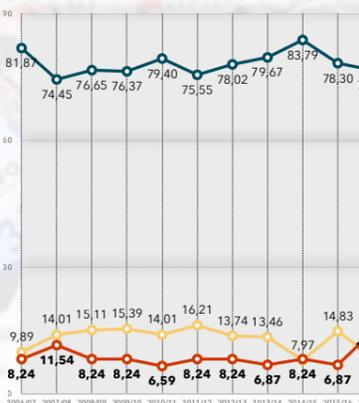
SYSTÉM S REMÍZAMI

SEZONA	SO (%)	PR (%)	R (%)
1993/94	79,55	3,79	16,66
1994/95	76,90	5,30	17,80
1995/96	80,00	3,57	16,43
2000/01	78,85	11,26	9,89
2001/02	78,02	12,64	9,34
2002/03	79,40	11,54	9,06
2003/04	79,12	9,62	11,26
2004/05	83,24	9,07	7,69
2005/06	78,85	8,24	12,91

LEGENDA: 60 – utkání rozhodnutá v základní hrací době, PR – v prodloužení, R – remízy po 5 min. prodloužení, N – utkání rozhodnutá v nájezdech (vše podíl v %).

SYSTÉM BEZ REMÍZ

SEZONA	SO (%)	PR (%)	N (%)
2006/07	81,87	8,24	9,89
2007/08	74,45	11,54	14,01
2008/09	76,65	8,24	15,11
2009/10	76,37	8,24	15,39
2010/11	79,40	6,59	14,01
2011/12	75,55	8,24	16,21
2012/13	78,02	8,24	13,74
2013/14	79,67	6,87	13,46
2014/15	83,79	8,24	7,97
2015/16	78,30	6,87	14,83
2016/17	76,65	14,83	8,52
2017/18	73,35	15,39	11,26
2018/19	83,52	7,97	8,51
2019/20	78,02	11,81	10,17
2020/21	79,12	11,81	9,07
2021/22	77,62	14,76	7,62



HRACÍ SYSTÉMY

1993–1996: dvoubodový systém s prodloužením v případě remízy po 60 min. (rozdělení bodů: 2-1-0).
1996–2000: dvoubodový systém bez prodloužení (2-1-0).
2000–2006: třibodový systém s prodloužením (3-2-1-1-0).
2006–současnost: třibodový systém s prodloužením, resp. nájezdy (3-2-1-0).

LEGENDA: PR – prodloužení, % – úspěšnost (výhry / počet prodloužení), V – výhry, R – remízy (po 65 min. = od 2006/07 nájezdy), P – prohry (vše v prodloužení).

BILANCE TÝMŮ

TÝM	PR	%	V	R	P
HAVÍŘOV	23	→ 34,78	8	8	7
LIBEREC	227	28,19	64	110	53
ZNOJMO	106	27,36	29	54	23
SLAVIA	188	27,13	51	110	27
SPARTA	277	26,35	→ 73	146	58
CHOMUTOV	77	25,97	20	37	20
HRADEC KRÁLOVÉ	116	25,00	29	66	21
OLOMOUC	130	24,62	32	70	28
TŘINEC	237	24,47	58	137	42
KLADNO	188	23,94	45	100	43
VSETÍN	83	22,89	19	53	11
KARLOVY VARY	245	21,22	52	126	67
KOMETA	190	20,67	31	84	35
VÍTKOVICE	277	20,58	57	162	58
PLZEŇ	→ 285	20,00	→ 57	→ 167	61
ÚSTÍ NAD LABEM	15	20,00	3	6	6
ZLÍN	273	19,78	54	156	63
LITVÍNŮV	276	19,20	53	163	60
ČESKÉ BUDĚJOVICE	180	18,33	33	106	41
MLADÁ BOLESLAV	133	18,05	24	72	37
PARDUBICE	252	17,86	45	135	72
JIHLAVA	44	13,64	6	28	10
JINDŘICHŮV HRADEC	8	12,50	1	6	1

STŘELCI VÍTĚZNÝCH GŮLŮ

HRAČ	GŮLY	UTRÁNE
VIKTOR HÜBL	8	1153
MARTIN RŮŽIČKA	→ 7	622
TOMÁŠ VLAŠÁK	7	693
PETR SYKORA	7	763
ANTONÍN HONJESEK	6	474
PAVEL KAŠPAŘÍK	6	712
PETR SAILER	6	793
LUKÁŠ PECH	6	868
TOMÁŠ FILIPPI	→ 5	272
MARTIN HLAVÁČKA	5	284
MICHAL DŮRAS	5	481
ROMAN KADĚRA	5	485
LUBOŠ ROŠ ST.	5	553
JAROSLAV KALLA	5	570
MILAN GULÁŠ	5	580
TOMÁŠ DVIŠEK	5	588
PETR KUBOŠ	5	732
JIRÍ POLANSKÝ	5	812
PETR LEŠKA	5	991

NÁJEZDY

TÝMY – ZÁKLADNÍ ČÁST 2006–2022

TÝM	SN	V	P	%
ÚSTÍ NAD LABEM	6	4	2	66,67
VSETÍN	3	2	1	66,67
LITVÍNŮV	107	65	42	60,75
ZLÍN	107	65	42	60,75
VÍTKOVICE	92	54	38	58,70
ČESKÉ BUDĚJOVICE	51	29	22	56,86
SLAVIA	67	35	32	52,24
KOMETA	79	41	38	51,90
PLZEŇ	102	51	51	50,00
MLADÁ BOLESLAV	72	36	36	50,00
KLADNO	64	32	32	50,00
ZNOJMO	22	11	11	50,00
JIHLAVA	4	2	2	50,00
LIBEREC	90	43	47	47,78
SPARTA	97	46	51	47,42
OLOMOUC	45	21	24	46,67
CHOMUTOV	37	17	20	45,95
KARLOVY VARY	96	42	54	43,75
HRADEC KRÁLOVÉ	55	24	31	43,64
TŘINEC	108	42	66	38,89
PARDUBICE	86	33	53	38,37

Seřazeno podle úspěšnosti v pozápasových nájezdech, příp. podle počtu výher.

LEGENDA: SN – počet utkání rozhodovaných v nájezdech, V – výhry, P – prohry, % – procentuální úspěšnost v utkáních rozhodovaných v nájezdech.



Dvakrát se samostatně nájezdy v utkáních základní části 2021/22 protáhly až do 10. série. Pardubický brankář Milan Klouček vychytal ve 14. kole výhru na ledě Třince – z 10 pokusů pustil jen dva.

Lukáš Filipec

93 – 2007/08, 26 % z 364 utkání

90 – 2011/12, 25 % z 364 utkání

* V letech 1993–1996 se prodloužení hrálo s 5 hráči na každé straně, v období 2000–2016 se 4 a od sezony 2016/17 nastupují týmy do 5minutového nastavení standardně se 3 hráči. Podrobněji viz tabulka **Prodloužení: četnost, bilance, střelci** na straně 6.

NEJVÍCE PRODLOUŽENÍ, TÝM, SEZONA:

21 – Plzeň, 2007/08, 40 % z 52 utkání

19 – Karlovy Vary, 2007/08, 37 % z 52 utkání

19 – Liberec, 2007/08, 37 % z 52 utkání

19 – České Budějovice, 2009/10, 37 % z 52 utkání

19 – Karlovy Vary, 2010/11, 37 % z 52 utkání

19 – Chomutov, 2017/18, 37 % z 52 utkání

NEJVÍCE VÝHER V PRODLOUŽENÍ, SEZONA:

10 – Litvínov, 2016/17, 15 prodloužení

10 – Sparta, 2019/20, 15 prodloužení

9 – Plzeň, 2007/08, 21 prodloužení

8 – Chomutov, 2017/18, 19 prodloužení

NEJVÍCE PROHER V PRODLOUŽENÍ, SEZONA:

7 – Pardubice, 2019/20, 13 prodloužení

7 – Kometa, 2016/17, 14 prodloužení

→ **7 – Kladno**, 2021/22, 14 prodloužení

6 – Sparta, 2000/01, 11 prodloužení

6 – Karlovy Vary, 2014/15, 12 prodloužení

6 – Hradec Králové, 2016/17, 12 prodloužení

6 – Karlovy Vary, 2016/17, 12 prodloužení

6 – Sparta, 2017/18, 12 prodloužení

6 – Litvínov, 2019/20, 12 prodloužení

6 – Litvínov, 2002/03, 13 prodloužení

6 – Plzeň, 2020/21, 13 prodloužení

6 – Mladá Boleslav, 2020/21, 13 prodloužení

6 – Slavia, 2001/02, 15 prodloužení

6 – Ústí nad Labem, 2007/08, 15 prodloužení

6 – Zlín, 2010/11, 15 prodloužení

6 – Plzeň, 2017/18, 16 prodloužení

NÁJEZDY

NEJVÍCE UTKÁNÍ ROZHODOVANÝCH V NÁJEZDECH*, CELKOVĚ, SEZONA:

59 – 2011/12, 16 % z 364 utkání

56 – 2009/10, 15 % z 364 utkání

55 – 2008/09, 15 % z 364 utkání

* Pozápasové nájezdy k určení vítěze utkání základní části byly v ELH zavedeny od sezony 2006/07. V období 2006–2017 zahrnovalo základní kolo nájezdů 3 série, od ročníku 2017/18 je tvoří 5 sérií (v případě nerozhodného stavu se jako do té doby pokračuje po jednom pokusu na každé straně až do rozhodnutí).

NEJVÍCE UTKÁNÍ ROZHODOVANÝCH V NÁJEZDECH, TÝM, SEZONA:

14 – Karlovy Vary, 2007/08, 27 % z 52 utkání

14 – Karlovy Vary, 2010/11, 27 % z 52 utkání

14 – Plzeň, 2012/13, 27 % z 52 utkání

12 – Slavia, 2013/14, 23 % z 52 utkání

12 – Mladá Boleslav, 2015/16, 23 % z 52 utkání

NEJVÍCE VÝHER V NÁJEZDECH, SEZONA:

10 – Karlovy Vary, 2007/08, 14 utkání rozhodovaných v SN

9 – Mladá Boleslav, 2009/10, 11 utkání rozhodovaných v SN

8 – Litvínov, 2012/13, 8 utkání rozhodovaných v SN

8 – Zlín, 2009/10, 9 utkání rozhodovaných v SN

NEJVÍCE PROHER V NÁJEZDECH, SEZONA:

8 – Třinec, 2006/07, 9 utkání rozhodovaných v SN

8 – Liberec, 2012/13, 9 utkání rozhodovaných v SN

8 – Třinec, 2010/11, 10 utkání rozhodovaných v SN

8 – České Budějovice, 2009/10, 11 utkání rozhodovaných v SN

8 – Mladá Boleslav, 2015/16, 12 utkání rozhodovaných v SN

8 – Karlovy Vary, 2010/11, 14 utkání rozhodovaných v SN

NEJVÍCE NÁJEZDŮ (POKUSŮ), SEZONA:

55 – Litvínov, 2011/12, 11 utkání rozhodovaných v SN

50 – Karlovy Vary, 2007/08, 14 utkání rozhodovaných v SN

48 – Sparta, 2011/12, 11 utkání rozhodovaných v SN

NEJMÉNĚ NÁJEZDŮ (POKUSŮ), SEZONA:

2 – Sparta, 2014/15, 1 utkání rozhodované v SN

3 – Hradec Králové, 2014/15, 1 utkání rozhodované v SN

5 – Kladno, 2019/20, 1 utkání rozhodované v SN

NEJVÍCE GŮLŮ Z NÁJEZDŮ, SEZONA:

22 – Karlovy Vary, 2007/08, 50 nájezdů, úspěšnost 44,00 %

17 – Litvínov, 2012/13, 27 nájezdů, úspěšnost 62,96 %

17 – Zlín, 2009/10, 28 nájezdů, úspěšnost 60,71 %

17 – Litvínov, 2011/12, 55 nájezdů, úspěšnost 30,91 %

NEJVYŠŠÍ ÚSPĚŠNOST V NÁJEZDECH (MIN. 10 POKUSŮ), SEZONA:

63,64 % – Liberec, 2006/07, 7 gólů z 11 nájezdů

62,96 % – Litvínov, 2012/13, 17 gólů z 27 nájezdů

62,50 % – Zlín, 2014/15, 10 gólů z 16 nájezdů

61,54 % – Plzeň, 2014/15, 8 gólů z 13 nájezdů

NEJVÍCE SÉRIÍ NÁJEZDŮ, UTKÁNÍ:

11 – Vítkovice–Třinec (3:2n), 25. 11. 2008, 26. kolo / výsledek rozstřelu 2:1, vítězný gól Róbert Petrovický

10 – Karlovy Vary – České Budějovice (3:4n), 7. 2. 2010, 49. kolo / výsledek rozstřelu 5:6, vítězný gól Ondřej Veselý

10 – Sparta–Plzeň (4:3n), 17. 1. 2012, 40. kolo / výsledek rozstřelu 4:3, vítězný gól Petr Tenkrát

10 – Třinec – Mladá Boleslav (4:3n), 14. 10. 2016, 12. kolo / výsledek rozstřelu 4:3, vítězný gól Zbyněk Irgl

10 – Sparta–Vítkovice (4:3n), 21. 1. 2018, 42. kolo / výsledek rozstřelu 2:1, vítězný gól Jiří Černoš

10 – Karlovy Vary – Hradec Králové (3:2n), 16. 11. 2018, 19. kolo / výsledek rozstřelu 3:2, vítězný gól Václav Skuhravý

10 – Liberec–Litvínov (1:2n), 20. 11. 2020, 3. kolo / výsledek rozstřelu 1:2, rozhodující nájezd* Jan Ščotka

10 – Pardubice – Mladá Boleslav (4:5n), 5. 1. 2021, 9. kolo / výsledek rozstřelu 4:5, rozhodující nájezd Oscar Flynn

→ 10 – Třinec–Pardubice (2:3n), 15. 10. 2021, 14. kolo / výsledek rozstřelu 2:3, rozhodující nájezd Patrik Pouliček

→ 10 – Hradec Králové – Kometa (2:3n), 16. 1. 2022, 42. kolo / výsledek rozstřelu 3:4, rozhodující nájezd Luboš Horký

* Z rozhodnutí vedení ELH a panelu statistiků se od sezony 2020/21 vítězný gól v nájezdech nepočítá do individuálních statistik hráče, takže se změnilo i jeho označení.

TRESTY DO KONCE UTKÁNÍ

TÝMY – ZÁKLADNÍ ČÁST 1993-2022

TÝM	U	OK-D	OK-V	OK	OK/U
ZLÍN	1484	65	75	140	11
LITVÍNNOV	1484	74	63	137	11
SPARTA	1484	61	74	135	11
PARDOBICE	1484	59	70	129	12
PLZEŇ	1484	66	62	128	12
VÍTKOVICE	1484	54	65	119	12
LIBEREC	1044	42	65	107	10
SLAVIA	1072	47	57	104	10
TŘINEC	1396	37	56	93	15
KARLOVY VARY	1252	44	36	80	16
KLADNO	1120	30	48	78	14
VSETÍN	656	38	38	76	9
ČESKÉ BUDĚJOVICE	1068	19	33	52	21
MLADÁ BOLESLAV	628	25	23	48	13
KOMETA	720	17	21	38	19
ZNOJMO	520	12	25	37	14
JIHLAVA	388	9	17	26	15
OLOMOUC	600	9	13	22	27
HAVÍŘOV	208	11	8	19	11
CHOMUTOV	312	7	9	16	20
HRADEC KRÁLOVÉ	516	4	9	13	40
OPAVA	156	4	8	12	13
ÚSTÍ NAD LABEM	52	1	3	4	13
JINDŘICHŮV HRADEC	44	0	1	1	44

Seřazeno podle počtu trestů do konce utkání obdržných celkově.

LEGENDA: U – počet utkání v základní části ELH, OK-D – tresty do konce utkání obdržené doma, OK-V – tresty do konce utkání obdržené venku, OK – tresty do konce utkání celkem, OK/U – na kolik zápasů v průměru připadá jeden trest do konce utkání.



Utkání Kladno–Olomouc (9. 1. 2022) patřilo mezi nejslušněji vedené v historii ELH. Rozhodčí Oldřich Hejduk s Lud'kem Pilným vyloučili za 60 minut hry jediného hráče.

Roman Mares

TRESTNÉ MINUTY

NEJVÍCE TRESTNÝCH MINUT, OBA TÝMY, UTKÁNÍ:

439 (234-205)* - Zlín - Sparta, 31. 1. 2010, 46. kolo, rozhodčí Roman Polák - Robin Šír / 22x menší trest, 2x OT, 14x 5+OK, 1x TH**

248 (118-130) - Zlín - Vsetín, 29. 10. 2004, 18. kolo, rozhodčí Thomas Andersson (SWE) / 14x menší trest, 2x OT, 8x 5+OK

227 (118-109) - Litvínov - Sparta, 2. 11. 2003, 20. kolo, rozhodčí František Rejthar / 16x menší trest, 2x OT, 7x 5+OK

215 (119-96) - Litvínov - Zlín, 2. 11. 2007, 18. kolo, rozhodčí Martin Homola / 35x menší trest, 6x OK, 1x 5+OK

212 (88-124) - Vsetín - Vítkovice, 18. 1. 2002, 41. kolo, rozhodčí Štěpán Souček / 21x menší trest, 7x 5+OK

* Absolutní rekord ELH.

** Vysvětlivky: OT = osobní trest na 10 minut, OK = osobní trest do konce utkání, 5+OK = trest na 5 minut a do konce utkání, TH = trest ve hře.

NEJMÉNĚ TRESTNÝCH MINUT, OBA TÝMY, UTKÁNÍ:

2 (0-2)* - Vsetín-Kladno, 23. 1. 1996, 36. kolo, rozhodčí Martin Homola

2 (0-2) - Vsetín-Litvínov, 4. 2. 1996, 40. kolo, rozhodčí František Rejthar

2 (0-2) - Vítkovice-Vsetín, 3. 12. 1996, 26. kolo, rozhodčí Tomáš Svoboda

2 (0-2) - Pardubice-Slavia, 11. 11. 1997, 22. kolo, rozhodčí Ivo Haber

2 (2-0) - Opava-Plzeň, 29. 1. 1999, 39. kolo, rozhodčí Roman Haškovec

2 (0-2) - Kladno - Karlovy Vary, 1. 2. 2000, 41. kolo, rozhodčí Ivo Haber

2 (2-0) - Zlín-Sparta, 31. 1. 2021, 41. kolo, rozhodčí Adam Kika - Tomáš Veselý

➔ **2 (2-0) - Mladá Boleslav - Plzeň**, 29. 10. 2021, 19. kolo, rozhodčí Robin Šír - Tomáš Horák

➔ **2 (2-0) - Kladno-Olomouc**, 9. 1. 2022, 40. kolo, rozhodčí Oldřich Hejduk - Luděk Pilný

* Všechny tučně vyznačené položky = sdílený absolutní rekord ELH (viz část týmové rekordy - play off, resp. play out).

NEJVYŠŠÍ PRŮMĚR TRESTNÝCH MINUT NA UTKÁNÍ, CELKOVĚ, SEZONA:

46 - 2006/07, 16 853 trestných minut

41 - 2005/06, 14 755 trestných minut

40 - 2007/08, 14 673 trestných minut

NEJNIŽŠÍ PRŮMĚR TRESTNÝCH MINUT NA UTKÁNÍ, CELKOVĚ, SEZONA:

➔ **19 - 2021/22**, 8 120 trestných minut

21 - 2019/20, 7 539 trestných minut

22 - 1993/94, 5 871 trestných minut

NEJVÍCE TRESTŮ DO KONCE UTKÁNÍ, CELKOVĚ, SEZONA:

90 - 1998/99, 364 utkání

90 - 2003/04, 364 utkání

80 - 2004/05, 364 utkání

79 - 2001/02, 364 utkání

NEJMÉNĚ TRESTŮ DO KONCE UTKÁNÍ, CELKOVĚ, SEZONA:

19 - 2019/20, 364 utkání

31 - 1993/94, 264 utkání

31 - 2020/21, 364 utkání

TRESTNÁ STŘÍLENÍ

NEJVÍCE TRESTNÝCH STŘÍLENÍ, CELKOVĚ, SEZONA:

94 - 2012/13, 364 utkání

80 - 2011/12, 364 utkání

68 - 2009/10, 364 utkání

NEJVYŠŠÍ ÚSPĚŠNOST V TRESTNÝCH STŘÍLENÍ, CELKOVĚ, SEZONA:

50,00 % - 1996/97, 11 gólů z 22 trestných střelení

48,75 % - 2011/12, 39 gólů z 80 trestných střelení

47,83 % - 1997/98, 11 gólů z 23 trestných střelení

NEJNIŽŠÍ ÚSPĚŠNOST V TRESTNÝCH STŘÍLENÍ, CELKOVĚ, SEZONA:

15,00 % - 2004/05, 3 góly z 20 trestných střelení

18,75 % - 1995/96, 3 góly z 16 trestných střelení

19,23 % - 2002/03, 5 gólů z 26 trestných střelení

NEJVÍCE TRESTNÝCH STŘÍLENÍ, OBA TÝMY, UTKÁNÍ:

3 (2-1) - Hradec Králové - Liberec (2:1), 27. 1. 2015, 42. kolo / střelec vs. brankář: Rudolf Červený 0, Jiří Šimánek 0 vs. Vítek Vaněček, Tomáš Filipi 0 vs. Ondřej Kacetl

3 (1-2) - Olomouc-Třinec (5:2), 1. 2. 2019, 41. kolo / střelec vs. brankář: Martin Růžička gól vs. Branislav Konrád, Zbyněk Irgl gól vs. Pavel Kantor, Martin Růžička 0 vs. Branislav Konrád

3 (2-1) - České Budějovice - Třinec (2:1p), 11. 12. 2020, 26. kolo / střelec vs. brankář: Roman Příkryl 0 vs. Jakub Štěpánek, Matěj Stránský 0 vs. Jiří Patera, Ondřej Slovák 0 vs. Jakub Štěpánek

➔ 2 - celkem 51 případů, naposledy Karlovy Vary - České Budějovice (0:4), 15. 2. 2022, 42. kolo / střelec vs. brankář: Jindřich Abdul 0 vs. Vladislav Habal, Jiří Černocho 0 vs. Jan Strmeň

NEJVÍCE TRESTNÝCH STŘÍLENÍ, TÝM, UTKÁNÍ:

3* - Karlovy Vary, 25. 11. 2012, 25. kolo, Karlovy Vary - České Budějovice (8:0) / střelec vs. brankář: Petr Kumstát 0, David Zucker 0, Petr Kumstát gól vs. Vlastimil Lakosil

2 - celkem 18 případů, naposledy Vítkovice, 1. 3. 2016, 51. kolo, Vítkovice-Liberec (5:6) / střelec vs. brankář: Michael Vandas 0, Rostislav Olesz 0 vs. Ján Lašák

* Sdílený absolutní rekord ELH (viz část týmové rekordy - play off).

TRESTNÁ STŘÍLENÍ

TÝMY – ZÁKLADNÍ ČÁST 1993-2022

TÝM	TS	G	N	%
HAVÍŘOV	7	5	2	71,43
OLOMOUC	30	15	15	50,00
MLADÁ BOLESLAV	40	18	22	45,00
ZNOJMO	20	9	11	45,00
VÍTKOVICE	74	31	43	41,89
SLAVIA	53	22	31	41,51
CHOMUTOV	15	6	9	40,00
OPAVA	5	2	3	40,00
ČESKÉ BUDĚJOVICE	48	19	29	39,58
ZLÍN	82	30	52	36,59
PLZEŇ	99	36	63	36,36
KOMETA	48	17	31	35,42
VSETÍN	17	6	11	35,29
TŘINEC	91	32	59	35,16
KARLOVY VARY	71	24	47	33,80
SPARTA	66	22	44	33,33
LITVÍNNOV	84	27	57	32,14
LIBEREC	68	20	48	29,41
PARDOBICE	77	21	56	27,27
JIHLAVA	11	3	8	27,27
KLADNO	57	15	42	26,32
HRADEC KRÁLOVÉ	34	5	29	14,71
JINDŘICHŮV HRADEC	1	0	1	0,00
ÚSTÍ NAD LABEM	2	0	2	0,00

Seřazeno podle úspěšnosti v trestných střeleních, příp. podle počtu gólů.

LEGENDA: TS – počet zahrávaných trestných střelení, G – góly, N – neúspěšná TS, % – procentuální úspěšnost v trestných střeleních.



Rozhodčí udělili v základní části 2021/22 v průměru jen 19 trestných minut na utkání – nejméně za 29 sezon samostatně české nejvyšší soutěže.

Marian Jeżowicz

1000 UTKÁNÍ V NEJVYŠŠÍ SOUTĚŽI ČESKOSLOVENSKÁ LIGA, EXTRALIGA

HRÁČ	KARIÉRA	1000. START	UTKÁNÍ	ZÁKLADNÍ ČÁST	PLAY OFF	PLAY OUT	ČS. LIGA	EXTRALIGA
VIKTOR HÜBL	1998-2022*	3. 2. 2017	1276	1153	98	25	0	1276
PETR KADLEC	1995-2018	10. 3. 2013	1250	1025	213	12	0	1250
FRANTIŠEK PTÁČEK	1993-2018	27. 11. 2011	1210	1033	161	16	0	1210
TOMÁŠ ŽIŽKA	1997-2022*	19. 1. 2018	1176	989	177	10	0	1176
ONDŘEJ KRATĚNA	1994-2019	21. 2. 2016	1163	954	201	8	0	1163
PETR LEŠKA	1995-2015	25. 1. 2013	1156	991	153	12	0	1156
ONDŘEJ VESELÝ	1995-2018	20. 9. 2015	1156	983	155	18	0	1156
JAN PETEREK	1989-2014	4. 12. 2011	1139	982	155	2	172	967
JIŘÍ BURGER	1994-2016	12. 12. 2013	1130	982	140	8	0	1130
DAVID NOSEK	1999-2021	27. 10. 2019	1086	954	103	29	0	1086
MICHAL TRÁVNÍČEK	1998-2021*	3. 2. 2019	1063	968	68	27	0	1063
LUKÁŠ GALVAS	1996-2018	5. 2. 2017	1059	912	145	2	0	1059
JAN VÝTISK	1999-2020*	24. 2. 2019	1057	931	114	12	0	1057
LUKÁŠ KRENŽELOK	2001- →	17. 10. 2021	1047	860	158	29	0	1047
MAREK MELENOVSKÝ	1993-2016	15. 11. 2013	1043	903	123	17	0	1043
JIŘÍ HANZLÍK	1992-2014	4. 10. 2013	1036	930	106	0	30	1006
JOSEF ŘEZNÍČEK	1983-2009	7. 12. 2008	1035	896	127	12	322	713
RADIM TESAŘÍK	1992-2015	30. 1. 2014	1022	860	151	11	31	991
PAVEL KOLAŘÍK	1992-2015	27. 1. 2015	1012	843	152	17	5	1007
LUKÁŠ PECH	2002- →	28. 3. 2022	1005	868	107	30	0	1005
MAREK TOMICA	1999-2019	17. 3. 2019	1001	807	172	22	0	1001
VÁCLAV SKUHRAVÝ	1998-2021	13. 3. 2021	1001	906	48	47	0	1001

Seřazeno podle počtu odehraných utkání, příp. podle data 1000. startu (od dřívějšího).

Celkový počet utkání zahrnuje zápasy v československé i české nejvyšší soutěži. (Aktualizace: k 1. 9. 2022.) V posledních dvou sloupcích je rozlišeno, kolik zápasů hráč v jednotlivých soutěžích absolvoval.

* Hráči pokračují v sezoně 2022/23 v kariéře v nižších soutěžích a jejich starty (střídavé, hostování) v ELH, tj. změna zápasových statistik teoreticky nejsou vyloučeny.

SEZONY

NEJVÍCE SEZON, KARIÉRA:

24 - František Ptáček, Sparta, Karlovy Vary, České Budějovice, Hradec Králové, Kometa, 1993/94 - 2015/16, 2017/18*

24 - Ondřej Kratěna, Olomouc, Vsetín, Sparta, Plzeň, 1994/95 - 2006/07, 2008/09 - 2018/19

→ **24 - Viktor Hübl**, Litvínov, Slavia, České Budějovice, 1998/99 - 2021/22

23 - Petr Kadlec, Slavia, Plzeň, 1995/96 - 2017/18

22 - Jiří Burger, Kladno, Vsetín, Vítkovice, 1994/95 - 2015/16

22 - Lukáš Galvas, Vítkovice, Zlín, Karlovy Vary, Třinec, Olomouc, 1996/97 - 2017/18

22 - Michal Trávníček, Litvínov, Zlín, Mladá Boleslav, 1998/99 - 2020/21

22 - David Nosek, Třinec, Havířov, Zlín, Karlovy Vary, Kometa, 1999/00 - 2020/21

→ 22 - Tomáš Žižka, Zlín, Slavia, Kometa, 1997/98 - 2000/01, 2004/05 - 2021/22

21 - Jiří Hanzlík, Plzeň, Liberec, Karlovy Vary, 1993/94 - 2013/14

21 - Marek Melenovský, Jihlava, Havířov, Vítkovice, Znojmo, Třinec, Zlín, Karlovy Vary, 1993/94 - 2013/14

21 - Ondřej Veselý, Zlín, Vsetín, České Budějovice, Kometa, 1995/96, 1998/99 - 2017/18

21 - Jan Výtisk, Vítkovice, Sparta, Karlovy Vary, Plzeň, Třinec, Liberec, 1999/00 - 2019/20

21 - Václav Skuhřavý, Karlovy Vary, Litvínov, Kladno, 1998/99 - 2020/21

→ 21 - Lukáš Krenželok, Vítkovice, Slavia, Liberec, 2001/02 - 2021/22

UTKÁNÍ

NEJVÍCE UTKÁNÍ, KARIÉRA:

→ **1153 - Viktor Hübl**, Litvínov, Slavia, České Budějovice, 1998/99 - 2021/22

1033 - František Ptáček, Sparta, Karlovy Vary, České Budějovice, Hradec Králové, Kometa, 1993/94 - 2015/16, 2017/18*

1025 - Petr Kadlec, Slavia, Plzeň, 1995/96 - 2017/18

991 - Petr Leška, Zlín, Plzeň, Sparta, 1995/96 - 2014/15

→ 989 - Tomáš Žižka, Zlín, Slavia, Kometa, 1997/98 - 2021/22

* Ptáček absolvoval jako už neaktivní hráč jedno střídání za Spartu v základní části 2017/18 (45. kolo SPA-KOM 3:4p). Jednalo se o symbolické gesto od mateřského klubu, aby Ptáček mohl dorovnat počet utkání v ELH na 1210.

NEJVÍCE UTKÁNÍ VČETNĚ PLAY OFF A PLAY OUT*, KARIÉRA:

→ **1276 - Viktor Hübl**, Litvínov, Slavia, České Budějovice / 1153 v základní části, 98 v play off, 25 v play out

1250 - Petr Kadlec, Slavia, Plzeň / 1025 v základní části, 213 v play off, 12 v play out

1210 - František Ptáček, Sparta, Karlovy Vary, České Budějovice, Hradec Králové, Kometa / 1033 v základní části, 161 v play off, 16 v play out

→ 1176 - Tomáš Žižka, Zlín, Slavia, Kometa / 989 v základní části, 177 v play off, 10 v play out

1163 - Ondřej Kratěna, Olomouc, Vsetín, Sparta, Plzeň / 954 v základní části, 201 v play off, 8 v play out

* Podrobněji viz tabulka **1000 utkání v nejvyšší soutěži**.

NEJVÍCE UTKÁNÍ BEZ PŘERUŠENÍ (ABSENCE) VČETNĚ PLAY OFF A PLAY OUT*:

→ **601 - Jakub Lev**, Plzeň, Vítkovice, Kometa, Hradec Králové, 14. 9. 2012 - série běží (k 1. 9. 2022)

593 - Petr Leška, Zlín, 30. 10. 2005 - 23. 3. 2015 (po sezoně 2014/15 uzavřel kariéru)

428 - Petr Leška, Plzeň, Zlín, Sparta, 27. 3. 1998 - 9. 3. 2005

313 - Ondřej Veselý, Zlín, Vsetín, 26. 2. 1999 - 8. 4. 2004 (následoval odchod do Ruska)

301 - Martin Čakajík, Plzeň, Liberec, 25. 1. 2008 - 8. 12. 2013

296 - Petr Kumstát, Karlovy Vary, Sparta, 13. 2. 2013 - 28. 12. 2017

* Podrobněji viz tabulka **Série utkání bez absence**.

GÓLY

NEJVÍCE GÓLŮ, KARIÉRA:

→ **375 - Viktor Hübl**, Litvínov, Slavia, České Budějovice / 24 sezon, 1153 utkání

335 - Petr Ton, Kladno, Sparta, Kometa / 18 sezon, 761 utkání

327 - Petr Sýkora, Pardubice / 18 sezon, 763 utkání

322 - Viktor Ujčík, Jihlava, Slavia, Třinec, Plzeň, Sparta, Vítkovice / 17 sezon, 740 utkání

292 - Jiří Burger, Kladno, Vsetín, Vítkovice / 22 sezon, 982 utkání

NEJVÍCE GÓLŮ VČETNĚ PLAY OFF A PLAY OUT, KARIÉRA:

→ **402 - Viktor Hübl**, Litvínov, Slavia, České Budějovice / 375 gólů v 1153 utkáních základní části, 17 gólů v 98 utkáních play off, 10 gólů ve 25 utkáních play out

385 - Petr Sýkora, Pardubice / 327 gólů v 763 utkáních základní části, 51 gólů ve 118 utkáních play off, 7 gólů v 16 utkáních play out

384 - Petr Ton, Kladno, Sparta, Kometa / 335 gólů v 761 utkáních základní části, 46 gólů ve 140 utkáních play off, 3 góly v 11 utkáních play out (v součtu s československou ligou celkem 392 gólů*)

381 - Viktor Ujčík, Jihlava, Slavia, Třinec, Plzeň, Sparta, Vítkovice / 322 gólů v 740 utkáních základní části, 54 gólů ve 133 utkáních play off, 5 gólů v 11 utkáních play out (v součtu s československou ligou celkem 410 gólů)

340 - Ondřej Kratěna, Olomouc, Vsetín, Sparta, Plzeň / 279 gólů v 954 utkáních základní části, 59 gólů ve 201 utkáních play off, 2 góly v 8 utkáních play out

* Podrobněji viz tabulka **Nejlepší střelci v ligové historii** na straně 9.

NEJVÍCE GÓLŮ, SEZONA:

40 - Martin Růžička, Třinec, 2012/13, 52 utkání, průměr 0,77 gólu na zápas

38 - David Moravec, Vítkovice, 1997/98, 51 utkání, průměr 0,75 gólu na zápas

37 - Viktor Ujčík, Slavia, 1995/96, 39 utkání, průměr 0,95 gólu na zápas

37 - Petr Sýkora, Pardubice, 2006/07, 50 utkání, průměr 0,74 gólu na zápas

35 - Petr Ton, Sparta, 2013/14, 50 utkání, průměr 0,70 gólu na zápas

35 - Milan Gulaš, Plzeň, 2019/20, 52 utkání, průměr 0,67 gólu na zápas

NEJVÍCE GÓLŮ - OBRÁNCI, SEZONA:

18 - Brady Austin, Kladno, 2019/20, 52 utkání, průměr 0,35 gólu na zápas

17 - Martin Ševc, Kladno, 2006/07, 52 utkání, průměr 0,33 gólu na zápas

15 - Radim Tesařík, Vsetín, 2000/01, 49 utkání, průměr 0,31 gólu na zápas

15 - Lukáš Zíb, Liberec, 2006/07, 50 utkání, průměr 0,30 gólu na zápas

14 - Jan Košťálek, Sparta, 2019/20, 47 utkání, průměr 0,30 gólu na zápas

14 - Lubomír Sekeráš, Třinec, 1996/97, 52 utkání, průměr 0,27 gólu na zápas ↴

Série utkání bez absence

1993-2022*



JAKUB LEV**

14. 9. 2012 - běží

601



PETR LEŠKA

30. 10. 2005 - 23. 3. 2015

593



PETR LEŠKA

27. 3. 1998 - 9. 3. 2005

428



ONDŘEJ VESELÝ

26. 2. 1999 - 8. 4. 2004

313



MARTIN ČAKAJÍK

25. 1. 2009 - 8. 12. 2013

303

0 175 350 525 700

* Zahrnuje všechny fáze extraligy (základní část, play off, play out). ** Lev nastoupil v základní části 2019/20 do 51 hracích kol, a přitom žádné nevynechal. Způsobil to jeho přestup mezi dvěma kluby (KOM-HKR) a jejich nestejný počet zápasů v době transferu. Sérii utkání bez absence to statisticky nepřerušuje.

Nejlepší střelci v ligové historii

1936-2022*



Přehled zahrnuje statistiky z nejvyšší soutěže hrané na území Československa, Protektorátu Čechy a Morava a samostatného Česka; sčítá góly ze všech fází ligy (základní část, play off, play out / o umístění; bez baráže či prolnacích soutěží). Počty branek 000 vycházejí ze zkontrolovaných oficiálních statistik ELH (1993-2022), resp. jsou ověřeny podle zápisů o utkání (data z období do roku 1993), takže se mohou lišit od nepřesných obecně kolujících statistik. Statistiky ke trojici Nový, Černý a Lukáč dodal hokejový historik a statistik Tomáš Kučera (@KohyCZ).


Změny oproti předchozím verzím: ukončen proces verifikace statistik Vladimíra Růžičky (po důkladné kontrole zápasových protokolů: 428 místo 430 gólů) a Vincenta Lukáče (392 místo 393 - v sezoně 1981/82 jich vstřelil 21, nikoliv 22). O pořadí na 6. - 7. místě rozhoduje nižší počet odehraných zápasů (Lukáč 515, Ton 944).

* Stav: k 1. 9. 2022.

Foto (zdroj): rytirikladno.cz, hcverva.cz, idnes.cz, hc-kometa.cz

Nejvíce bodů v sezoně

Základní část 1993-2022




Tučné číslo ve spodním tenkém rámečku udává procentuální podíl hráče na gólech, které vstřelil jeho tým celkově (v závorce). V této statistice vykázal nejvyšší číslo v historii základní části ELH Roman Červenka.

ROMAN ČERVENKA



ROMAN HORÁK ST.



14 - David Havíř, Znojmo, 2001/02, 52 utkání, průměr 0,27 gólu na zápas

13 - celkem 5 hráčů v historii ELH, naposledy Martin Gernát, Třinec, 2020/21, 50 utkání, průměr 0,26 gólu na zápas

NEJVÍCE GÓLŮ VČETNĚ PLAY OFF A PLAY OUT, SEZONA:

49 - Petr Sýkora, Pardubice, 2006/07, 37 gólů v 50 utkáních základní části, 12 gólů v 18 utkáních play off

46 - Martin Růžička, Třinec, 2012/13, 40 gólů v 52 utkáních základní části, 6 gólů ve 12 utkáních play off

45 - Viktor Ujčík, Jihlava, 1995/96, 37 gólů v 39 utkáních základní části, 8 gólů v 7 utkáních play off

44 - David Moravec, Vítkovice, 1997/98, 38 gólů v 51 utkáních základní části, 6 gólů v 11 utkáních play off

40 - Petr Ton, Sparta, 2013/14, 35 gólů v 50 utkáních základní části, 5 gólů ve 12 utkáních play off

NEJVÍCE GÓLŮ, UTKÁNÍ:

6* - Petr Čajánek, Zlín, 3. 3. 1998, 47. kolo, Zlín-Opava (10:2)

5 - Jan Čaloun, Litvínov, 25. 1. 2005, 42. kolo, Litvínov-Jihlava (8:5)

5 - Milan Gulaš, Plzeň, 20. 2. 2019, 46. kolo, Plzeň-Zlín (9:2)

4 - celkem 34 případů v historii základní části, naposledy Bedřich Köhler, Zlín, 21. 9. 2021, 6. kolo, Liberec-Zlín (3:4p)

* Absolutní rekord ELH.

ASISTENCE*

* Pro sezony 2006/07 a 2007/08 Asociace profesionálních klubů LH, tehdejší řídicí orgán ELH, zrušila - v rozporu s platnými pravidly ledního hokeje - pro všechny extraligové zápasy udělování tzv. druhých asistencí. U vstřeleného gólu mohla být určena maximálně jedna.

NEJVÍCE ASISTENCÍ, KARIÉRA:

542 - Petr Leška, Zlín, Plzeň, Sparta / 20 sezon, 991 utkání

465* - Viktor Hübl, Litvínov, Slavia, České Budějovice / 24 sezon, 1153 utkání

432 - Richard Král, Pardubice, Třinec, Zlín, Plzeň, Mladá Boleslav / 16 sezon, 696 utkání

413 - Pavel Patera, Kladno, Vsetín, Olomouc / 17 sezon, 724 utkání

406 - Jiří Burger, Kladno, Vsetín, Vítkovice / 22 sezon, 982 utkání

NEJVÍCE ASISTENCÍ VČETNĚ PLAY OFF A PLAY OUT, KARIÉRA:

628 - Petr Leška, Zlín, Plzeň, Sparta / 542 asistencí v 991 utkáních základní části, 81 asistencí ve 153 utkáních play off, 5 asistencí v 12 utkáních play out

501* - Viktor Hübl, Litvínov, Slavia, České Budějovice / 465 asistencí v 1153 utkáních základní části, 28 asistencí v 98 utkáních play off, 8 asistencí v 25 utkáních play out

488 - Petr Kadlec, Slavia, Plzeň / 393 asistencí v 1025 utkáních základní části, 92 asistencí ve 213 utkáních play off, 3 asistencí ve 12 utkáních play out

482 - Richard Král, Pardubice, Třinec, Zlín, Plzeň, Mladá Boleslav / 432 asistencí v 696 utkáních základní části, 39 asistencí v 69 utkáních play off, 11 asistencí v 27 utkáních play out (v součtu s československou ligou celkem 534 asistencí)

479 - Pavel Patera, Kladno, Vsetín, Olomouc / 413 asistencí v 724 utkáních základní části, 44 asistencí v 82 utkáních play off, 22 asistencí ve 42 utkáních play out (v součtu s československou ligou celkem 520 asistencí)

* 17. 10. 2022 sportovní vedení Českého hokeje doplnilo Viktoru Hüblovi po podnětu Ondřeje Zamazala asistenci z utkání HAV-LIT (4. 1. 2000). V digitalizovaném zápasovém protokolu, ze kterého se generují celkové statistiky na hokej.cz, byl 22 let chybně veden jako autor druhé asistencí na jediný gól Litvínova Radek Mrázek; přitom v originálním (tištěném) zápisu o utkání figuroval od samého začátku Hübl. (Chyba vznikla při převodu do systému hokej.cz.) Uvedená oprava se promítá i do všech souvisejících Hüblových statistik v Knize rekordů.

NEJVÍCE ASISTENCÍ, SEZONA:

53 - Richard Král, Třinec, 1999/00, 49 utkání, průměr 1,08 asistencí na zápas

52 - Roman Horák st., Sparta, 1996/97, 51 utkání, průměr 1,02 asistencí na zápas

49 - Pavel Patera, Kladno, 1994/95, 43 utkání, průměr 1,14 asistencí na zápas

47 - Vladimír Růžička st., Slavia, 1995/96, 37 utkání, průměr 1,27 asistencí na zápas

47 - Josef Beránek, Slavia, 2003/04, 51 utkání, průměr 0,92 asistencí na zápas

NEJVÍCE ASISTENCÍ - OBRÁNCI, SEZONA:

34 - Peter Čerešňák, Plzeň, 2021/22, 50 utkání, průměr 0,68 asistencí na zápas

34 - Martin Hamrlík, Zlín, 1999/00, 51 utkání, průměr 0,67 asistencí na zápas

33 - Miloslav Hořava st., Slavia, 1995/96, 37 utkání, průměr 0,89 asistencí na zápas

33 - Ľubomír Sekeráš, Třinec, 1997/98, 50 utkání, průměr 0,66 asistencí na zápas

33 - Jan Košťálek, Pardubice, 2021/22, 53 utkání, průměr 0,62 asistencí na zápas

31 - Tomáš Kaberle, Kladno, 2004/05, 49 utkání, průměr 0,63 asistencí na zápas

31 - Marek Trončínský, Pardubice, 2017/18, 51 utkání, průměr 0,61 asistencí na zápas

NEJVÍCE ASISTENCÍ VČETNĚ PLAY OFF A PLAY OUT, SEZONA:

58 - Josef Beránek, Slavia, 2003/04, 47 asistencí v 51 utkáních základní části, 11 asistencí v 19 utkáních play off

58 - Roman Červenka, Slavia, 2009/10, 43 asistencí v 50 utkáních základní části, 15 asistencí v 16 utkáních play off

56 - Pavel Patera, Kladno, 1994/95, 49 asistencí ve 43 utkáních základní části, 7 asistencí v 11 utkáních play off

55 - Richard Král, Třinec, 1999/00, 53 asistencí ve 49 utkáních základní části, 2 asistencí ve 4 utkáních play off

55 - Roman Horák st., Sparta, 1996/97, 52 asistencí v 51 utkáních základní části, 3 asistencí v 5 utkáních play off

NEJVÍCE ASISTENCÍ, UTKÁNÍ:

5 - Pavel Geffert, Sparta, 10. 12. 1993, 31. kolo, Sparta-Plzeň (8:3)

5 - Pavel Patera, Kladno, 15. 11. 1994, 18. kolo, Kladno-Vítkovice (9:1)

5 - Milan Antoš, Plzeň, 19. 1. 1996, 35. kolo, Plzeň-Olomouc (6:6p)

5 - Robert Kysela, Litvínov, 29. 12. 1996, 30. kolo, Litvínov-Olomouc (8:2)

5 - Petr Kořínek, Plzeň, 25. 2. 1997, 47. kolo, Plzeň-Pardubice (7:3)

5 - Filip Turek, České Budějovice, 23. 1. 1998, 41. kolo, České Budějovice - Třinec (7:2)

5 - Jaroslav Hlinka, Sparta, 5. 10. 1999, 16. kolo, Sparta-Pardubice (7:0)

5 - Peter Pucher, Znojmo, 5. 3. 2002, 52. kolo, Znojmo-Třinec (6:4)

5 - Josef Štraub, České Budějovice, 10. 12. 2002, 31. kolo, Havířov - České Budějovice (0:8)

5 - Josef Beránek, Slavia, 29. 1. 2006, 45. kolo, Vítkovice-Slavia (2:7)

5 - Adam Polášek, Sparta, 26. 9. 2014, 6. kolo, Kometa-Sparta (1:8)

5 - Branko Radivojevič, Liberec, 24. 1. 2016, 39. kolo, Karlovy Vary - Liberec (2:7)

5 - Jan Košťálek, Pardubice, 3. 12. 2021, 29. kolo, Pardubice-Třinec (6:3)

4 - celkem 141 případů, naposledy Petr Šenkeřík, České Budějovice, 1. 3. 2022, 52. kolo, České Budějovice - Pardubice (7:1)

Nejproduktivnější hráči základní části

Historie ligy (1936–2022)

1	2	3	4	5
VIKTOR HÜBL 1998–2022	RICHARD KRÁL 1988–2010	PETR LEŠKA ML. 1995–2015	MILAN NOVÝ 1968–1989	VLADIMÍR RŮŽIČKA ST. 1979–2000
840	808	786	782	765
1153	827	991	595	629
375	331	244	441	385
465	477	542	341	380
0,73	0,98	0,79	1,31	1,22
129	53	70	110*	80
15	18	7	20	24
87	62	43	72	43

Přehled zobrazuje statistiky výhradně **ze základní části**, resp. **dlouhodobé sezony** (ročníky bez play off). Shrnuje historii **nejvyšší soutěže**, hrané na území Československa, Protektorátu Čechy a Morava a samostatného Česka. Počty bodů **840** vycházejí ze zkontrolovaných oficiálních statistik ELH (1993–2022), resp. jsou **ověřeny podle zápisů o utkání** (data z období do roku 1993), takže se mohou lišit od nepřesných obecně kolujících statistik. Konzultace zejména raných dat (Nový, Růžička): sportovní historik a statistik **Tomáš Kučera** (@KohyCZ).
Poznámka (*): souhrn gólů v přesilovce u Milana Nového nezahrnuje sezonu 1973/74 (probíhající ověřovací proces).



ZÁKLADNÍ ČÁST				
1153	375	465	840	0,73
UTKÁNÍ	GÓLY	ASISTENCE	BODY	BODY/UTKÁNÍ

BODY V UTKÁNÍ				
BEZ BODU	581			
1 BOD	367			
2 BODY	153			
3 BODY	42			
4 BODY	9			
5 BODŮ	1			

KARIÉRA				
LITVÍN OV	899	286	376	662 0,74
SLAVIA	98	27	38	65 0,66
ČESKÉ BUDĚJOVICE	156	62	51	113 0,72

PROSTŘEDÍ				
DOMA	578	208	271	479 0,83
VENKU	575	167	194	361 0,63

VÝSLEDEK				
PŘI VÝHRÁCH	551	269	315	584 1,06
PŘI REMIZÁCH	54	8	11	19 0,35
PŘI PROHRÁCH	548	98	139	237 0,43

SOUPĚŘÍ				
KARLOVY VARY	86	29	37	66 0,77
TŘINEC	91	33	33	66 0,73
PARDUBICE	88	22	42	64 0,73
SPARTA	90	28	36	64 0,71
LIBEREC	77	29	34	63 0,82
VÍTKOVICE	87	27	35	62 0,71
ZLÍN	89	23	30	53 0,60
PLZEŇ	86	23	27	50 0,58
KOMETA	49	25	23	48 0,98
ČESKÉ BUDĚJOVICE	45	19	24	43 0,96
MLADÁ BOLESLAV	46	24	19	43 0,93
KLADNO	62	18	25	43 0,69
SLAVIA	54	19	16	35 0,65
HRADEC KRÁLOVÉ	36	10	19	29 0,81
CHOMUTOV	22	7	14	21 0,95
LITVÍN OV	20	11	6	17 0,85
VSETÍN	30	11	6	17 0,57
ZNOJMO	37	3	14	17 0,46
OLOMOUC	31	4	10	14 0,45
HAVÍŘOV	12	6	6	12 1,00
JIHLAVA	9	3	5	8 0,89
OPAVA	2	1	2	3 1,50
USTÍ NAD LABEM	4	0	2	2 0,50



VIKTOR HÜBL
1998–2022

BODY

NEJVÍCE BODŮ*, KARIÉRA:

- ➔ **840 - Viktor Hübl****, Litvínov, Slavia, České Budějovice / 24 sezon, 1153 utkání, 375 gólů + 465 asistencí
- 786 - Petr Leška, Zlín, Plzeň, Sparta / 20 sezon, 991 utkání, 244 gólů + 542 asistencí
- 713 - Richard Král, Pardubice, Třinec, Zlín, Plzeň, Mladá Boleslav / 16 sezon, 696 utkání, 281 gólů + 432 asistencí
- 698 - Jiří Burger, Kladno, Vsetín, Vítkovice / 22 sezon, 982 utkání, 292 gólů + 406 asistencí
- 658 - Petr Ton, Kladno, Sparta, Kometa / 18 sezon, 761 utkání, 335 gólů + 323 asistencí

* Celkové kanadské bodování v historii ligy viz tabulka **Nejproduktivnější hráči základní části**.
** Podrobněji viz tabulka **Viktor Hübl**.

NEJVÍCE BODŮ VČETNĚ PLAY OFF A PLAY OUT, KARIÉRA:

- ➔ **909 - Petr Leška**, Zlín, Plzeň, Sparta / 786 bodů v 991 utkáních základní části, 116 bodů ve 153 utkáních play off, 7 bodů ve 12 utkáních play out
- ➔ **903 - Viktor Hübl**, Litvínov, Slavia, České Budějovice / 840 bodů v 1153 utkáních základní části, 45 bodů v 98 utkáních play off, 18 bodů v 25 utkáních play out
- 801 - Jiří Burger, Kladno, Vsetín, Vítkovice / 698 bodů v 982 utkáních základní části, 97 bodů ve 140 utkáních play off, 6 bodů v 8 utkáních play out
- 796 - Richard Král, Pardubice, Třinec, Zlín, Plzeň, Mladá Boleslav / 713 bodů v 696 utkáních základní části, 66 bodů v 69 utkáních play off, 17 bodů ve 27 utkáních play out (v součtu s Československou ligou celkem 903 bodů)

780 - Ondřej Kratěna, Olomouc, Vsetín, Sparta, Plzeň / 641 bodů v 954 utkáních základní části, 134 bodů ve 201 utkáních play off, 5 bodů v 8 utkáních play out

NEJVÍCE BODŮ*, SEZONA:

- ➔ **83 - Martin Růžička**, Třinec, 2012/13, 52 utkání, 40 gólů + 43 asistencí, průměr 1,60 bodu na zápas
- 77 - Richard Král, Třinec, 1999/00, 49 utkání, 24 gólů + 53 asistencí, průměr 1,57 bodu na zápas
- 76 - Milan Gulaš, Plzeň, 2019/20, 52 utkání, 35 gólů + 41 asistencí, průměr 1,46 bodu na zápas
- 75 - Pavel Patera, Kladno, 1994/95, 43 utkání, 26 gólů + 49 asistencí, průměr 1,74 bodu na zápas
- 73 - Roman Červenka, Slavia, 2009/10, 50 utkání, 30 gólů + 43 asistencí, průměr 1,46 bodu na zápas
- 73 - Roman Horák st., Sparta, 1996/97, 51 utkání, 21 gólů + 52 asistencí, průměr 1,43 bodu na zápas

* Podrobněji viz tabulka **Nejvíce bodů v sezoně** na straně 9.

NEJVÍCE BODŮ - OBRÁNCI, SEZONA:

- ➔ **46 - Martin Hamrlík**, Zlín, 1999/00, 51 utkání, 12 gólů + 34 asistencí, průměr 0,90 bodu na zápas
- 44 - Lubomír Sekeráš, Třinec, 1997/98, 50 utkání, 11 gólů + 33 asistencí, průměr 0,88 bodu na zápas
- 43 - Brady Austin, Kladno, 2019/20, 52 utkání, 18 gólů + 25 asistencí, průměr 0,83 bodu na zápas
- 41 - Martin Gernát, Třinec, 2020/21, 50 utkání, 13 gólů + 28 asistencí, průměr 0,82 bodu na zápas
- ➔ **41 - Jan Košťálek**, Pardubice, 2021/22, 53 utkání, 8 gólů + 33 asistencí, průměr 0,77 bodu na zápas
- 40 - Miloslav Hořava st., Slavia, 1995/96, 37 utkání, 7 gólů + 33 asistencí, průměr 1,08 bodu na zápas

- ➔ **40 - Peter Čerešňák**, Plzeň, 2021/22, 50 utkání, 6 gólů + 34 asistencí, průměr 0,80 bodu na zápas

NEJVÍCE BODŮ VČETNĚ PLAY OFF A PLAY OUT, SEZONA:

- ➔ **97 - Roman Červenka**, Slavia, 2009/10, 73 bodů v 50 utkáních základní části, 24 bodů v 16 utkáních play off
- 92 - Jaroslav Bednář, Slavia, 2008/09, 68 bodů ve 46 utkáních základní části, 24 bodů v 18 utkáních play off
- 92 - Martin Růžička, Třinec, 2012/13, 83 bodů v 52 utkáních základní části, 9 bodů ve 12 utkáních play off
- 87 - Pavel Patera, Kladno, 1994/95, 75 bodů ve 43 utkáních základní části, 12 bodů v 11 utkáních play off
- ➔ **85 - Filip Chlapík**, Sparta, 2021/22, 70 bodů v 53 utkáních základní části, 15 bodů v 16 utkáních play off

NEJVÍCE BODŮ, UTKÁNÍ:

- 7 (6+1)* - Petr Čajánek**, Zlín, 3. 3. 1998, 47. kolo, Zlín-Opava (10:2)
- 7 (5+2)* - Jan Čaloun**, Litvínov, 25. 1. 2005, 42. kolo, Litvínov-Jihlava (8:5)
- 7 (2+5)* - Pavel Geffert**, Sparta, 10. 12. 1993, 31. kolo, Sparta-Plzeň (8:2)
- 6 (5+1) - Milan Gulaš, Plzeň, 20. 2. 2019, 46. kolo, Plzeň-Zlín (9:2)
- 6 (4+2) - Richard Žemlička, Sparta, 13. 12. 1996, 14. kolo, Třinec-Sparta (2:7)
- 6 (3+3) - celkem 8 případů, naposled Peter Mueller, Kometa, 26. 12. 2020, 29. kolo, Kometa - České Budějovice (10:4)
- 6 (2+4), (1+5) - celkem 9 případů v historii základní části

* Sdílený absolutní rekord ELH (viz část individuální rekordy - hráči - play off).

VĚK

NEJSTARŠÍ HRÁČI V UTKÁNÍ, VČETNĚ PLAY OFF A PLAY OUT:

- 70 let, 10 dnů - Evžen Musil st.***, Pardubice, 19. 10. 1997**, 16. kolo, Pardubice-Vsetín
- ➔ **50 let, 21 dnů - Jaromír Jágr**, Kladno, 8. 3. 2022, 60. kolo, Kladno-Sparta
- 45 let, 83 dnů - Dominik Hašek***, Pardubice, 22. 4. 2010, 4. finále, Vítkovice-Pardubice
- 44 let, 43 dnů - Martin Ručinský***, Litvínov, 23. 4. 2015, 7. finále, Třinec-Litvínov
- 43 let, 240 dnů - Jiří Šlégr, Litvínov, 25. 1. 2015, 41. kolo, Litvínov-Plzeň
- ➔ **43 let, 207 dnů - Viktor Hübl**, Litvínov, 8. 3. 2022, 60. kolo, Karlovy Vary - Litvínov

NEJMLADŠÍ HRÁČI V UTKÁNÍ, VČETNĚ PLAY OFF A PLAY OUT:

- 13 let, 112 dnů - Michail Jaškin******, Vsetín, 27. 2. 2005**, 51. kolo, Vsetín - Karlovy Vary
- 15 let, 55 dnů - Adam Sedlák, Vítkovice, 15. 11. 2006, 22. kolo, Vítkovice - České Budějovice
- 15 let, 108 dnů - Rostislav Olesz, Vítkovice, 26. 1. 2001, 41. kolo, Sparta-Vítkovice
- 15 let, 126 dnů - Matěj Střítecký, Vsetín, 24. 1. 2006, 43. kolo, Sparta-Vsetín
- 15 let, 236 dnů - David Štich, Plzeň, 7. 12. 2004, 30. kolo, Zlín-Plzeň

* Exhíbiční start (1 střídání, 57 sekund): dárek k 70. narozeninám Evžena Musila st., legendy Pardubic (1927-2010).

** Datum posledního (nejstarší hráč), resp. prvního (nejmladší hráč) startu v ELH.

*** Při svém posledním startu získali titul mistra ELH.

**** Exhíbiční start (1 střídání, 45 sekund): poslední kompletní sezona jeho otce Alexeje v ELH.

Nejvíce vítězných gólů v sezoně

Základní část 1993-2022



Tipsport ELH Foto (zdroj): mountfieldhk.cz



Nejstarší střelec v historii nejvyšší soutěže: 26. 12. 2021 se Jaromír Jágr prosadil proti Litvínovu gólem v přesilovce 5 na 3 – necelé dva měsíce před svými 50. narozeninami.

Roman Mares



Viktor Hübl si připočetl min. jeden vítězný gól ve 21 z 24 sezon v ELH. Naposledy rozhodl o výhře svého týmu (Litvínova) 3. 10. 2021 na ledě Českých Budějovic.

Petr Tibanzl

NEJSTARŠÍ STŘELCI GÓLU, VČETNĚ PLAY OFF A PLAY OUT:

- ➔ 49 let, 315 dnů - Jaromír Jágr, Kladno, 26. 12. 2021*, 35. kolo, Kladno-Litvínov (3:2p), brankář Denis Godla
- 44 let, 41 dnů - Martin Ručinský, Litvínov, 21. 4. 2015, 6. finále, Litvínov-Třinec (3:6), brankář Šimon Hrubec
- 43 let, 233 dnů - Jiří Šlégr, Litvínov, 18. 1. 2015, 39. kolo, Litvínov-Pardubice (6:2), brankář Robert Kristan
- ➔ 43 let, 177 dnů - Viktor Hübl, Litvínov, 6. 2. 2022, 45. kolo, Litvínov - Karlovy Vary (4:3p), brankář Štěpán Lukeš
- 43 let, 169 dnů - Pavel Patera, Olomouc, 22. 2. 2015, 49. kolo, Mladá Boleslav - Olomouc (6:3), brankář Martin Růžička

NEJMLADŠÍ STŘELCI GÓLU, VČETNĚ PLAY OFF A PLAY OUT:

- 16 let, 11 dnů - Rostislav Olesz, Vítkovice, 21. 10. 2001*, 16. kolo, Slavia-Vítkovice (6:4), brankář Lukáš Hronek
 - 16 let, 72 dnů - Marek Zagrapan, Zlín, 16. 2. 2003, 47. kolo, Zlín-Litvínov (6:1), brankář Marek Pinc
 - 16 let, 89 dnů - Jan Myšák, Litvínov, 21. 9. 2018, 3. kolo, Pardubice-Litvínov (2:6), brankář Ondřej Kacetl
 - 16 let, 142 dnů - Dominik Kubalík**, Plzeň, 10. 1. 2012, 18. kolo, Plzeň - České Budějovice (6:4), brankář Jakub Kovář
 - 16 let, 156 dnů - Jaromír Pytlík, Vítkovice, 28. 2. 2018, 50. kolo, Vítkovice - Hradec Králové (4:2), brankář Patrik Rybář
 - 16 let, 160 dnů - Pavel Zacha***, Liberec, 13. 9. 2013, 1. kolo, Třinec-Liberec (1:4), brankář Šimon Hrubec
 - 16 let, 160 dnů - Jakub Brabenec****, Kometa, 18. 2. 2020, 46. kolo, Kometa - Hradec Králové (2:1), brankář Marek Mazanec
- * Datum utkání, ve kterém hráč vstřelil svůj poslední (nejstarší střelci), resp. první (nejmladší střelci) gól v ELH.
 ** Gól padl z trestného střelení.
 *** Gól při prvním střídání v ELH.
 **** Gól při prvním startu v ELH.

VÍTĚZNÉ A REMÍZOVÉ GÓLY

NEJVÍCE VÍTĚZNÝCH GÓLŮ*, KARIÉRA:

- ➔ 87 - Viktor Hübl, Litvínov, Slavia, České Budějovice / 1153 utkání, 23 % z celkem 375 gólů
- 74 - Petr Sýkora, Pardubice / 763 utkání, 23 % z celkem 327 gólů
- 60 - Petr Ton, Kladno, Sparta, Kometa / 761 utkání, 18 % z celkem 335 gólů
- 59 - Ondřej Kratěna, Olomouc, Vsetín, Sparta, Plzeň / 954 utkání, 21 % z celkem 279 gólů
- 57 - Tomáš Vlasák, Litvínov, Slavia, Plzeň / 693 utkání, 23 % z celkem 251 gólů
- 57 - Richard Král, Pardubice, Třinec, Zlín, Plzeň, Mladá Boleslav / 696 utkání, 20 % z celkem 281 gólů

* Rozdílový gól ve skóre, gól v prodloužení; v období 2006-2020 i vítězný nájезд (z rozhodnutí vedení ELH a panelu statistiků se od sezony 2020/21 vítězný gól v nájездеch do individuálních statistik hráče nepočítá).

NEJVÍCE VÍTĚZNÝCH GÓLŮ*, SEZONA:

- 11 - Jiří Šimánek, Hradec Králové, 2013/14, 47 utkání, 25 gólů celkem
- 9 - Michal Šup, Slavia, 2002/03, 51 utkání, 25 gólů celkem
- 9 - Marek Uram, Znojmo, 2003/04, 46 utkání, 25 gólů celkem
- 9 - Jaroslav Balaščík, Zlín, 2007/08, 52 utkání, 29 gólů celkem
- 9 - Viktor Hübl, České Budějovice, 2007/08, 52 utkání, 20 gólů celkem
- 9 - Jaroslav Bednář, Slavia, 2008/09, 46 utkání, 27 gólů celkem
- 9 - Matěj Stránský, Třinec, 2020/21, 50 utkání, 33 gólů celkem

* Podrobněji viz tabulka **Nejvíce vítězných gólů v sezoně**.

NEJVÍCE REMÍZOVÝCH GÓLŮ*, KARIÉRA:

- 8 - Ondřej Kratěna, Olomouc, Vsetín, Sparta, Plzeň / 954 utkání, 279 gólů
 - 7 - Pavel Janků, Zlín, Karlovy Vary, Třinec, Jihlava, Vsetín, Ústí nad Labem, Kladno, Mladá Boleslav / 646 utkání, 246 gólů
 - 7 - Jiří Dopita, Olomouc, Vsetín, Pardubice, Znojmo, Kometa / 626 utkání, 232 gólů
 - 7 - Jiří Burger, Kladno, Vsetín, Vítkovice / 981 utkání, 292 gólů
- * Vyrovnávací gól, který způsobí konečnou remízu - sledováno jen v období 1993-2006, než ELH nerozhodně výsledky zrušila.

NEJVÍCE REMÍZOVÝCH GÓLŮ, SEZONA:

- 3 - Roman Ryšánek, Vítkovice, 1993/94, 33 utkání, 18 gólů celkem
- 3 - Václav Eiselt, Kladno, 1996/97, 50 utkání, 12 gólů celkem
- 3 - Jaroslav Bednář, Sparta, Plzeň, 1997/98, 49 utkání, 28 gólů celkem
- 3 - Vladimír Růžička st., Slavia, 1997/98, 49 utkání, 20 gólů celkem
- 3 - Václav Král, České Budějovice, 1998/99, 52 utkání, 30 gólů celkem
- 3 - Michal Tomek, Zlín, 1998/99, 49 utkání, 14 gólů celkem
- 3 - Aleš Kotalík, České Budějovice, 2000/01, 52 utkání, 19 gólů celkem

PŘESILOVKY

NEJVÍCE PŘESILOVKOVÝCH GÓLŮ, KARIÉRA:

- ➔ 129 - Viktor Hübl, Litvínov, Slavia, České Budějovice / 1153 utkání, 34 % z celkem 375 gólů
- 119 - Jaroslav Balaščík, Zlín, Mladá Boleslav, Liberec / 725 utkání, 43 % z celkem 277 gólů
- 98 - David Hruška, Vsetín, Opava, Karlovy Vary, Litvínov, Havířov, Slavia, Chomutov / 734 utkání, 35 % z celkem 277 gólů
- 90 - Petr Sýkora, Pardubice / 763 utkání, 28 % z celkem 327 gólů
- ➔ 89 - Martin Růžička, Sparta, Znojmo, Třinec / 622 utkání, 36 % z celkem 246 gólů
- 89 - Tomáš Vlasák, Litvínov, Slavia, Plzeň / 693 utkání, 35 % z celkem 251 gólů

NEJVÍCE PŘESILOVKOVÝCH GÓLŮ, SEZONA:

- 19 - Martin Růžička, Třinec, 2012/13, 48 % z celkem 40 gólů
- 17 - David Hruška, Slavia, 2008/09, 55 % z celkem 31 gólů
- 17 - Jan Starý, Pardubice, 2008/09, 68 % z celkem 25 gólů
- 16 - Jaroslav Balaščík, Zlín, 2004/05, 53 % z celkem 30 gólů
- 15 - celkem 5 případů, naposledy Tomáš Mertl, Plzeň, 2017/18, 50 % z celkem 30 gólů

NEJVÍCE PŘESILOVKOVÝCH GÓLŮ, UTKÁNÍ:

- 3 - Pavel Janků, Zlín, 3. 2. 1995, 38. kolo, Zlín-Litvínov (5:1)
- 3 - Richard Žemlička, Sparta, 16. 1. 1997, 43. kolo, Sparta-Jihlava (8:5)
- 3 - Petr Čajánek, Zlín, 3. 3. 1998, 47. kolo, Zlín-Opava (10:2)
- 3 - Stanislav Procházka, Pardubice, 17. 9. 1999, 4. kolo, Havířov-Pardubice (1:8)
- 3 - Richard Král, Třinec, 7. 1. 2000, 33. kolo, Třinec-Kladno (7:2)
- 3 - Filip Turek, České Budějovice, 25. 2. 2000, 47. kolo, České Budějovice - Karlovy Vary (8:4)
- 3 - Marek Uram, Znojmo, 16. 1. 2001, 38. kolo, Znojmo-Plzeň (6:3)
- 3 - Jaroslav Balaščík, Zlín, 26. 9. 2003, 6. kolo, Zlín-Vítkovice (4:5p)
- 3 - Roman Erat, Znojmo, 28. 2. 2006, 49. kolo, Znojmo-Kladno (5:3)
- 3 - Bedřich Köhler, Zlín, 21. 9. 2008, 6. kolo, Zlín-Liberec (6:3)
- 3 - David Nosek, Karlovy Vary, 29. 11. 2011, 26. kolo, Karlovy Vary - Mladá Boleslav (6:0) ↴



Tomáš Vondráček vstřelil jako 1. hráč v historii ELH 3 góly v oslabení za jeden zápas. Zvládl je za 5:21 minut 3. třetiny při 3 po sobě následujících trestech svých spoluhráčů.

Petr Tibitzl



Jen 5 hráčů nasbíralo v základní části ELH min. 15 gólů a 25 bodů v oslabení – včetně Michala Vondrky, který v kariéře vystřídal celkem 7 extraligových klubů.

Petr Tibitzl

- 3 - Petr Nedvěd, Liberec, 6. 1. 2012, 36. kolo, Liberec-Slavia (4:1)
- 3 - Martin Růžička, Třinec, 5. 10. 2012, 9. kolo, Třinec - České Budějovice (5:0)
- 3 - Martin Růžička, Třinec, 23. 10. 2012, 15. kolo, Třinec - Karlovy Vary (7:3)
- 3 - David Krejčí, Pardubice, 5. 12. 2012, 28. kolo, Pardubice-Chomutov (5:0)
- 3 - David Květoň, Třinec, 19. 12. 2012, 31. kolo, Třinec-Chomutov (6:4)
- 3 - Radek Duda, Liberec, 15. 2. 2013, 48. kolo, Liberec-Litvínov (5:3)
- 3 - Tomáš Divíšek, Slavia, 18. 11. 2014, 20. kolo, Slavia - Karlovy Vary (3:2p)
- 3 - Ján Sýkora, Plzeň, 7. 12. 2014, 28. kolo, Plzeň-Litvínov (6:5p)
- 3 - Jakub Lev, Vítkovice, 17. 10. 2017, 14. kolo, Zlín-Vítkovice (3:7)
- 3 - Milan Gulaš, Plzeň, 13. 10. 2019, 10. kolo, Plzeň-Pardubice (5:3)
- 3 - Martin Zaňovič, Kometa, 22. 11. 2019, 20. kolo, Kometa - Hradec Králové (3:2p)

NEJVÍCE PŘESILOVKOVÝCH ASISTENCÍ, KARIÉRA:

- 215 - Petr Leška, Zlín, Plzeň, Sparta / 991 utkání, 40 % z celkem 542 asistencí
- 203 - Petr Kadlec, Slavia, Plzeň / 1025 utkání, 52 % z celkem 393 asistencí
- ➔ 184 - Viktor Hübl, Litvínov, Slavia, České Budějovice / 1153 utkání, 40 % z celkem 465 asistencí
- 173 - Martin Hamrlík, Zlín / 777 utkání, 55 % z celkem 316 asistencí
- 155 - Jiří Burger, Kladno, Vsetín, Vítkovice / 981 utkání, 38 % z celkem 405 asistencí

NEJVÍCE PŘESILOVKOVÝCH ASISTENCÍ, SEZONA:

- 26 - Milan Gulaš, Plzeň, 2017/18, 68 % z celkem 38 asistencí
- 25 - Jaroslav Hlinka, Sparta, 2014/15, 76 % z celkem 33 asistencí
- 24 - Jaroslav Kalla, Kladno, 2006/07, 73 % z celkem 33 asistencí
- 24 - Martin Straka, Plzeň, 2010/11, 55 % z celkem 44 asistencí
- 24 - Petr Holík, Kometa, 2020/21, 62 % z celkem 39 asistencí
- 23 - Petr Leška, Zlín, 2003/04, 53 % z celkem 43 asistencí
- 23 - Viktor Hübl, Litvínov, 2014/15, 62 % z celkem 37 asistencí
- 23 - Michal Birner, Liberec, 2019/20, 56 % z celkem 41 asistencí

NEJVÍCE PŘESILOVKOVÝCH BODŮ, KARIÉRA:

- ➔ 313 (129+184) - Viktor Hübl, Litvínov, Slavia, České Budějovice / 1153 utkání, 37 % z celkem 840 bodů
- 285 (70+215) - Petr Leška, Zlín, Plzeň, Sparta / 991 utkání, 36 % z celkem 786 bodů
- 245 (42+203) - Petr Kadlec, Slavia, Plzeň / 1025 utkání, 52 % z celkem 473 bodů
- 236 (81+155) - Jiří Burger, Kladno, Vsetín, Vítkovice / 981 utkání, 34 % z celkem 697 bodů
- 235 (62+173) - Martin Hamrlík, Zlín / 777 utkání, 54 % z celkem 438 bodů

NEJVÍCE PŘESILOVKOVÝCH BODŮ, SEZONA:

- 38 (19+19) - Martin Růžička, Třinec, 2012/13, 46 % z celkem 83 bodů
- 36 (15+21) - Tomáš Vlasák, Plzeň, 2010/11, 53 % z celkem 68 bodů
- 34 (13+21) - Milan Gulaš, Plzeň, 2019/20, 45 % z celkem 76 bodů
- 32 (9+23) - Petr Leška, Zlín, 2003/04, 56 % z celkem 57 bodů
- 32 (7+25) - Jaroslav Hlinka, Sparta, 2014/15, 64 % z celkem 50 bodů

OSLABENÍ

NEJVÍCE GÓLŮ V OSLABENÍ*, KARIÉRA:

- 28 - Petr Sýkora, Pardubice / 763 utkání, 9 % z celkem 327 gólů
- 21 - Ondřej Kratěna, Olomouc, Vsetín, Sparta, Plzeň / 954 utkání, 8 % z celkem 279 gólů
- 18 - Richard Král, Pardubice, Třinec, Zlín, Plzeň, Mladá Boleslav / 696 utkání, 6 % z celkem 281 gólů
- 18 - Martin Adamský, Plzeň, Třinec / 796 utkání, 10 % z celkem 189 gólů
- 16 - Petr Ton, Kladno, Sparta, Kometa / 761 utkání, 5 % z celkem 335 gólů
- ➔ 16 - Michal Vondrka, České Budějovice, Slavia, Karlovy Vary, Sparta, Chomutov, Mladá Boleslav, Pardubice / 767 utkání, 9 % z celkem 177 gólů

NEJVÍCE GÓLŮ V OSLABENÍ*, SEZONA:

- 8 - Petr Sýkora, Pardubice, 2006/07, 22 % z celkem 37 gólů
- 5 - Václav Skuhravý, Karlovy Vary, 2006/07, 25 % z celkem 20 gólů
- 5 - Martin Adamský, Třinec, 2014/15, 23 % z celkem 22 gólů
- ➔ 5 - Tomáš Vondráček, Karlovy Vary, 2021/22, 24 % z celkem 21 gólů
- 4 - celkem 11 případů, naposledy Jakub Orsava, Třinec, 2014/15, 20 % z celkem 20 gólů

NEJVÍCE GÓLŮ V OSLABENÍ, UTKÁNÍ:

- ➔ 3 - Tomáš Vondráček, Karlovy Vary, 23. 11. 2021, 27. kolo, České Budějovice - Karlovy Vary (2:5)
- 2 - Juraj Jurík, Olomouc, 15. 9. 1995, 3. kolo, Olomouc-Kometa (4:1)
- 2 - David Výborný, Sparta, 7. 11. 1995, 18. kolo, Třinec-Sparta (7:5)
- 2 - Peter Bartoš, České Budějovice, 5. 3. 1999, 48. kolo, Karlovy Vary - České Budějovice (2:5)
- 2 - Miroslav Barus, Karlovy Vary, 5. 3. 2000, 50. kolo, Karlovy Vary - Havířov (8:2)
- 2 - Petr Sýkora, Pardubice, 3. 12. 2002, 28. kolo, Havířov-Pardubice (1:3)
- 2 - Aleš Kotalík, Liberec, 21. 9. 2004, 5. kolo, Znojmo-Liberec (4:7)
- 2 - Pavel Patera, Kladno, 30. 1. 2007, 47. kolo, Plzeň-Kladno (3:4)
- 2 - Václav Skuhravý, Karlovy Vary, 16. 2. 2007, 50. kolo, Plzeň - Karlovy Vary (3:5)
- 2 - Roman Červenka, Slavia, 19. 10. 2007, 13. kolo, Slavia-Vítkovice (7:0)
- 2 - Tomáš Kůrka, České Budějovice, 21. 11. 2008, 24. kolo, Mladá Boleslav - České Budějovice (2:4)
- 2 - Michal Trávníček, Litvínov, 25. 10. 2009, 20. kolo, Litvínov-Liberec (5:3)
- 2 - Martin Adamský, Třinec, 22. 11. 2013, 23. kolo, Třinec-Slavia (5:2)
- 2 - Ondřej Roman, Vítkovice, 30. 12. 2014, 33. kolo, Vítkovice-Liberec (4:1)
- 2 - David Tomášek, Sparta, 25. 10. 2019, 13. kolo, Olomouc-Sparta (0:4)

DVA NEJRYCHLEJŠÍ GÓLY JEDNOHO HRÁČE V OSLABENÍ, UTKÁNÍ:

- 0:59* - Ondřej Roman, Vítkovice, 30. 12. 2014, 33. kolo, Vítkovice-Liberec (4:1) / časy gólů 19:40, 20:39**
- 1:38 - David Tomášek, Sparta, 25. 10. 2019, 13. kolo, Olomouc-Sparta (0:4) / časy gólů 25:29, 27:07***
- 3:06 - Michal Trávníček, Litvínov, 25. 10. 2009, 20. kolo, Litvínov-Liberec (5:3) / časy gólů 53:51, 56:57

* Čas v minutách a sekundách, který uplynul mezi 1. a 2. gólem.

** Oba góly padly v jednom oslabení.

*** Góly padly při vyloučení Jiřího Smejkal (SPA) na 2+2 minuty; tým byl oslaben souvisle 4:00 min. v kuse, ale statisticky se jedná o dvě oslabení.

NEJVÍCE ASISTENCÍ V OSLABENÍ, KARIÉRA:

- 17 - Richard Král, Pardubice, Třinec, Zlín, Plzeň, Mladá Boleslav / 696 utkání, 4 % z celkem 432 asistencí
- 15 - Petr Leška, Zlín, Plzeň, Sparta / 991 utkání, 3 % z celkem 542 asistencí
- 15 - Ondřej Kratěna, Olomouc, Vsetín, Sparta, Plzeň / 954 utkání, 4 % z celkem 362 asistencí
- 14 - Jiří Dopita, Olomouc, Vsetín, Pardubice, Znojmo, Kometa / 626 utkání, 4 % z celkem 318 asistencí
- 12 - celkem 5 hráčů v historii základní části

NEJVÍCE ASISTENCÍ V OSLABENÍ, SEZONA:

- 4 - Martin Růžička, Třinec, 2013/14, 14 % z celkem 29 asistencí
- 4 - Pavel Patera, Vsetín, 1998/99, 11 % z celkem 37 asistencí
- 3 - celkem 36 případů, naposledy Lukáš Pech, Sparta; Petr Koukal, Hradec Králové; Roman Horák ml., Sparta, 2020/21

NEJVÍCE BODŮ V OSLABENÍ, KARIÉRA:

- 37 (28+9) - Petr Sýkora, Pardubice / 763 utkání, 7 % z celkem 563 bodů
- 36 (21+15) - Ondřej Kratěna, Olomouc, Vsetín, Sparta, Plzeň / 954 utkání, 6 % z celkem 641 bodů
- 35 (18+17) - Richard Král, Pardubice, Třinec, Zlín, Plzeň, Mladá Boleslav / 696 utkání, 5 % z celkem 713 bodů
- 28 (18+10) - Martin Adamský, Plzeň, Třinec / 796 utkání, 8 % z celkem 349 bodů
- ➔ 27 (16+11) - Michal Vondrka, České Budějovice, Slavia, Karlovy Vary, Sparta, Chomutov, Mladá Boleslav, Pardubice / 767 utkání, 7 % z celkem 391 bodů

NEJVÍCE BODŮ V OSLABENÍ, SEZONA:

- 9 (8+1) - Petr Sýkora, Pardubice, 2006/07, 17 % z celkem 53 bodů
- 7 (5+2) - Martin Adamský, Třinec, 2014/15, 19 % z celkem 36 bodů
- 7 (4+3) - Robert Reichel, Litvínov, 1999/00, 12 % z celkem 57 bodů
- 6 (4+2) - Peter Pucher, Znojmo, 2004/05, 13 % z celkem 45 bodů
- 6 (4+2) - Vojtěch Kubinčák, Litvínov, 2009/10, 24 % z celkem 25 bodů
- 6 (4+2) - Petr Nedvěd, Liberec, 2011/12, 10 % z celkem 61 bodů
- 6 (3+3) - Ondřej Kratěna, Sparta, 2005/06, 17 % z celkem 36 bodů
- 6 (3+3) - Michal Vondrka, Slavia, 2009/10, 17 % z celkem 35 bodů
- 6 (2+4) - Pavel Patera, Vsetín, 1998/99, 11 % z celkem 53 bodů

PRODLOUŽENÍ

NEJVÍCE GÓLŮ V PRODLOUŽENÍ*, KARIÉRA:

- 8 - Viktor Hübl, Litvínov, Slavia, České Budějovice, 1153 utkání
- ➔ 7 - Martin Růžička, Sparta, Znojmo, Třinec, 622 utkání
- 7 - Tomáš Vlasák, Litvínov, Slavia, Plzeň, 693 utkání
- 7 - Petr Sýkora, Pardubice, 763 utkání
- 6 - Antonín Honejsek, Zlín, Kometa, Hradec Králové, 474 utkání
- 6 - Pavel Kašpařík, Sparta, Havířov, Karlovy Vary, Liberec, Zlín, České Budějovice, Plzeň, Mladá Boleslav, 712 utkání
- 6 - Petr Sailer, Jindřichův Hradec, České Budějovice, Slavia, Liberec, Karlovy Vary, 793 utkání
- 6 - Lukáš Pech, Karlovy Vary, Sparta, 868 utkání
- 5 - celkem 11 hráčů v historii základní části

* V letech 1993-1996 se prodloužení hrálo s 5 hráči na každé straně, v období 2000-2016 se 4 a od sezony 2016/17 nastupují týmy do 5minutového nastavení standardně se 3 hráči.

Nejrychlejší hattricky

1993-2022



* Bednář zvládl celkem 4 góly za 11:50 minut 1. třetiny. * Foto (zdroj): sport.aktualne.cz, denik.cz, hokej.cz, hc-kometa.cz



JAN SUCHÝ

... ovládl jako jediný obránce v historii kanadské bodování dlouhodobé soutěže (1968/69, Dukla Jihlava). V 34 utkáních nasázel 30 gólů vč. 3 hattricků; 8. 2. 1969 skóroval v utkání proti Českým Budějovicím 5x a vyrovnal dosud nepřekonaný rekord (Jan Kasper, RH Brno, 5. 12. 1956) v počtu gólů obránce v jednom zápase. K Suchého výkonu 30 branek v sezoně základní části se nejtěsněji přiblížil Miloš Holaň ml. (27 v 1992/93). V samostatné ELH nasbíral nejvíce gólů mezi beky Kanaďan Brady Austin (18 v 2019/20).

Foto: reprodukce (Lukáš-Palán: Souška. 1. vydání. Praha: Epoque, 2008).

OFICIÁLNÍ STATISTIKY ELH

Hattricky obránců

Základní část 1993-2022

JAN VOPAT		29. 10. 1993
LUBOMÍR SEKERÁŠ		9. 10. 1997
JIŘÍ MALINSKÝ		20. 11. 1997
PETR JANČAŘÍK		3. 2. 1998
MARTIN ŠEVC		5. 12. 2002
DAVID NOSEK		23. 1. 2007
JIŘÍ HUNKES		23. 1. 2009
JAN ŠČOTKA		29. 11. 2011
DANIEL GAZDA		22. 12. 2017
		5. 3. 2021
		3. 12. 2021



NEJVÍCE GÓLŮ V PRODLOUŽENÍ, SEZONA:

- 4 - Petr Sailer, České Budějovice (2 góly), Slavia (2), 2002/03
- 3 - Lukáš Květoň, Hradec Králové, 2013/14
- 3 - Tomáš Filippi, Liberec, 2014/15
- 3 - Vladimír Růžička ml., Chomutov, 2017/18
- 2 - celkem 77 případů, naposledy 6 hráčů, 2021/22

HATTRICKY

NEJVÍCE HATTRICKŮ*, KARIÉRA:

- 8 - Martin Procházka, Kladno, Vsetín, Vítkovice, 1993/94 - 2009/10, 8x 3 góly v utkání
- 8 - Jaroslav Bednář, Slavia, Sparta, Plzeň, Hradec Králové, 1994/95 - 2017/18, 7x 3 góly, 1x 4 góly v utkání
- 8 - Petr Sýkora, Pardubice, 1996/97 - 2018/19, 8x 3 góly v utkání
- 8 - Viktor Hübl, Litvínov, Slavia, České Budějovice, 1998/99 - 2021/22, 8x 3 góly v utkání
- 8 - Martin Růžička, Sparta, Znojmo, Třinec, 2005/06 - 2021/22, 8x 3 góly v utkání

6 - celkem 6 hráčů v historii základní části

* Přehled všech hráčů s hattrickem lze vyfiltrovat na adrese: <https://rekordy.hokej.cz/players-records>. Třígólové výkony beků viz tabulka **Hattricky obránců**.

NEJVÍCE HATTRICKŮ, SEZONA:

- 3 - Richard Žemlička, Sparta, 1996/97, vs. Třinec (venku), Jihlava (doma), Slavia (doma)
- 3 - Jan Hlaváč, Sparta, 1998/99, vs. Pardubice (doma), Vítkovice (doma), Slavia (venku)
- 3 - Jan Čaloun, Pardubice, 2005/06, vs. Vsetín (doma), Kladno (2x doma)
- 3 - Viktor Hübl, České Budějovice, 2006/07, vs. Sparta (doma), Litvínov (doma), Zlín (doma)
- 3 - Martin Růžička, Třinec, 2012/13, vs. České Budějovice (doma), Karlovy Vary (doma), Kometa (doma)
- 3 - Ján Sýkora, Plzeň, 2014/15, vs. Třinec (doma), Litvínov (doma), Slavia (doma)
- 3 - Tomáš Mertl, Plzeň, 2017/18, vs. Olomouc (doma), Zlín (venku), Liberec (venku)
- 3 - Milan Gulaš, Plzeň, 2018/19, vs. Zlín (venku), Litvínov (doma), Zlín (doma)

NEJSTARŠÍ HRÁČI S HATTRICKEM, HISTORIE:

- 41 let, 87 dnů* - Jaroslav Bednář, Hradec Králové, 4. 2. 2018, 47. kolo, Hradec Králové - Zlín (6:3), brankář Libor Kašík
- 41 let, 57 dnů - Pavel Patera, Kladno, 2. 11. 2012, 18. kolo, Pardubice-Kladno (6:9), brankář Martin Růžička
- 40 let, 308 dnů - Jaromír Jágr, Kladno, 19. 12. 2012, 31. kolo, Kladno-Pardubice (5:4), brankář Martin Růžička

NEJMLADŠÍ HRÁČI S HATTRICKEM, HISTORIE:

- 17 let, 296 dnů* - Jakub Šindel, Sparta, 16. 11. 2003, 23. kolo, Sparta-Vítkovice (5:0), brankář Marek Pinc
- 18 let, 152 dnů - Martin Kaut, Pardubice, 2. 3. 2018, 51. kolo, Třinec-Pardubice (2:6), brankář Šimon Hrubec, Peter Hamerlík
- 18 let, 166 dnů - Jiří Novotný, České Budějovice, 25. 1. 2002, 44. kolo, České Budějovice - Slavia (3:4), brankář Roman Málek

* Věk hráče v den, kdy vstřelil hattrick.

SÉRIE

NEJVÍCE UTKÁNÍ V ŘADĚ S BODEM*:

- 30 - Vladimír Růžička st., Slavia, 1995/96, 8. - 38. kolo, 57 bodů (20+37)**
 - 23 - Jaroslav Bednář, Slavia, 2008/09, 23. - 51. kolo, 45 bodů (18+27)***
 - 23 - Marek Kvapil, Liberec, 2018/19, 3. - 27. kolo, 40 bodů (14+26)****
 - 17 - Martin Straka, Plzeň, 2009/10, 18. - 34. kolo, 29 bodů (10+19)
 - 16 - Richard Žemlička, Sparta, 1996/97, 32. - 46. kolo, 28 bodů (13+15)
 - 16 - Patrik Martinec, Sparta, 1998/99, 32. - 47. kolo, 28 bodů (5+23)
 - 16 - Petr Ton, Sparta, 2005/06, 23. - 39. kolo, 24 bodů (11+13)
- * Jedná se o sérii utkání, ve kterých hráč naskočil do hry - mohou být přerušeny absencí v sestavě ze zdravotních důvodů (viz tři následující poznámky).
 ** V 11. kole chyběl.
 *** Mezi 24. a 28., resp. ve 41. a 42. kole chyběl (celkem 6 utkání).
 **** V 21. a 22. kole chyběl.

NEJVÍCE UTKÁNÍ V ŘADĚ S GÓLEM, HISTORIE ZÁKLADNÍ ČÁSTI:

- 10* - Milan Gulaš, Plzeň, 2019/20, 1. - 10. kolo, 13 gólů
 - 9 - Viktor Ujčík, Slavia, 1995/96, 31. - 39. kolo, 13 gólů
 - 9 - Martin Růžička, Třinec, 2012/13, 1. - 9. kolo, 12 gólů
 - 8 - Jaroslav Bednář, Slavia, 2007/08, 40. - 33. kolo (dohrávka), 10 gólů
 - 8 - Petr Sýkora, Pardubice, 2009/10, 10. - 16. kolo (dohrávka), 9 gólů
 - 8 - Dominik Kubalík, Plzeň, 2017/18, 6. - 13. kolo, 8 gólů
- * Sérii 10 utkání s gólem předvedl i Martin Růžička (Třinec, 2010/11). V jeho případě se jedná o kombinovaný výkon ze základní části (50. - 52. kolo) a play off (1. čtvrtfinále - 1. semifinále).

NEJRYCHLEJŠÍ GÓLY

NEJRYCHLEJŠÍ GÓLY OD ZAČÁTKU UTKÁNÍ**:

- 00:07* - Dominik Pacovský, Sparta, 16. 11. 2011, 21. kolo, Karlovy Vary - Sparta (0:3), brankář Dušan Salfický
- 00:07* - Petr Ton, Sparta, 27. 9. 2013, 6. kolo, Sparta-Třinec (8:3), brankář Šimon Hrubec
- 00:08 - Jan Kopecký, Havířov, 17. 11. 2002, 22. kolo, Litvínov-Havířov (8:1), brankář Marek Pinc
- 00:08 - Jaroslav Balašík, Zlín, 17. 2. 2004, 48. kolo, Zlín-Kladno (5:0), brankář Miroslav Kopřiva
- 00:08 - Jakub Orsava, Hradec Králové, 17. 9. 2020, 1. kolo, České Budějovice - Hradec Králové (1:5), brankář Marek Čiliak
- 00:09 - Roman Horák st., České Budějovice, 13. 3. 1994, 44. kolo, České Budějovice - Olomouc (8:3), brankář Pavel Cagaš
- 00:09 - Milan Hejduk, Pardubice, 23. 9. 1994, 3. kolo, Pardubice-Vítkovice (5:4), brankář Oldřich Svobeda
- 00:09 - Miroslav Okál, Zlín, 22. 11. 1994, 21. kolo, Vítkovice-Zlín (3:8), brankář Tomáš Vašíček
- 00:09 - Martin Špaňhel, Plzeň, 8. 10. 1999, 10. kolo, Plzeň-Vsetín (7:1), brankář Roman Čechmánek
- 00:09 - Radovan Somík, Pardubice, 20. 11. 2009, 25. kolo, Mladá Boleslav - Pardubice (2:4), brankář Marek Schwarz
- 00:09 - Branko Radivojevič, Liberec, 31. 10. 2014, 17. kolo, Liberec-Zlín (3:2), brankář Libor Kašík
- 00:09 - Jiří Ondráček, Zlín, 9. 12. 2018, 26. kolo, Zlín-Kometa (1:4), brankář Libor Kašík

* Čas v minutách a sekundách. / Sdílený absolutní rekord ELH (viz část individuální rekordy - hráči - play off).

** V srpnu 2015 provedl Ondřej Zamazal analýzu dostupných (existujících) záběrů všech gólů do 10 sekund od začátku zápasu v historii ELH; odhalil jediný evidentní rozpor mezi údajem uvedeným v oficiálním zápise o utkání a reálným časem gólu (1999/00, 10. kolo PLZ-VSE, 0:04 Martin Špaňhel). Videozáznam beze všech pochybností prokázal, že tato branka padla v čase 0:09. Ředitel ELH Josef Řezníček na základě důkazu původní čas gólu zpětně pozměnil. U všech ostatních zkoumaných situací zůstaly v platnosti údaje zaznamenané v zápisech o utkání.



Tomáš Plekanec absolvoval v základní části 2021/22 nejvíce vítězných vhažování (949) i buly celkově (1688). Od zavedení sběru rozšířených statistik jich statistici nikomu nenapočítali víc. V průměru podstoupil kapitán Kladna 30 vhažování za zápas.

Marek Sekáč



Defenzivní specialista Michal Gulaši překonal v posledním roce 3 rekordy ELH: zablokoval nejvíce střel v sezoně (136) a posunul se do čela historických tabulek v počtu bloků i hitů. Přeskočil dvě legendy Radegast indexu: Jana Výtiska, resp. Michala Trávníčka.

Ivo Dostál

- 11 - Martin Jenáček, Litvínov, 45 nájездů
- 11 - Jaroslav Kalla, Kladno, Slavia, 47 nájездů
- 11 - Václav Pletka, Liberec, Karlovy Vary, České Budějovice, Plzeň, Slavia, 51 nájездů

NEJVÍCE VÍTĚZNÝCH GÓLŮ* V NÁJEZDECH, SEZONA:

- 4 - Václav Pletka**, Liberec, 2006/07, 5 nájездů
- 4 - Marek Melenovský**, Karlovy Vary, 2007/08, 8 nájездů
- 4 - David Vrbata**, Mladá Boleslav, 2009/10, 9 nájездů
- 4 - Petr Leška**, Zlín, 2010/11, 10 nájездů
- 4 - František Lukeš**, Litvínov, 2012/13, 10 nájездů
- 4 - František Lukeš**, Litvínov, 2015/16, 10 nájездů
- 4 - Robin Hanzl**, Litvínov, 2013/14, 11 nájездů
- 4 - Jaroslav Kalla**, Kladno, 2007/08, 12 nájездů
- 4 - Jaroslav Bednář**, Slavia, 2008/09, 15 nájездů

* V období 2006-2021 zároveň gól, který se střelci započítávalo do kanadského bodování. Od sezony 2020/21 se z rozhodnutí vedení ELH a panelu statistiků rozhodující nájезд do individuálních statistických záznamů hráčů nezahrnuje, nicméně pro potřeby této rubriky jako "vítězný gól" (nájезд) veden.

PLUS/MÍNUS BODY*

* Statistická kategorie, která hodnotí účast hráčů na ledě při vstřeleném (v rovnovážném počtu a v oslabení: +1 bod), resp. obdržení gólu (v rovnovážném počtu a přesilovkách: -1 bod). Tato metodika bodování plus/minus se v oficiálních statistikách ELH uplatňuje od sezony 1999/2000; období 1993-1999 je v oficiálním systému hokej.cz přepočítáno zpětně, zatím bez záruky (u sezonních součtů), přesto jsou tyto výkony do přehledů zařazeny.

NEJLEPŠÍ BILANCE PLUS/MÍNUS, SEZONA:

- +40 (55-15) - Jiří Dopita**, Vsetín, 1998/99, 50 utkání, průměr 0,80 bodu na zápas
- +40 (69-29) - František Kučera**, Sparta, 1999/00, 51 utkání, průměr 0,78 bodu na zápas
- +39 (69-30) - Martin Procházka, Kladno, 1994/95, 41 utkání, průměr 0,95 bodu na zápas
- +37 (63-26) - Václav Burda, Sparta, 1997/98, 51 utkání, průměr 0,73 bodu na zápas
- +37 (60-23) - Michal Sýkora, Sparta, 1999/00, 48 utkání, průměr 0,77 bodu na zápas
- +37 (52-15) - Jan Švrček, Sparta, 2013/14, 51 utkání, průměr 0,73 bodu na zápas
- +37 (47-10) - Petr Kumstát, Sparta, 2013/14, 52 utkání, průměr 0,71 bodu na zápas

NEJLEPŠÍ BILANCE PLUS/MÍNUS, UTKÁNÍ:

- 7 (7-0)* - Antonín Stavjaňa**, Vsetín, 17. 10. 1995, 13. kolo, Vsetín-Olomouc (8:3)
- 7 (7-0) - Tomáš Pácal**, Pardubice, 24. 11. 2000, 26. kolo, Sparta-Pardubice (1:9)
- 7 (7-0) - Petr Sýkora**, Pardubice, 24. 11. 2000, 26. kolo, Sparta-Pardubice (1:9)
- 7 (7-0) - Jan Čaloun**, Litvínov, 25. 1. 2005, 42. kolo, Litvínov-Jihlava (8:5)
- 7 (7-0) - Viktor Hübl**, Litvínov, 25. 1. 2005, 42. kolo, Litvínov-Jihlava (8:5)
- 7 (7-0) - Jiří Šlégr**, Litvínov, 25. 1. 2005, 42. kolo, Litvínov-Jihlava (8:5)
- 7 (7-0) - Peter Čerešňák**, Plzeň, 4. 1. 2019, 32. kolo, Plzeň-Pardubice (11:1)**

6 - celkem 33 případů, naposledy David Jiříček (6-0), Plzeň, 7. 3. 2021, 52. kolo, Plzeň-Olomouc (9:1)

* Všechny tučně vyznačené položky = absolutní rekord ELH.

** Celkově byl Čerešňák na ledě u 9 vstřelených gólů (7 v rovnovážném počtu hráčů, 2 v přesilovce).

NEJHORŠÍ BILANCE PLUS/MÍNUS, SEZONA:

- 43 (26-69) - Tomáš Sršeň**, Havířov, 2002/03, 52 utkání, průměr -0,83 bodu na zápas
- 41 (27-68) - Zbyněk Mařák, Opava, 1997/98, 51 utkání, průměr -0,41 bodu na zápas
- 41 (15-56) - Petr Ficenc, Jihlava, 2004/05, 52 utkání, průměr -0,79 bodu na zápas
- 37 (30-67) - Aleš Tomášek, Karlovy Vary, 1997/98, 52 utkání, průměr -0,71 bodu na zápas

NEJHORŠÍ BILANCE PLUS/MÍNUS, UTKÁNÍ:

- 9 (0-9)* - Tomáš Pácal**, Jindřichův Hradec, 19. 10. 1993, 13. kolo, Kladno - Jindřichův Hradec (13:4)
- 8 (0-8) - Roman Fousek, Jindřichův Hradec, 19. 10. 1993, 13. kolo, Kladno - Jindřichův Hradec (13:4)
- 7 (0-7) - Zbyněk Mařák, Opava, 4. 1. 1998, 35. kolo, Litvínov-Opava (9:2)
- 7 (0-7) - Martin Lamich, Havířov, 6. 12. 2002, 29. kolo, Zlín-Havířov (9:3)
- 7 (0-7) - Brady Austin, Kladno, 23. 2. 2020, 48. kolo, Plzeň-Kladno (8:5)

* Absolutní rekord ELH.

ROZŠÍŘENÉ STATISTIKY*

* Data, která ELH oficiálně shromažďuje a vyhodnocuje od sezony 2013/14: střely (podle typu a u jednotlivých hráčů), vhažování (úspěšnost hráčů a týmů), zablokované střely (bloky) a hity (srážky se soupeřem vedoucí k jeho zastavení či k odebrání puku). Od září 2013 se podle těchto údajů sleduje oficiální statistika Radegast index, která hodnotí defenzivní činnost hráčů (v období 2013-2020 zahrnovala plus/mínus body, bloky, hity). Vyhlašují se měsíční a celkoví vítězové sezony.

NEJVÍCE STŘEL NA BRANKU, KARIÉRA:

- 1 209 - Viktor Hübl**, Litvínov*, průměr 2,71 střely na zápas
- 1 104 - Jakub Lev, Plzeň, Vítkovice, Kometa, Hradec Králové, průměr 2,34 střely na zápas
- 1 032 - František Lukeš, Litvínov, průměr 2,50 střely na zápas

* Ve výčtu týmů jsou v této části uvedeny jen ty, které v hráčově kariéře spadají do období sběru rozšířených statistik (tj. od sezony 2013/14).

NEJVÍCE STŘEL NA BRANKU, SEZONA:

- 239 - Martin Růžička**, Třinec, 2013/14, 52 utkání, průměr 4,60 střely na zápas
- 232 - Milan Gulaš, Plzeň, 2018/19, 51 utkání, průměr 4,55 střely na zápas
- 231 - Milan Gulaš, Plzeň, 2019/20, 52 utkání, průměr 4,44 střely na zápas

NEJVÍCE STŘEL NA BRANKU, UTKÁNÍ:

- 15* - Martin Růžička**, Třinec, 4. 3. 2018, 52. kolo, Mladá Boleslav - Třinec (3:2n)
- 14** - Filip Hronek, Hradec Králové, 15. 12. 2020, 11. kolo, Hradec Králové - Mladá Boleslav (3:4)
- 13 - Martin Bartek, Liberec, 25. 1. 2015, 41. kolo, Liberec-Slavia (1:3)
- 12 - Jaroslav Balašík, Zlín, 15. 9. 2013, 2. kolo, Zlín-Kladno (3:4n)
- 12 - Viktor Hübl, Litvínov, 12. 9. 2014, 1. kolo, Litvínov - Karlovy Vary (5:0)
- 12 - Milan Gulaš, Plzeň, 14. 10. 2018, 10. kolo, Plzeň - Hradec Králové (2:1n)

* Absolutní rekord ELH.

** Rekord obrátce.

NEJVÍCE VÍTĚZNÝCH VHAŽOVÁNÍ, KARIÉRA:

- 5 300 - Petr Jelínek**, Slavia, Liberec, 8 912 buly, úspěšnost 59,47 %
- 5 086 - Viktor Hübl, Litvínov, 9 491 buly, úspěšnost 53,59 %
- 3 837 - Lukáš Pech, Sparta, České Budějovice, 7 251 buly, úspěšnost 52,92 %
- 3 458 - Jan Knotek, Olomouc, 6 606 buly, úspěšnost 52,35 %
- 3 433 - Petr Holík, Zlín, Mladá Boleslav, Kometa, 7 157 buly, úspěšnost 47,97 %

NEJVÍCE VÍTĚZNÝCH VHAŽOVÁNÍ, SEZONA:

- 949 - Tomáš Plekanec**, Kladno, 2021/22, 1 688 buly, úspěšnost 56,22 %
- 777 - Radek Bonk, Třinec, 2013/14, 1 279 buly, úspěšnost 60,75 %
- 768 - Petr Jelínek, Liberec, 2017/18, 1 280 buly, úspěšnost 60,00 %
- 703 - Petr Jelínek, Liberec, 2021/22, 1 161 buly, úspěšnost 60,55 %
- 689 - Giorgio Estephan, Litvínov, 2021/22, 1 260 buly, úspěšnost 54,68 %

NEJVYŠŠÍ ÚSPĚŠNOST NA VHAŽOVÁNÍ, UTKÁNÍ (MIN. 10 BULY):

- 100,00 %* - David Tomášek**, Sparta, 5. 1. 2021, 8. kolo, Sparta - Hradec Králové (3:0), 11 vítězných buly z 11
- 93,75 % - Daniel Rákos, Hradec Králové, 26. 1. 2019, 39. kolo, Hradec Králové - Pardubice (2:1), 15 vítězných buly z 16
- 93,75 % - Tomáš Marcinko, Třinec, 1. 10. 2021, 10. kolo, Třinec - Karlovy Vary (3:2p), 15 vítězných buly z 16
- 93,33 % - Daniel Příbyl, Sparta, 3. 11. 2013, 18. kolo, Sparta - Karlovy Vary (11:0), 14 vítězných buly z 15
- 93,33 % - Petr Strapáč, Olomouc, 21. 1. 2018, 42. kolo, Olomouc-Plzeň (2:4), 14 vítězných buly z 15
- 93,33 % - Matuš Sukeř, Sparta, 6. 3. 2020, 52. kolo, Sparta-Olomouc (3:2n), 14 vítězných buly z 15

* Absolutní rekord ELH. Podrobněji viz tabulka **David Tomášek** na straně 16.

NEJVÍCE HITŮ, KARIÉRA:

- 807 - Michal Gulaši**, Karlovy Vary, Kometa, průměr 2,00 hitu na zápas
- 783 - Michal Trávníček, Litvínov, průměr 2,30 hitu na zápas
- 778 - Jan Výtisk, Liberec, Vítkovice, průměr 2,39 hitu na zápas

NEJVÍCE HITŮ, SEZONA:

- 163 - Jan Výtisk**, Vítkovice, 2016/17, 52 utkání, průměr 3,13 hitu na zápas
- 156 - Michal Gulaši, Karlovy Vary, 2013/14, 52 utkání, průměr 3,00 hitu na zápas
- 148 - Michal Trávníček, Litvínov, 2017/18, 52 utkání, průměr 2,85 hitu na zápas

NEJVÍCE HITŮ, UTKÁNÍ:

- 11* - Jan Výtisk**, Vítkovice, 21. 10. 2018, 12. kolo, Vítkovice-Liberec (6:4)
- 10 - Dominik Kubalík, Plzeň, 30. 9. 2016, 8. kolo, Plzeň - Hradec Králové (4:3p)
- 10 - Tomáš Matoušek, Litvínov, 14. 1. 2018, 40. kolo, Litvínov-Plzeň (4:5)
- 9 - David Kajínek, Liberec, 4. 1. 2015, 34. kolo, Liberec-Pardubice (5:1)
- 9 - Jiří Cetkovský, Pardubice, 26. 12. 2015, 30. kolo, Pardubice-Třinec (1:3)
- 9 - David Sklenička, Plzeň, 30. 1. 2018, 45. kolo, Plzeň - Mladá Boleslav (1:4)

* Sdílený absolutní rekord ELH (viz část individuální rekordy - hráči - play off).

NEJVÍCE BLOKŮ STŘEL SOUPEŘE, KARIÉRA:

- 758 - Michal Gulaši**, Karlovy Vary, Kometa, průměr 1,88 bloku na zápas
- 729 - Jan Výtisk, Liberec, Vítkovice, průměr 2,24 bloku na zápas
- 656 - Milan Doudera, Kladno, Třinec, průměr 1,45 bloku na zápas

NEJVÍCE BLOKŮ STŘEL SOUPEŘE, SEZONA:

- 136 - Michal Gulaši**, Kometa, 2021/22, 52 utkání, průměr 2,62 bloku na zápas
- 130 - Jiří Ondrušek, Olomouc, 2021/22, 52 utkání, průměr 2,50 bloku na zápas
- 129 - Jan Výtisk, Vítkovice, 2016/17, 52 utkání, průměr 2,48 bloku na zápas

DAVID TOMÁŠEK

100% ÚSPĚŠNOST NA BULY

REKORD UTKÁNÍ

8. kolo, 5. 1. 2021

VÍTĚZNÁ BULY / CELKEM **11/11**

Vladimír RŮŽIČKA	4/4
Kevin KLÍMA	2/2
Jakub LEV	2/2
Lukáš CINGEL	2/2
Petr KOUKAL	1/1

Tomášek předvedl jako 1. hráč v historii 100% zápasovou úspěšnost na buly; do rekordních přehledů jsou zařazeni jen hráči, kteří se v utkání zúčastnili min. 10 vzhazování. (Počítáno od zavedení sběru rozšířených statistik v sezoně 2013/14.) → Foto: Jan Beneš (hcsparta.cz)

Nejvíce trestných minut
Základní část 1993-2022

				
VÁCLAV SKUHRAVÝ	RADEK DUDA	MICHAL TRÁVNÍČEK	JAN VÝTISK	JAROSLAV KUDRNA
1871	1573	1446	1273	1240
2,07	2,43	1,49	1,37	1,68

Číslo v bílém rámečku udává kariérní průměr trestných minut na utkání. Foto (zdroj): ceskatelevize.cz, sip.denik.cz, bkboleslav.cz, isport.cz.

NEJVÍCE BLOKŮ STŘEL SOUPEŘE, UTKÁNÍ:

- 9* - Jan Kolář**, Pardubice, 24. 10. 2021, 17. kolo, Pardubice - Mladá Boleslav (4:3p)
 - 9* - David Škůrek, Olomouc, 6. 3. 2022, 59. kolo, Litvínov-Olomouc (2:3)
 - 8 - Milan Doudera, Kladno, 15. 9. 2013, 2. kolo, Zlín-Kladno (3:4n)
 - 8 - Tomáš Pastor, Mladá Boleslav, 30. 9. 2016, 8. kolo, Karlovy Vary - Mladá Boleslav (2:5)
 - 8 - Jan Výtisk, Vítkovice, 23. 1. 2019, 44. kolo, Vítkovice-Olomouc (7:6n)
 - 8 - Milan Doudera, Třinec, 15. 11. 2019, 18. kolo, Třinec - Mladá Boleslav (3:0)
 - 8 - Bohumil Jank, Plzeň, 16. 2. 2020, 46. kolo, Plzeň-Olomouc (3:0)
 - 8 - Ondřej Němec, Zlín, 22. 10. 2021, 16. kolo, Litvínov-Zlín (2:1)
 - 8 - Michal Gulaši, Kometa, 29. 10. 2021, 19. kolo, Pardubice-Kometa (3:2p)
 - 8 - Jakub Suchánek, Kladno, 30. 12. 2021, 37. kolo, Třinec-Kladno (3:2p)
 - 8 - Tomáš Havlín, Karlovy Vary, 8. 3. 2022, 60. kolo, Karlovy Vary - Litvínov (3:1)
- * Sdílený absolutní rekord ELH.
** Jan Kolář, obránce (narozen 22. 11. 1986).

NEJVÍCE ČASU VE HŘE, UTKÁNÍ - OBRÁNCI:

- 35:45* - Ladislav Šmíd, Liberec, 12. 2. 2020, 44. kolo, Liberec-Litvínov (5:4p), ve hře v 55 % hracího času utkání (64:56)
 - 33:45 - Ladislav Šmíd, Liberec, 2. 2. 2020, 43. kolo, Mladá Boleslav - Liberec (4:1), ve hře v 56 % hracího času utkání (60:00)
 - 33:32 - Matěj Střítešský, Mladá Boleslav, 9. 9. 2016, 1. kolo, Hradec Králové - Mladá Boleslav (4:5p), ve hře v 54 % hracího času utkání (61:55)
 - 33:29 - Jiří Ondrušek, Olomouc, 23. 2. 2021, 19. kolo, Olomouc-Litvínov (1:2), ve hře v 56 % hracího času utkání (60:00)
 - 32:58 - Ladislav Šmíd, Liberec, 15. 9. 2019, 2. kolo, Liberec-Sparta (8:7p), ve hře v 52 % hracího času utkání (63:01)
- * Čas v minutách a sekundách.

NEJVÍCE ČASU VE HŘE, UTKÁNÍ - ÚTOČNÍCI:

- 30:05* - Petr Nedvěd, Liberec, 4. 2. 2014, 46. kolo, Liberec - Karlovy Vary (2:0)
 - 29:54 - Jan Kovář, Plzeň, 30. 12. 2018, 31. kolo, Chomutov-Plzeň (2:3)
 - 29:33 - Peter Mueller, 28. 1. 2022, 46. kolo, Kometa - Karlovy Vary (1:2n)
 - 29:24 - Peter Mueller, 18. 1. 2022, 43. kolo, Kometa-Liberec (1:4)
 - 29:22 - Petr Nedvěd, 2. 3. 2014, 50. kolo, Liberec-Vítkovice (3:1)
- * Čas v minutách a sekundách.

NEJVÍCE TRESTNÝCH MINUT, SEZONA:

- 212 - Václav Skuhravý, Karlovy Vary, 2014/15, 51 utkání, průměr 4,16 trestných minut na zápas
- 187 - Angel Krstev, Liberec, 2002/03, 49 utkání, průměr 3,82 trestných minut na zápas
- 182 - Michal Dvořák, Plzeň, 2001/02, 42 utkání, průměr 4,33 trestných minut na zápas
- 180 - Václav Skuhravý, Karlovy Vary, 2005/06, 51 utkání, průměr 3,53 trestných minut na zápas
- 178 - Václav Skuhravý, Karlovy Vary, 2006/07, 52 utkání, průměr 3,42 trestných minut na zápas

NEJVÍCE TRESTNÝCH MINUT, UTKÁNÍ:

- 57* - Zdeněk Bahenský, Mladá Boleslav, 25. 9. 2009, 8. kolo, Litvínov - Mladá Boleslav / 1x menší trest, OT+OK, TH**
 - 57* - Petr Nedvěd, Liberec, 8. 12. 2013, 29. kolo, Litvínov-Liberec / 1x menší trest, OT+OK, TH
 - 57* - Petr Vampola, Liberec, 24. 1. 2014, 41. kolo, Plzeň-Liberec / 1x menší trest, OT+OK, TH
 - 55 - Richard Král, Třinec, 30. 12. 2001, 35. kolo, Zlín-Třinec / OT+OK, DT
 - 55 - Pavel Patera, Kladno, 24. 11. 2009, 27. kolo, Kladno - Karlovy Vary / OT+OK, TH
 - 55 - Boris Žabka, Mladá Boleslav, 24. 10. 2010, 15. kolo, Kometa - Mladá Boleslav / OT+OK, TH
 - 55 - Marek Malík, Vítkovice, 29. 11. 2011, 26. kolo, Vítkovice-Třinec / OT+OK, TH
- * Absolutní rekord ELH.
** Vysvětlivky: OT = osobní trest na 10 minut, OK = osobní trest do konce utkání, 5+OK = trest na 5 minut a do konce utkání, TH = trest ve hře, DT = disciplinární trest (dřívější verze trestu ve hře).

NEJVÍCE TRESTŮ DO KONCE UTKÁNÍ, KARIÉRA:

- 19 - Michal Dvořák, Plzeň, Karlovy Vary, 549 utkání
- 13 - Radek Duda, Sparta, Plzeň, Slavia, České Budějovice, Chomutov, Liberec, Karlovy Vary, Litvínov, 647 utkání
- 13 - Jan Výtisk, Vítkovice, Sparta, Karlovy Vary, Plzeň, Třinec, Liberec, 931 utkání
- 12 - Josef Štraub, Zlín, Třinec, Vítkovice, Slavia, České Budějovice, Vsetín, 466 utkání
- 12 - Michal Trávníček, Litvínov, Zlín, 968 utkání
- 11 - celkem 5 hráčů v historii základní části

NEJRYCHLEJI UDĚLENÉ TRESTY DO KONCE UTKÁNÍ, HISTORIE ELH:

- 00:26* - Jan Výtisk, Vítkovice, 21. 12. 2018, 28. kolo, Vítkovice-Sparta, přestupek: faul kolennem
 - 00:53 - Martin Nosek, Litvínov, 21. 9. 2001, 5. kolo, Litvínov-Znojmo, přestupek: naražení ze zadu
 - 01:12 - Tomáš Kucharčík, Slavia, 10. 11. 1995, 19. kolo, Pardubice-Slavia, přestupek: vražení na hrazení
 - 01:15 - Brett Flemming, Chomutov, 13. 9. 2016, 3. kolo, Chomutov-Plzeň, přestupek: napadení
 - 01:20 - Jaroslav Vlach, Liberec, 18. 2. 2022, 53. kolo, Olomouc-Liberec, přestupek: vražení na mantinel**
- * Čas v minutách a sekundách od začátku utkání.
** Stejný přestupek jako "vražení na hrazení", pouze se v edici pravidel platné od sezony 2021/22 přejmenoval.

NEJLEPŠÍ STŘELCI

ZÁKLADNÍ ČÁST

SEZONA	HRÁČ	TÝM	GÓLY	UTKÁNÍ	G/UTKÁNÍ
1993/94	PETR KAŇKOVSKÝ	ZLÍN	29	43	0,67
1994/95	PAVEL JANKŮ	ZLÍN	28	42	0,67
1995/96	VIKTOR UJČÍK	SLAVIA	37	39	0,95
1996/97	JIŘÍ DOPITA	VSETÍN	30	52	0,58
1997/98	DAVID MORAVEC	VÍTKOVICE	38	51	0,75
1998/99	JAN HLAVÁČ	SPARTA	33	49	0,67
1999/00	JIŘÍ DOPITA	VSETÍN	30	49	0,61
2000/01	PETR SÝKORA	PARDUBICE	26	47	0,55
2001/02	DAVID HRUŠKA	LITVÍNOV, HAVÍŘOV	31	42	0,74
2002/03	JAN MAREK	TŘINEC	32	51	0,63
2003/04	JAROSLAV BALAŠTÍK	ZLÍN	29	51	0,57
2004/05	JAROSLAV BALAŠTÍK	ZLÍN	30	52	0,58
2005/06	PETR TON	SPARTA	24	41	0,59
2006/07	PETR SÝKORA	PARDUBICE	37	50	0,74
2007/08	JAROSLAV BALAŠTÍK	ZLÍN	29	52	0,56
2008/09	DAVID HRUŠKA	SLAVIA	31	52	0,60
2009/10	PETR TON	SPARTA	34	48	0,71
2010/11	TOMÁŠ VLASÁK	PLZEŇ	30	52	0,58
2011/12	PETR KUMSTÁT	KARLOVY VARY	27	52	0,52
2012/13	MARTIN RŮŽIČKA	TŘINEC	40	52	0,77
2013/14	PETR TON	SPARTA	35	50	0,70
2014/15	ERIK HRŇA	OLOMOUC, TŘINEC	26	45	0,58
2015/16	DOMINIK KUBALÍK	PLZEŇ	25	48	0,52
2016/17	DOMINIK KUBALÍK	PLZEŇ	29	51	0,57
2017/18	TOMÁŠ MERTL	PLZEŇ	30	50	0,60
2018/19	MILAN GULAŠ	PLZEŇ	30	51	0,59
2019/20	MILAN GULAŠ	PLZEŇ	35	52	0,67
2020/21	MATĚJ STRÁNSKÝ	TŘINEC	33	50	0,66
2021/22	FILIP CHLAPÍK	SPARTA	31	53	0,58

Tabulka zobrazuje nejlepší střelce jednotlivých sezon a jejich průměry gólů na utkání.

NEJLEPŠÍ NAHRÁVAČI

ZÁKLADNÍ ČÁST

SEZONA	HRÁČ	TÝM	ASISTENCE	UTKÁNÍ	A/UTKÁNÍ
1993/94	PAVEL PATERA	KLADNO	39	43	0,91
1994/95	PAVEL PATERA	KLADNO	49	43	1,14
1995/96	VLADIMÍR RŮŽIČKA ST.	SLAVIA	47	37	1,27
1996/97	ROMAN HORÁK ST.	SPARTA	52	51	1,02
1997/98	RADEK ŤOUPAL	ČESKÉ BUDĚJOVICE	41	51	0,80
1998/99	DAVID VÝBORNÝ	SPARTA	46	52	0,88
	PATRIK MARTINEC	SPARTA	46	52	0,88
1999/00	RICHARD KRÁL	TŘINEC	53	49	1,08
2000/01	PATRIK MARTINEC	SPARTA	37	52	0,71
2001/02	JAROSLAV HLINKA	SPARTA	45	52	0,87
2002/03	RICHARD KRÁL	TŘINEC	45	45	1,00
2003/04	JOSEF BERÁNEK	SLAVIA	47	51	0,92
2004/05	PETR LEŠKA	ZLÍN	38	52	0,73
2005/06	JOSEF BERÁNEK	SLAVIA	38	50	0,76
2006/07	PAVEL PATERA	KLADNO	39	52	0,75
2007/08	JAN PETEREK	TŘINEC	31	52	0,60
2008/09	JAROSLAV BEDNÁŘ	SLAVIA	41	46	0,89
2009/10	ROMAN ČERVENKA	SLAVIA	43	50	0,86
2010/11	MARTIN STRAKA	PLZEŇ	44	51	0,86
2011/12	PETR NEDVĚD	LIBEREC	37	49	0,76
2012/13	MARTIN RŮŽIČKA	TŘINEC	43	52	0,83
2013/14	JAROSLAV HLINKA	SPARTA	45	50	0,90
2014/15	VIKTOR HÜBL	LITVÍNOV	37	51	0,73
2015/16	ROMAN ČERVENKA	CHOMUTOV	38	49	0,78
2016/17	JAROSLAV BEDNÁŘ	HRADEC KRÁLOVÉ	36	49	0,73
2017/18	MILAN GULAŠ	PLZEŇ	38	48	0,79
2018/19	PETR HOLÍK	KOMETA	38	52	0,73
2019/20	MICHAL BIRNER	LIBEREC	41	41	1,00
	MILAN GULAŠ	PLZEŇ	41	52	0,79
2020/21	MARTIN RŮŽIČKA	TŘINEC	44	52	0,85
2021/22	FILIP CHLAPÍK	SPARTA	39	53	0,74

Tabulka zobrazuje nejlepší nahrávače jednotlivých sezon a jejich průměry asistencí na utkání.

NEJPRODUKTIVNĚJŠÍ HRÁČI

ZÁKLADNÍ ČÁST

SEZONA	HRÁČ	TÝM	GÓLY	ASISTENCE	BODY	UTKÁNÍ	B/UTKÁNÍ
1993/94	PAVEL PATERA	KLADNO	21	39	60	43	1,40
1994/95	PAVEL PATERA	KLADNO	26	49	75	43	1,74
1995/96	VLADIMÍR RŮŽIČKA ST.	SLAVIA	21	47	68	37	1,84
1996/97	ROMAN HORÁK ST.	SPARTA	21	52	73	51	1,43
1997/98	DAVID MORAVEC	VÍTKOVICE	38	26	64	51	1,25
1998/99	DAVID VÝBORNÝ	SPARTA	24	46	70	52	1,35
1999/00	RICHARD KRÁL	TŘINEC	24	53	77	49	1,57
2000/01	PATRIK MARTINEC	SPARTA	22	37	59	52	1,13
2001/02	PETR LEŠKA	ZLÍN	28	40	68	52	1,31
2002/03	RICHARD KRÁL	TŘINEC	22	45	67	45	1,49
2003/04	JOSEF BERÁNEK	SLAVIA	16	47	63	51	1,24
2004/05	MICHAL MIKESKA	PARDUBICE	21	34	55	50	1,10
2005/06	JAN MAREK	SPARTA	22	32	54	48	1,13
2006/07	JAROSLAV HLINKA	SPARTA	19	38	57	46	1,24
2007/08	PETR TON	SPARTA	27	16	43	50	0,86
2008/09	JAROSLAV BEDNÁŘ	SLAVIA	27	31	68	46	1,48
2009/10	ROMAN ČERVENKA	SLAVIA	30	43	73	50	1,46
2010/11	TOMÁŠ VLASÁK	PLZEŇ	30	38	68	52	1,31
2011/12	PETR NEDVĚD	LIBEREC	24	37	61	49	1,24
2012/13	MARTIN RŮŽIČKA	TŘINEC	40	43	83	52	1,60
2013/14	PETR TON	SPARTA	35	32	67	50	1,34
2014/15	VIKTOR HÜBL	LITVÍNOV	21	37	58	51	1,14
2015/16	ROMAN ČERVENKA	CHOMUTOV	23	38	61	49	1,24
2016/17	LUKÁŠ PECH	SPARTA	20	32	52	50	1,04
2017/18	MILAN GULAŠ	PLZEŇ	23	38	61	48	1,27
2018/19	MILAN GULAŠ	PLZEŇ	30	32	62	51	1,22
2019/20	MILAN GULAŠ	PLZEŇ	35	41	76	52	1,46
2020/21	PETER MUELLER	KOMETA	29	35	64	46	1,39
2021/22	FILIP CHLAPÍK	SPARTA	31	39	70	53	1,32

Tabulka zobrazuje nejproduktivnější hráče jednotlivých sezon a jejich průměry bodů na utkání.

NULY

BRANKÁŘI – ZÁKLADNÍ ČÁST 1993-2022

BRANKÁŘ	NULY	DOMA	VENKU	BRANKÁŘ	NULY	DOMA	VENKU	BRANKÁŘ	NULY	DOMA	VENKU
JIŘÍ TRVAJ	46	37	9	LUBOŠ HORČIČKA	11	7	4	MAREK LANGHAMER	2	0	2
ROMAN MÁLEK	43	28	15	JAROSLAV HÜBL	11	8	3	JAKUB ČECH	2	1	1
ZDENĚK ORCT	40	34	6	TOMÁŠ ZÁVORKA	11	8	3	ROBERT HAMRLA	2	1	1
TOMÁŠ PÖPPERLE	35	24	11	MAREK SCHWARZ	10	4	6	DOMINIK HAŠEK	2	1	1
ŠIMON HRUBEC	33	19	14	JAKUB KOVÁŘ	10	5	5	ROBERT HORYNA	2	1	1
ROMAN ČECHMÁNEK	33	20	13	GAŠPER KROŠELJ	10	5	5	MARCEL KUČERA	2	1	1
ADAM SVOBODA	32	19	13	JAKUB ŠTĚPÁNEK	10	5	5	STANISLAV NERUDA	2	1	1
MILAN HNILIČKA	32	21	11	MICHAL MAŘÍK	10	6	4	MILAN ŘEHOŘ	2	1	1
MAREK PINC	31	21	10	JAROSLAV JANUS	10	7	3	JAKUB ŠKAREK	2	1	1
RADOVAN BIEGL	30	17	13	LUKÁŠ SÁBLÍK	10	7	3	MICHAL VALENT	2	1	1
MATĚJ MACHOVSKÝ	29	15	14	MAREK NOVOTNÝ	9	5	4	MARTIN VOLKE	2	1	1
JÁN LAŠÁK	29	20	9	KAMIL JARINA	9	6	3	RADEK FIALA	2	2	0
PETR FRANĚK	29	23	6	PATRIK RYBÁR	9	6	3	ROSTISLAV HAAS	2	2	0
MARTIN PRUSEK	28	19	9	DENIS GODLA	9	7	2	JOSEF KOŘENÁŘ	2	2	0
PETR BRÍZA	27	17	10	LUKÁŠ HRONEK	9	7	2	TERO LEINONEN	2	2	0
OLDŘICH SVOBODA	26	17	9	IVO ČAPEK	8	5	3	ALEXANDER SALÁK	2	2	0
BRANISLAV KONRÁD	26	19	7	LADISLAV BLAŽEK	8	6	2	LARS VOLDEN	2	2	0
IGOR MURÍN	24	16	8	PETR TUČEK	7	4	3	KONSTANTIN BARULIN	1	0	1
MAREK ČILIAK	23	12	11	DANIEL DOLEJŠ	7	6	1	JAN BEDNÁŘ	1	0	1
DUŠAN SALFICKÝ	23	13	10	MARTIN FALTER	7	6	1	LUKÁŠ KLIMEŠ	1	0	1
ROMAN TUREK	21	17	4	PETR KVÁČA	7	6	1	JIŘÍ PATERA	1	0	1
PETER HAMERLÍK	19	12	7	JAROSLAV PAVELKA	7	6	1	RASTISLAV STAŇA	1	0	1
FILIP NOVOTNÝ	19	12	7	JAN LUKÁŠ	6	3	3	RADEK TÓTH	1	0	1
TOMÁŠ DUBA	19	14	5	IVO PEŠAT	6	3	3	DANIEL VLADAŘ	1	0	1
JAN CHÁBERA	18	10	8	MARTIN ALTRICHTER	6	4	2	SAMI AITTOKALLIO	1	1	0
PAVEL CAGAŠ	18	11	7	SASU HOVI	6	4	2	LUKÁŠ CIKÁNEK	1	1	0
DOMINIK FRODL	18	11	7	JUSTIN PETERS	6	4	2	MICHAL FIKRT	1	1	0
VLADIMÍR HUDÁČEK	18	11	7	ŠTĚPÁN LUKEŠ	6	5	1	VLADISLAV HABAL	1	1	0
ROMAN WILL	18	11	7	FILIP ŠINDELÁŘ	5	2	3	MICHAL HLINKA	1	1	0
JAKUB SEDLÁČEK	17	13	4	MARCEL MELICHERČÍK	5	3	2	VLADISLAV KOUTSKÝ	1	1	0
LUKÁŠ MENSATOR	16	8	8	DAVID RITTICH	5	3	2	ROBERT KRISTAN	1	1	0
RUDOLF PEJCHAR	16	8	8	DOMINIK PAVLÁT	4	2	2	JOSEF KUČERA	1	1	0
MIROSLAV KOPŘIVA	16	12	4	JAN RŮŽIČKA	4	2	2	JÁN LACO	1	1	0
LIBOR KAŠÍK	15	6	9	MARTIN BÍLEK	4	3	1	JOSEF LUCÁK	1	1	0
LIBOR BARTA	15	8	7	LANDON BOW	4	3	1	PAVEL MALÁČ	1	1	0
MAREK MAZANEC	15	9	6	DOMINIK HRACHOVINA	4	4	0	ANDREJ MEZIN	1	1	0
MARTIN RŮŽIČKA	15	9	6	RICHARD HRAZDIRA	4	4	0	MICHAL NEUVIRTH	1	1	0
PAVEL FRANCOUZ	14	5	9	MICHAEL PETRÁSEK	4	4	0	MICHAL PODOLKA	1	1	0
PAVEL KANTOR	14	8	6	JÚLIUS HUDÁČEK	3	0	3	TUUKKA RASK	1	1	0
JAROSLAV KAMEŠ	14	10	4	PAVEL FALTA	3	1	2	ROBERT SCHISTAD	1	1	0
DOMINIK FURCH	13	5	8	ALEXANDR HYLÁK	3	1	2	ALEŠ STEZKA	1	1	0
VLASTIMIL LAKOSIL	13	5	8	MARTIN ŠTEFL	3	1	2	JAROSLAV SUCHAN	1	1	0
KAREL VEJMEKKA	13	7	6	TOMÁŠ VOŠVRDA	3	1	2	PETR SVOBODA	1	1	0
MARTIN VOJTEK	13	7	6	DANIEL HUF	3	2	1	JAROMÍR ŠINDEL	1	1	0
PATRIK BARTOŠÁK	13	8	5	MILAN KLOUČEK	3	2	1	ZDENĚK ŠMÍD	1	1	0
MIROSLAV SVOBODA	12	7	5	JAN STRMEŇ	3	2	1	TOMÁŠ ŠTŮRALA	1	1	0
ONDŘEJ KACETL	12	8	4	TOMÁŠ VOKOUN	3	2	1	MATEJ TOMEK	1	1	0
BRANDON MAXWELL	11	6	5	HENRI KIVIAHO	2	0	2	SIMO VEHVILÄINEN	1	1	0

Přehled zahrnuje všechny brankáře s min. 1 nulou v základní části. / Seřazeno podle počtu nul, příp. podle nul vychytených venku.



Filip Novotný hned ve 2. utkání po přestupu z Karlových Varů do Hradce Králové vychytil nulu proti Zlínu. Soupeř na něj vypálil jen 7 střel, z toho jedinou za 2. a 3. třetinu.

Stanislav Souček

UTKÁNÍ

NEJVÍCE ODCHYTANÝCH UTKÁNÍ, KARIÉRA:

563 - Zdeněk Orct, Litvínov, Kladno, Slavia, 1993/94 - 2009/10

555 - Roman Málek, Slavia, Plzeň, Karlovy Vary, Vítkovice, Sparta, Mladá Boleslav, 1996/97 - 2014/15

544 - Jiří Trvaj, Třinec, Vítkovice, Znojmo, Kometa, Olomouc, 1997/98 - 2014/15

537 - Marek Pinc, Litvínov, Kladno, Vítkovice, Liberec, Sparta, 1996/97 - 2012/13

521 - Radovan Biegl, Pardubice, Třinec, Havířov, Vsetín, Zlín, 1993/94 - 2008/09

NEJVÍCE ODCHYTANÝCH MINUT, KARIÉRA:

31 981 - Zdeněk Orct, 563 utkání, průměr 56:48 minut na zápas

31 170 - Roman Málek, 555 utkání, průměr 56:10 minut na zápas

31 261 - Jiří Trvaj, 544 utkání, průměr 57:28 minut na zápas

30 058 - Marek Pinc, 537 utkání, průměr 55:58 minut na zápas

29 289 - Radovan Biegl, 521 utkání, průměr 56:13 minut na zápas

NEJVÍCE ODCHYTANÝCH UTKÁNÍ VČETNĚ PLAY OFF A PLAY OUT, KARIÉRA:

640 - Jiří Trvaj, Třinec, Vítkovice, Znojmo, Kometa, Olomouc / 544 v základní části, 75 v play off, 21 v play out

628 - Roman Málek, Slavia, Plzeň, Karlovy Vary, Vítkovice, Sparta, Mladá Boleslav / 555 v základní části, 73 v play off

603 - Zdeněk Orct, Litvínov, Kladno, Slavia / 563 v základní části, 39 v play off, 1 v play out

602 - Marek Pinc, Litvínov, Kladno, Vítkovice, Liberec, Sparta / 537 v základní části, 65 v play off

580 - Adam Svoboda, Sparta, Pardubice, Slavia, Plzeň, Hradec Králové / 511 v základní části, 66 v play off, 3 v play out

NEJVÍCE ODCHYTANÝCH UTKÁNÍ, SEZONA:

➔ **56 - Landon Bow**, Kladno, 2021/22, 56 kol

52 - Dušan Salfický, Plzeň, 1999/00, 52 kol

52 - Dušan Salfický, Plzeň, 2000/01, 52 kol

52 - Jiří Trvaj, Vítkovice, 2002/03, 52 kol

52 - Radovan Biegl, Vsetín, 2003/04, 52 kol

52 - Jakub Kovář, České Budějovice, 2010/11, 52 kol

52 - Jakub Kovář, České Budějovice, 2011/12, 52 kol

52 - Tomáš Závorka, Karlovy Vary, 2013/14, 52 kol

NEJVÍCE ODCHYTANÝCH MINUT, SEZONA:

➔ **3 298 - Landon Bow**, Kladno, 2021/22, 56 utkání, průměr 58:54 minut na zápas

3 134 - Jakub Kovář, České Budějovice, 2010/11, 52 utkání, průměr 60:16 minut na zápas

3 129 - Radovan Biegl, Vsetín, 2003/04, 52 utkání, průměr 60:10 minut na zápas

3 085 - Jiří Trvaj, Vítkovice, 2002/03, 52 utkání, průměr 59:20 minut na zápas

3 061 - Dušan Salfický, Plzeň, 1999/00, 52 utkání, průměr 58:52 minut na zápas

3 061 - Jakub Kovář, České Budějovice, 2011/12, 52 utkání, průměr 58:52 minut na zápas

NULY (SHUTOUTY)

NEJVÍCE UTKÁNÍ S NULOU*, KARIÉRA:

46 - Jiří Trvaj, Třinec, Vítkovice, Znojmo, Kometa, Olomouc, 544 utkání, nula v průměru každých 12 zápasů

43 - Roman Málek, Slavia, Plzeň, Karlovy Vary, Vítkovice, Sparta, Mladá Boleslav, 555 utkání, nula v průměru každých 13 zápasů

40 - Zdeněk Orct, Litvínov, Kladno, Slavia, 563 utkání, nula v průměru každých 14 zápasů (v součtu s československou ligou celkem 47 nul**)

35 - Tomáš Pöpperle, Sparta, Plzeň, 315 utkání, nula v průměru každých 9 zápasů

33 - Roman Čechmánek, Vsetín, Karlovy Vary, Třinec, 344 utkání, nula v průměru každých 10 zápasů (v součtu s československou ligou celkem 35 nul: 2 za Jihlavu)

33 - Šimon Hrubec, České Budějovice, Třinec, 278 utkání, nula v průměru každých 8 zápasů

* Metodika pro uznávání vychytených nul: v období 2006-2013 se při výsledku 1:0, 0:1 po nájezdech připočítávalo čisté konto pouze brankáři vítězného týmu (pokud splnil další podmínky). Od změny statistických směrnic ČSLH před sezonou 2013/14 je za této situace nula udělena oběma brankářům, bez ohledu na výsledek a počet odbráněných gólů v pozápasových nájezdech.

** Podrobněji viz tabulka **Nejvíce nul v ligové historii** na straně 19.

NEJVÍCE UTKÁNÍ S NULOU, SEZONA:

11 - Tomáš Pöpperle, Sparta, 2013/14, 44 utkání, nula v průměru každé 4 zápasy

11 - Roman Málek, Slavia, 2002/03, 50 utkání, nula v průměru každých 5 zápasů

9 - Igor Murín, Zlín, 2003/04, 31 utkání, nula v průměru každé 3 zápasy

8 - Roman Čechmánek, Vsetín, 1997/98, 41 utkání, nula v průměru každých 5 zápasů

8 - Martin Prusek, Vítkovice, 1996/97, 49 utkání, nula v průměru každých 6 zápasů

8* - Dušan Salfický, Plzeň, 1999/00, 52 utkání, nula v průměru každých 7 zápasů

* Navíc v 21. kole (ZNO-PLZ 0:1) sdílel Salfický nulu se Slávikem (v brance mezi 18. a 21. minutou) - nemůže být započítána do jeho individuálních statistik.

NEJVÍCE ZÁSAHŮ POTŘEBNÝCH K NULE, UTKÁNÍ:

56 - Dušan Salfický, Plzeň, 14. 1. 2001, 37. kolo, Zlín-Plzeň (0:0p)

55 - Július Hudáček, Pardubice, 6. 3. 2014, 52. kolo, Sparta-Pardubice (0:3)

52 - Milan Hnilička, Kladno, 29. 9. 1996, 6. kolo, Kladno-Sparta (1:0)

52 - Martin Prusek, Vítkovice, 25. 10. 1998, 16. kolo, Pardubice-Vítkovice (0:2)

52 - Martin Vojtek, Třinec, 2. 11. 2007, 18. kolo, Třinec-Slavia (4:0)

NEJMÉNĚ ZÁSAHŮ POTŘEBNÝCH K NULE, UTKÁNÍ:

➔ **7 - Filip Novotný**, Hradec Králové, 6. 2. 2022, 50. kolo, Hradec Králové - Zlín (4:0)

10 - Marek Mazanec, Plzeň, 6. 11. 2011, 20. kolo, Slavia-Plzeň (0:3)

10 - Ján Lašák, Liberec, 23. 10. 2016, 15. kolo, Liberec - Karlovy Vary (2:0)

➔ 10 - Filip Novotný, Hradec Králové, 4. 3. 2022, 58. kolo, Hradec Králové - Litvínov (3:0)

12 - Pavel Kantor, Hradec Králové, 20. 9. 2013, 3. kolo, Karlovy Vary - Hradec Králové (0:3)

12 - Ján Lašák, Liberec, 15. 1. 2016, 36. kolo, Liberec-Olomouc (4:0)

12 - Dominik Frodl, Plzeň, 15. 9. 2019, 2. kolo, Plzeň-Litvínov (2:0)

Nejvíce nul v ligové historii

1936–2022*

1	26.4.1970	ZDENĚK ORCT	47
2	13.4.1974	JIRÍ TRVAJ	46
3	9.12.1964	PETR BRÍZA	44
4	25.9.1977	ROMAN MÁLEK	43
5	11.4.1952	JIRÍ KRÁLÍK	37
6		MILAN HNILÍČKA	36
7		TOMÁŠ PÖPPERLE	35
8		ROMAN ČECHMÁNEK	35
9		VLADIMÍR NADRCHAL	34
10		OLDŘICH SVOBODA	34
11		ŠIMON HRUBEC	33

* Jedná se o statistiky výhradně ze základní části, resp. dlouhodobé sezony (ročníky bez play off). Shrnuje historii nejvyšší soutěže hrané na území Československa, Protektorátu Čechy a Morava a samostatného Česka. O pořadí na 7. - 8., resp. 9. - 10. místě rozhoduje nižší počet odchytených utkání. Statistiku ke dvojici Králík (částečně), Nadrchal (kompletně) dodal sportovní historik a statistik **Tomáš Kučera (@KohyCZ)**. * Utkání s nulou vč. play off či play out (ligová historie):

Bříza 58, Málek 56, Trvaj 52, Orct 49, Čechmánek 45.

Foto (zdroj): denik.cz, hcsparta.cz

Kanadský brankář Landon Bow to v základní části 2021/22 dopracoval ke dvěma rekordům sezony ELH – odchytil nejvíce utkání i minut. Navíc v 48. kole pomohl 65 zásahy k výhře Kladna na ledě vedoucího Hradce Králové.

Stanislav Souček



Trvalo to 11 102 utkání, než některý gólman v ELH skóroval střelou do branky. Do historie vstoupil Filip Novotný: 29. 1. 2021 při soupeřově hře bez brankáře pečetil výhru Karlových Varů na ledě Mladé Boleslavi.

Lukáš Filipič

NEJDELŠÍ SÉRIE MINUT BEZ OBDRŽENÉHO GÓLU:

- 262:50*** - Vladimír Hudáček, Zlín, 1999/00, 6. - 11. kolo**, 3 nuly
- 245:26 - Patrik Rybář, Hradec Králové, 2017/18, 10. - 14. kolo, 3 nuly
- 232:00 - Roman Turek, České Budějovice, 2009/10, 26. - 29. kolo, 3 nuly
- 224:19 - Marcel Melicherčík, Liberec, 2013/14, 17. - 22. kolo, 3 nuly
- 218:08 - Martin Vojtek, Třinec, 2001/02, 24. - 32. kolo***, 3 nuly

* Čas v minutách a sekundách. / Před sezonou 2019/20 Ondřej Zamazal všechny série přepočítal s ohledem na přesný výklad matematických zákonitostí; ve většině případů byly časy upraveny o -1 sekundu. (Pokud série začíná v průběhu utkání, musí se od rozdílu dvou časových údajů - začátku a konce série - odečíst 1 sekunda, protože čas se v hokeji vyjma poslední minuty třetin neměří na desetiny, a nelze přesně určit, v jaké fázi sekundy padl gól, který stanovuje začátek série.)

** V 8. kole chytil R. Hrazdira.

*** Během této doby chytil 5x Lakosil. / Korekci (provedenou 1. 8. 2019) čas Vojtkovy série oproti předchozímu vydání Knihy rekordů (KR) zpřesněn.

BILANCE V UTKÁNÍCH

NEJVÍCE VYCHYTANÝCH VÝHER*, KARIÉRA:

263 - Adam Svoboda, Sparta, Pardubice, Slavia, Plzeň, Hradec Králové, 511 utkání

257 - Roman Málek, Slavia, Plzeň, Karlovy Vary, Vítkovice, Sparta, Mladá Boleslav, 555 utkání

247 - Marek Pinc, Litvínov, Kladno, Vítkovice, Liberec, Sparta, 537 utkání

238 - Jiří Trvaj, Třinec, Vítkovice, Znojmo, Kometa, Olomouc, 544 utkání

230 - Zdeněk Orct, Litvínov, Kladno, Slavia, 563 utkání

* Kompletní přehled všech brankářů, kteří si v kariéře připočetli min. 1 výhru, remízu či prohru, viz tabulka **Bilance v utkáních** na straně 20.

NEJVÍCE VYCHYTANÝCH VÝHER, SEZONA:

36* - Adam Svoboda, Pardubice, 2002/03, 49 utkání

33 - Pavel Francouz, Litvínov, 2014/15, 46 utkání

33 - Miroslav Svoboda, Plzeň, 2017/18, 47 utkání

33 - Petr Bříza, Sparta, 1999/00, 50 utkání

31 - Ján Lašák, Pardubice, 2004/05, 46 utkání

31 - Roman Čechmánek, Vsetín, 1996/97, 48 utkání

31 - Roman Will, Liberec, 2018/19, 51 utkání

* Vedení ELH Pardubicím odebralo 3 body (a výhru) za pozitivní dopingový nález obránce Michaela Vyhlídala (6. kolo SLA-PCE 1:3), tj. celkově získaly 114 bodů (z nich se počítá podíl Adama Svobody - brankáři jeho vychytené body ve statistikách zůstávají).

NEJVÍCE PROHER, KARIÉRA:

242 - Zdeněk Orct, Litvínov, Kladno, Slavia, 563 utkání

233 - Jiří Trvaj, Třinec, Vítkovice, Znojmo, Kometa, Olomouc, 544 utkání

227 - Marek Pinc, Litvínov, Kladno, Vítkovice, Liberec, Sparta, 537 utkání

225 - Roman Málek, Slavia, Plzeň, Karlovy Vary, Vítkovice, Sparta, Mladá Boleslav, 555 utkání

222 - Radovan Biegl, Pardubice, Třinec, Havířov, Vsetín, Zlín, 521 utkání

NEJVÍCE PROHER, SEZONA:

→ **36 - Landon Bow**, Kladno, 2021/22, 56 utkání

33 - Martin Růžička, Pardubice, Chomutov, 2013/14, 40 utkání

31 - Marek Schwarz, Mladá Boleslav, 2010/11, 44 utkání

30 - celkem 4 případy, naposledy Tomáš Závorka, Karlovy Vary, 2013/14, 52 utkání

NEJVÍCE VYCHYTANÝCH BODŮ*, KARIÉRA:

795 - Adam Svoboda**, Sparta, Pardubice, Slavia, Plzeň, Hradec Králové, 511 utkání (263-36-175)***, 1996/97 - 2015/16

793** - Roman Málek, Slavia, Plzeň, Karlovy Vary, Vítkovice, Sparta, Mladá Boleslav, 555 utkání (257-36-225), 1996/97 - 2014/15

770 - Marek Pinc, Litvínov, Kladno, Vítkovice, Liberec, Sparta, 537 utkání (247-20-227), 1996/97 - 2012/13

739 - Jiří Trvaj, Třinec, Vítkovice, Znojmo, Kometa, Olomouc, 544 utkání (238-36-233), 1997/98 - 2014/15

656 - Zdeněk Orct, Litvínov, Kladno, Slavia, 563 utkání (230-71-242), 1993/94 - 2009/10

* Tříbodový systém platí od sezony 2000/01 - logicky to znevýhodňuje brankáře, kteří většinu kariéry v ELH strávili v předešlém období.

** Korekci provedenou podle oficiálních zápisů (1. 8. 2019) byly bodové zisky Adama Svobody a Romana Málka upraveny, což způsobilo, že oproti předchozímu vydání KR si prohodili pořadí na 1. a 2. místě.

*** Údaje v závorce (výhry-remízy-prohry). Výhra, resp. prohra jsou zaznamenány vždy pouze jednomu brankáři každého z mužstev. (Platí to pro případ, že do utkání zasáhli dva gólmáni jednoho týmu. Kritériem pro přiznání výhry či prohry: přítomnost na ledě v době vstřelení vítězného gólu; v případě samostatných nájездů jsou výhra/prohra započteny brankářům, kteří hájili branku v sérii, kdy padnul vítězný gól.) To znamená, že součet výhry + remízy + prohry nerovná se celkový počet utkání, která gólman odchytil.

NEJVÍCE VYCHYTANÝCH BODŮ, SEZONA:

108 - Adam Svoboda, Pardubice, 2002/03, 49 utkání, 95 % bodů PCE (114)*

100 - Adam Svoboda, Pardubice, 2003/04, 46 utkání, 93 % bodů PCE (108)

100 - Miroslav Svoboda, Plzeň, 2017/18, 47 utkání, 93 % bodů PLZ (107)

96 - Ján Lašák, Pardubice, 2004/05, 46 utkání, 99 % bodů PCE (97)

95 - Roman Will, Liberec, 2018/19, 51 utkání, 94 % bodů LIB (101)

94 - Pavel Francouz, Litvínov, 2014/15, 46 utkání, 90 % bodů LIT (105)

* Vedení ELH Pardubicím odebralo 3 body za pozitivní dopingový nález obránce Michaela Vyhlídala (6. kolo SLA-PCE 1:3), tj. celkově získaly 114 bodů (z nich se počítá podíl Adama Svobody - brankáři jeho vychytené body ve statistikách zůstávají).

NEJRYCHLEJŠÍ GÓLY

NEJVÍCE GÓLŮ OBDRŽENÝCH V 1. MINUTĚ UTKÁNÍ, KARIÉRA:

19 - Radovan Biegl, Pardubice, Třinec, Havířov, Vsetín, Zlín, 521 utkání

18 - Zdeněk Orct, Litvínov, Kladno, Slavia, 563 utkání

17 - Jiří Trvaj, Třinec, Vítkovice, Znojmo, Kometa, Olomouc, 544 utkání

16 - Marek Novotný, Jihlava, Třinec, Vítkovice, Zlín, 263 utkání

16 - Marek Pinc, Litvínov, Kladno, Vítkovice, Liberec, Sparta, 537 utkání

ZÁSAHY

NEJVÍCE ZÁSAHŮ, UTKÁNÍ:

66 - Ján Lašák, Pardubice, 23. 11. 2007, 24. kolo, Pardubice-Liberec (4:3)

→ 65 - Landon Bow, Kladno, 1. 2. 2022, 48. kolo, Hradec Králové - Kladno (3:4)

64 - Jakub Sedláček, Zlín, 4. 12. 2008, 29. kolo, Litvínov-Zlín (2:3n)

64 - Jakub Sedláček, Zlín, 13. 2. 2009, 49. kolo, České Budějovice - Zlín (1:2n)

63 - Roman Málek, Plzeň, 30. 1. 2004, 44. kolo, Zlín-Plzeň (5:0)

61 - Martin Bílek, Kladno, 10. 1. 1999, 33. kolo, Zlín-Kladno (2:1)

PRODUKTIVITA

VSTŘELENÉ GÓLY:

1 - Marek Čiliak*, Kometa, 24. 10. 2014, 15. kolo, Zlín-Kometa (3:6)

1 - Filip Novotný**, Karlovy Vary, 29. 1. 2021, 40. kolo, Mladá Boleslav - Karlovy Vary (1:3)

* Vlastní gól Romana Vlacha při signalizovaném trestu - Čiliak se jako poslední hráč Komety dotkl puku a rozhodčí mu podle pravidel gól přiznali.

** Střela do prázdné branky soupeře při hře 5 na 6.

BILANCE V UTKÁNÍCH BRANKÁŘI – ZÁKLADNÍ ČÁST 1993-2022

BRANKÁŘ	V	R	P	B	BRANKÁŘ	V	R	P	B	BRANKÁŘ	V	R	P	B
ADAM SVOBODA	263	36	175	795	DAVID RITTICH	34	0	34	106	ANDREJ MEZIN	4	1	8	13
ROMAN MÁLEK	257	36	225	793	KAMIL JARINA	34	7	42	109	ONDŘEJ PAVELEC	4	0	9	15
MAREK PINC	247	20	227	770	JÁN LACO	33	0	39	100	JAN KOŤÁTKO	4	1	10	13
JIRÍ TRVAJ	238	36	233	739	MICHAEL PETRÁSEK	29	0	34	85	PETR KUBĚNA	4	3	11	11
ZDENĚK ORCT	230	71	242	656	JUSTIN PETERS	28	0	29	85	VLADISLAV KOUTSKÝ	4	0	12	12
RADOVAN BIEGL	210	61	222	589	MARTIN FALTER	27	0	52	84	EDGARS MASALSKIS	4	1	14	13
ROMAN ČECHMÁNEK	190	45	106	464	LADISLAV KUDRNA	25	8	23	62	JIRÍ STEJSKAL	3	0	1	9
MILAN HNILIČKA	190	38	114	519	ROBERT KRISTAN	25	0	35	80	MARTIN BAREK	3	1	4	11
JÁN LAŠÁK	190	5	118	570	PAVEL FALTA	25	8	38	84	KONSTANTIN BARULIN	3	0	5	10
TOMÁŠ PÖPPERLE	183	1	122	552	DOMINIK HAŠEK	24	0	9	72	MARTIN CINIBULK	3	1	7	7
PETR FRANĚK	182	24	185	540	ALEŠ STEZKA	24	0	25	72	ŠIMON ZAJÍČEK	3	0	9	11
PETR BRÍŽA	175	34	96	529	JAN STRMEŇ	24	0	25	71	PAVOL RYBÁR	3	3	9	9
DUŠAN Salfický	175	47	132	491	ZDENĚK ŠMÍD	24	6	41	74	PETR SVOBODA	3	2	10	12
MATĚJ MACHOVSKÝ	174	0	117	505	TOMÁŠ VOKOUN	23	6	21	64	RADEK MASNÝ	3	3	12	9
ŠIMON HRUBEC	168	0	96	503	MARTIN VOLKE	23	0	23	66	PAVEL NEŠŤÁK	3	3	12	9
LIBOR KAŠÍK	143	0	166	423	PETR TUČEK	23	7	29	78	JIRÍ KUČERA	3	2	12	8
OLDŘICH SVOBODA	142	57	125	401	TOMÁŠ VOŠVRDA	23	0	51	73	SIMO VEHLÄINEN	3	0	20	10
JAROSLAV KAMEŠ	140	47	108	373	ALEXANDER SALÁK	22	0	11	63	LUKÁŠ SOCHŮREK	2	0	1	7
LUKÁŠ MENSATOR	134	11	141	419	TOMÁŠ ŠTŮRALA	22	0	27	63	ADAM BRÍZGALA	2	0	1	6
ROMAN TUREK	133	17	105	371	MARTIN BÍLEK	22	24	52	68	VOJTĚCH MOKRÝ	2	0	1	6
JAKUB SEDLÁČEK	130	0	104	380	DAVID HONZÍK	21	0	47	71	MOJMÍR NEČAS	2	1	1	5
BRANISLAV KONRÁD	127	0	126	381	JULIUS HUDÁČEK	20	0	12	61	PAVEL JEKEL	2	0	3	7
LIBOR BARTA	127	51	160	363	LONDON BOW	20	0	36	62	ROMAN ŠLUPINA	2	1	4	5
MAREK ČILIAK	124	0	117	378	MARCEL MELICHERČÍK	19	0	14	50	TOMÁŠ HALÁSZ	2	0	5	6
MARTIN PRUSEK	123	55	124	338	MICHAL FIKRT	19	0	21	56	PETR JEŽ	2	1	11	7
JAN CHÁBERA	121	8	116	362	STANISLAV NERUDA	18	0	8	54	LUKÁŠ PLŠEK	2	0	11	6
MIROSLAV KOPŘIVA	116	0	108	337	DOMINIK PAVLÁT	18	0	21	57	JIRÍ PATERA	2	0	12	7
VLADIMÍR HUDÁČEK	114	33	130	324	ROBERT HAMRLA	17	5	21	40	JAROSLAV SUCHAN	2	1	16	7
FILIP NOVOTNÝ	113	0	93	333	VLADISLAV HABAL	17	0	28	50	MIROSLAV BRZOBOHATÝ	1	0	0	3
IGOR MURÍN	108	12	67	336	ROBERT SCHISTAD	16	6	3	38	LUKÁŠ DOSTÁL	1	0	0	3
TOMÁŠ DUBA	107	6	81	332	HENRI KIVIAHO	16	0	10	49	DOMINIK GROH	1	0	0	3
ONDŘEJ KACETL	107	0	117	325	MICHAL VALENT	16	0	27	49	ONDŘEJ HALODA	1	0	0	3
JAROSLAV HÜBL	105	0	112	314	MICHAL HLINKA	15	8	20	38	MICHAL HOLEŠ	1	0	0	3
PETER HAMERLÍK	99	0	97	301	RADEK TÓTH	15	9	21	39	IVAN VASILEV	1	1	0	3
DOMINIK FRODL	97	0	69	297	MATEJ TOMEK	14	0	11	38	VÁCLAV FÜRBAČER	1	0	0	2
RUDOLF PEJCHAR	93	59	121	256	SAMI AITTOKALLIO	14	0	12	43	MARTIN PICKA	1	0	0	2
MICHAL MAŘÍK	93	40	124	283	MARTIN CHLAD	14	4	15	32	MILAN ZPĚVÁK	1	0	0	2
MARTIN VOJTEK	92	6	98	290	ROBERT SLÁVIK	14	6	20	41	VOJTĚCH SEDLÁČEK	1	0	1	3
PAVEL FRANCOUZ	91	0	63	264	ROBERT HORYNA	14	17	26	45	MIROSLAV ŠIMONOVÍČ	1	0	1	3
MAREK MAZANEC	91	0	67	283	LUKÁŠ CIKÁNEK	14	0	58	47	PETR ZAVADIL	1	0	1	3
JAKUB KOVÁŘ	91	0	72	266	JAKUB ŠKAREK	13	0	11	37	ADAM HORÁK	1	0	1	2
VLASTIMIL LAKOSIL	91	15	84	258	LUKÁŠ KLIMEŠ	13	0	12	38	JAN POSPÍŠIL	1	0	2	4
PATRIK BARTOŠÁK	86	0	63	253	JAKUB ČECH	13	1	34	39	JAROMÍR DRAGAN	1	1	2	3
PAVEL KANTOR	86	0	104	262	DANIEL HUF	13	0	37	40	PATRIK HAMRLA	1	0	3	2
MARTIN RŮŽIČKA	85	0	126	271	TUUKKA RASK	12	0	4	32	PATRIK NECHVÁTAL	1	0	4	3
DOMINIK FURCH	84	0	99	242	JOSEF KOŘENÁŘ	12	0	5	37	ŠTEFAN ŽIGÁRDY	1	0	9	4
MAREK SCHWARZ	84	2	116	256	TERO LEINONEN	12	0	14	38	JIRÍ ZIKMUND	1	0	10	4
MIROSLAV SVOBODA	82	0	65	248	ROBERT SLIPČENKO	12	0	15	35	MAREK BENDA	0	0	1	1
MAREK NOVOTNÝ	82	35	115	204	JOSEF LUCÁK	12	7	19	31	DOMINIK HALMOŠI	0	0	1	1
LUBOŠ HORČIČKA	79	15	78	244	MARTIN ŠTEFL	12	1	27	39	MIROSLAV MICHÁLEK	0	1	1	1
MARTIN ALTRICHTER	78	12	93	214	ROSTISLAV HAAS	12	11	57	35	OLDŘICH CICHON	0	0	1	0
JAROSLAV JANUS	76	0	85	215	TOMÁŠ VAŠÍČEK	11	4	5	26	ZDENĚK DOBEŠ	0	0	1	0
KAREL VEJMEJKA	75	0	80	229	MAREK LANGHAMER	11	0	6	33	RÓBERT FILC	0	0	1	0
PAVEL CAGAŠ	73	30	89	189	MICHAL NEUVIRTH	11	0	11	33	RADEK HAAS	0	0	1	0
LADISLAV BLAŽEK	72	37	83	183	ALEXANDR HYLÁK	10	2	20	31	HALVOR HÅRSTAD-EVJEN	0	0	1	0
TOMÁŠ ZÁVORKA	72	0	127	230	MATÚŠ KOSTÚR	10	0	20	29	KRISTIÁN KOLÁŘ	0	0	1	0
ROMAN WILL	71	0	51	214	RADEK FIALA	10	4	22	37	PETR KONZAL	0	0	1	0
IVO ČAPEK	69	20	56	163	JAKUB LEV	9	0	13	24	ONDŘEJ KUČAŘ	0	0	1	0
DANIEL DOLEJŠ	69	0	81	202	PAVEL MALÁČ	9	2	14	27	RADEK LUKEŠ	0	0	1	0
PETR KVÁČA	66	0	51	198	JAKUB NEUŽIL	8	0	11	26	NICK MALÍK	0	0	1	0
GAŠPER KROŠELJ	65	0	48	190	MIROSLAV HANULJAK	8	0	14	23	MARTIN MICHAJLOV	0	0	1	0
JAKUB ŠTĚPÁNEK	65	0	52	189	MILAN ŘEHOŘ	8	0	23	26	VOJTĚCH NEČAS	0	0	1	0
JAN LUKÁŠ	62	0	75	187	DMITRIJ MILTČAKOV	7	0	4	19	ZDENĚK NEJTEK	0	0	1	0
DENIS GODLA	60	0	68	181	RASTISLAV STAŇA	7	0	6	20	JURAJ ŠIMBOCH	0	0	1	0
BRANDON MAXWELL	57	0	76	179	LUKÁŠ DANEČEK	7	0	8	21	ANTONÍN ŠTELMACH	0	0	1	0
LUKÁŠ SÁBLÍK	52	15	82	159	MARCEL KUČERA	7	2	16	22	MAXIM ŽUKOV	0	0	1	0
FILIP ŠINDELÁŘ	51	0	48	151	JOSEF KUČERA	7	2	18	25	VITALI TASKINEN	0	0	2	1
RICHARD HRAZDIRA	50	25	32	127	JAN BEDNÁŘ	7	0	18	24	TADÉÁŠ DVOŘÁK	0	0	2	0
PATRIK RYBÁR	47	0	23	138	PETR HRMADA	6	0	1	15	MICHAL NEDVÍDEK	0	0	2	0
DOMINIK HRACHOVINA	47	0	31	142	LARS VOLDEN	6	0	15	19	DAVID PLŠEK	0	0	2	0
JAN RŮŽIČKA	47	0	42	142	MICHAL PODOLKA	6	4	19	26	JIRÍ PODEŠVA	0	0	2	0
ŠTĚPÁN LUKEŠ	47	0	52	138	DANNY TAYLOR	5	0	1	13	VÍTEK VANĚČEK	0	0	2	0
PETR PŘIKRYL	47	6	62	147	TOMÁŠ KRÁL	5	0	7	11	RADEK ŽELEZNÝ	0	0	2	0
SASU HOVI	47	5	68	143	JAROMÍR ŠINDEL	5	2	9	12	JAKUB SOUKUP	0	0	3	1
LUKÁŠ HRONEK	42	10	52	142	DANIEL VLADAŘ	4	0	2	11	PETR KŮS	0	1	4	1
IVO PEŠAT	41	11	32	108	JAROSLAV MIKLENDÁ	4	2	3	10	LUKÁŠ MUSIL	0	0	4	1
MILAN KLOUČEK	35	0	32	95	LUKÁŠ HORÁK	4	0	4	12	MICHAL KOŘÉNEK	0	0	6	0
JAROSLAV PAVELKA	34	0	26	104	PATRIK POLÍVKA	4	0	5	11					

Přehled zahrnuje všechny brankáře s min. 1 záznamem (V-R-P) z utkání v základní části. / Seřazeno podle počtu výher (od nejvyššího), příp. proher (od nejnižšího), příp. počtu vychytaných bodů (od nejvyššího).

LEGENDA: V - výhry, R - remízy, P - prohry, B - vychytané body.

NEJVÍCE ASISTENCÍ, KARIÉRA:

12 - Ján Lašák, Pardubice, Liberec, 320 utkání

→ 10 - Dominik Frodl, Plzeň, Pardubice, 171 utkání

10 - Matěj Machovský, Plzeň, Sparta, 314 utkání

10 - Adam Svoboda, Sparta, Pardubice, Slavia, Plzeň, Hradec Králové, 511 utkání

9 - Marek Čiliak, Kometa, Zlín, 258 utkání

9 - Dušan Salfický, Pardubice, Plzeň, Sparta, Karlovy Vary, 377 utkání

NEJVÍCE ASISTENCÍ, SEZONA:

5 - Ján Lašák, Liberec, 2014/15, 46 utkání

4 - Petr Franěk, Karlovy Vary, 2002/03, 45 utkání

4 - Marek Pinc, Vítkovice, 2005/06, 50 utkání

4 - Robert Kristan, Pardubice, 2014/15, 42 utkání

4 - Brandon Maxwell, Pardubice, 2015/16, 41 utkání

4 - Dominik Frodl, Plzeň, 2020/21, 39 utkání

NEJVÍCE ASISTENCÍ, UTKÁNÍ:

2 - Adam Svoboda, Pardubice, 19. 11. 2000, 24. kolo, Havířov-Pardubice (2:4)

2 - Filip Novotný, Sparta, 1. 2. 2015, 44. kolo, Slavia-Sparta (4:9)

2 - Tomáš Závorka, Karlovy Vary, 24. 2. 2017, 49. kolo, Karlovy Vary - Pardubice (4:1)

2 - Milan Klouček, Pardubice, 17. 2. 2019, 45. kolo, Pardubice-Plzeň (3:8)

TRESTNÁ STŘÍLENÍ

NEJVÍCE TRESTNÝCH STŘÍLENÍ PROTI BRANKÁŘI, KARIÉRA*:

35 - Jaroslav Hübl, Litvínov, Mladá Boleslav, Pardubice, 245 utkání

29 - Ján Lašák, Pardubice, Liberec, 320 utkání

29 - Roman Málek, Slavia, Plzeň, Karlovy Vary, Vítkovice, Sparta, Mladá Boleslav, 555 utkání

26 - Jiří Trvaj, Třinec, Vítkovice, Znojmo, Kometa, Olomouc, 544 utkání

25 - Adam Svoboda, Sparta, Pardubice, Slavia, Plzeň, Hradec Králové, 511 utkání

* Podrobněji viz tabulka [Trestná střelení: brankáři - základní část](#) na straně 21.

NEJVÍCE CHYCENÝCH TRESTNÝCH STŘÍLENÍ*, KARIÉRA:

23 - Roman Málek, 29 trestných střelení, úspěšnost 79,31 %

21 - Jaroslav Hübl, 35 trestných střelení, úspěšnost 60,00 %

20 - Adam Svoboda, 25 trestných střelení, úspěšnost 80,00 %

19 - Ján Lašák, 29 trestných střelení, úspěšnost 65,52 %

17 - Martin Růžička, 23 trestných střelení, úspěšnost 73,91 %

17 - Petr Franěk, 24 trestných střelení, úspěšnost 70,83 %

* Zahrnuje všechna trestná střelení, ze kterých brankář nedostal gól.

NÁJEZDY

NEJVÍCE NÁJEZDŮ PROTI BRANKÁŘI*, KARIÉRA:

145 - Miroslav Kopřiva, Kladno, Slavia, Chomutov, Pardubice**, 245 utkání

→ 136 - Libor Kašík, Zlín, Kometa, 318 utkání

→ 134 - Branislav Konrád, Třinec, Olomouc, 260 utkání

132 - Lukáš Mensator, Karlovy Vary, Plzeň, 315 utkání

TRESTNÁ STŘÍLENÍ

BRANKÁŘI – ZÁKLADNÍ ČÁST 1993-2022

BRANKÁŘ	TS	OG	Z	%
MAREK ČILIAK	14	1	13	92,86
ONDŘEJ KACETL	12	1	11	91,67
JAKUB ŠTĚPÁNEK	10	1	9	90,00
ŠIMON HRUBEC	19	3	16	84,21
MATĚJ MACHOVSKÝ	15	3	12	80,00
ADAM SVOBODA	25	5	20	80,00
ROMAN MÁLEK	29	6	23	79,31
LIBOR KAŠÍK	19	4	15	78,95
DANIEL DOLEJŠ	14	3	11	78,57
ROMAN ČECHMÁNEK	12	3	9	75,00
MARTIN RŮŽIČKA	23	6	17	73,91
DOMINIK FURCH	15	4	11	73,33
LUBOŠ HORČIČKA	11	3	8	72,73
RADOVAN BIEGL	22	6	16	72,73
DUŠAN SALFICKÝ	14	4	10	71,43
PETR FRANĚK	24	7	17	70,83
DENIS GODLA	10	3	7	70,00
KAREL VEJMEKKA	10	3	7	70,00
PETER HAMERLÍK	22	7	15	68,18
BRANISLAV KONRÁD	21	7	14	66,67
JÁN LAŠÁK	29	10	19	65,52
MIROSLAV KOPŘIVA	17	6	11	64,71
JAKUB SEDLÁČEK	17	6	11	64,71
BRANDON MAXWELL	11	4	7	63,64
TOMÁŠ PÖPPERLE	22	8	14	63,64
ZDENĚK ORCT	13	5	8	61,54
JAROSLAV JANUS	10	4	6	60,00
RUDOLF PEJCHAR	10	4	6	60,00
LUKÁŠ SÁBLÍK	10	4	6	60,00
LUKÁŠ MENSATOR	20	8	12	60,00
JAROSLAV HÜBL	35	14	21	60,00
MAREK PINC	24	10	14	58,33
JAKUB KOVÁŘ	14	6	8	57,14
ROMAN TUREK	11	5	6	54,55
JIRÍ TRVAJ	26	12	14	53,85
LIBOR BARTA	16	8	8	50,00
JAN CHÁBERA	16	8	8	50,00
OLDŘICH SVOBODA	10	6	4	40,00
PAVEL KANTOR	15	9	6	40,00
PAVEL FRANCOUZ	13	8	5	38,46

Přehled zahrnuje brankáře, kteří v základní části čelili min. 10 trestným střelením. / Seřazeno podle procentuální úspěšnosti (od nejvyššího), příp. počtu obdržených gólů (od nejnižšího).

LEGENDA: TS - počet trestných střelení, kterým brankář čelil, OG - obdržené góly, Z - zásahy / TS, která neskončila gólem, % - procentuální úspěšnost v TS.

NÁJEZDY

BRANKÁŘI – ZÁKLADNÍ ČÁST 2006-2022

BRANKÁŘ	SN	OG	Z	%	V	P
JAROSLAV JANUS	54	8	46	85,19	12	4
SASU HOVI	74	14	60	81,08	13	7
JÁN LAŠÁK	92	18	74	80,43	16	7
MARTIN VOLKE	49	10	39	79,59	6	4
PAVEL FRANCOUZ	84	20	64	76,19	19	7
FILIP NOVOTNÝ	83	20	63	75,90	11	4
DANIEL DOLEJŠ	74	18	56	75,68	9	6
PETR PŘIKRYL	53	13	40	75,47	8	6
ROMAN WILL	53	13	40	75,47	6	7
GAŠPER KROŠELJ	48	12	36	75,00	5	4
MATĚJ MACHOVSKÝ	103	26	77	74,76	15	10
KAREL VEJMEKKA	75	19	56	74,67	11	8
PATRIK BARTOŠÁK	57	15	42	73,68	8	4
JAN RŮŽIČKA	71	19	52	73,24	8	3
TOMÁŠ DUBA	67	18	49	73,13	9	8
DOMINIK FRODL	78	21	57	73,08	9	7
ONDŘEJ KACETL	92	25	67	72,83	11	11
JAKUB SEDLÁČEK	129	36	93	72,09	23	11
LIBOR KAŠÍK	136	39	97	71,32	21	15
DUŠAN SALFICKÝ	59	17	42	71,19	6	12
MIROSLAV KOPŘIVA	145	42	103	71,03	23	14
MIROSLAV SVOBODA	86	25	61	70,93	8	10
ROMAN MÁLEK	114	34	80	70,18	16	17
JAN CHÁBERA	116	35	81	69,83	15	14
JAKUB KOVÁŘ	85	26	59	69,41	15	6
JAKUB ŠTĚPÁNEK	62	19	43	69,35	11	4
BRANISLAV KONRÁD	134	42	92	68,66	15	15
TOMÁŠ PÖPPERLE	130	41	89	68,46	21	21
PETR KVÁČA	62	20	42	67,74	3	7
ŠTĚPÁN LUKEŠ	58	19	39	67,24	6	5
MAREK PINC	88	29	59	67,05	11	12
DENIS GODLA	69	23	46	66,67	5	7
MARTIN VOJTEK	77	26	51	66,23	7	14
ADAM SVOBODA	115	39	76	66,09	14	15
PETR FRANĚK	56	19	37	66,07	8	6
DAVID RITTICH	41	14	27	65,85	4	8
MAREK SCHWARZ	70	24	46	65,71	10	12
JAN LUKÁŠ	55	19	36	65,45	5	5
ŠIMON HRUBEC	129	45	84	65,12	15	18
PAVEL KANTOR	76	27	49	64,47	8	11
DOMINIK FURCH	99	36	63	63,64	14	14
LUKÁŠ MENSATOR	132	49	83	62,88	18	23
MARTIN RŮŽIČKA	90	34	56	62,22	5	18
MAREK ČILIAK	76	29	47	61,84	5	12
MAREK MAZANEC	94	36	58	61,70	6	14
JIRÍ TRVAJ	104	40	64	61,54	16	16
TOMÁŠ ZÁVORKA	54	21	33	61,11	7	12
PETER HAMERLÍK	94	37	57	60,64	8	18
BRANDON MAXWELL	55	22	33	60,00	2	10
JAROSLAV HÜBL	92	37	55	59,78	12	12
LUKÁŠ SÁBLÍK	47	19	28	59,57	7	7
ROMAN TUREK	49	21	28	57,14	7	9
TOMÁŠ VOŠVRDA	57	27	30	52,63	4	13
LUBOŠ HORČIČKA	43	21	22	51,16	5	5

Přehled zahrnuje brankáře, kteří v základní části čelili min. 40 nájezdům. / Seřazeno podle procentuální úspěšnosti (od nejvyššího), příp. počtu obdržených gólů (od nejnižšího).

LEGENDA: SN - počet nájezdů, kterým brankář čelil, OG - obdržené góly, Z - zásahy / SN, které neskončily gólem, % - procentuální úspěšnost v nájezdech, V - výhry, P - prohry (v utkáních rozhodovaných v SN).